

一一〇年度年報
ANNUAL REPORT

台耀化學股份有限公司
FORMOSA LABORATORIES, INC.

本年報查詢網址：

公開資訊觀測站：<https://mops.twse.com.tw>

本公司網址：<https://www.formosalab.com>

中華民國一一一年五月十二日 刊印

一、本公司發言人、代理發言人姓名、職稱、聯絡電話及電子郵件信箱

- (一) 發言人姓名：羅玉貞
職稱：副總經理
聯絡電話：(03)324-1072
電子郵件信箱：formoservice@formosalab.com
- (二) 代理發言人姓名：劉善珍
職稱：副總經理
聯絡電話：(03)324-1072
電子郵件信箱：formoservice@formosalab.com

二、總公司、分公司及工廠之地址及電話

- (一) 總公司
地址：338002 桃園市蘆竹區坑口里和平街 36 號
電話：(03)324-0895
- (二) 工廠
地址：338002 桃園市蘆竹區坑口里和平街 36 號
電話：(03)324-0895
- (三) 分公司：無

三、股票過戶機構之名稱、地址、電話及網址

- (一) 名稱：凱基證券股份有限公司股務代理部
- (二) 地址：100502 台北市中正區重慶南路一段 2 號 5 樓
- (三) 聯絡電話：(02)2389-2999
- (四) 網址：<https://www.kgi.com>

四、最近年度財務報告簽證會計師事務所名稱、會計師姓名、地址、電話及網址

- (一) 簽證會計師：顏裕芳、游淑芬
- (二) 事務所名稱：資誠聯合會計師事務所
- (三) 地址：110208 台北市基隆路一段 333 號 27 樓
- (四) 聯絡電話：(02)2729-6666
- (五) 網址：<https://www.pwc.com/tw>

五、海外有價證券掛牌買賣之交易場所名稱及查詢該海外有價證券資訊之方式：無。

六、公司網址：<https://www.formosalab.com>

目錄

壹、致股東報告書	1
貳、公司簡介	3
一、設立日期	3
二、公司沿革	3
參、公司治理報告	5
一、組織系統	5
二、董事、監察人、總經理、副總經理、協理、各部門及分支機構主管資料	7
三、公司治理運作情形	28
四、簽證會計師公費資訊	60
五、更換會計師資訊	60
六、公司之董事長、總經理、負責財務或會計事務之經理人，最近一年內曾任職於簽證會計師所屬事務所或其關係企業者	60
七、最近年度及截至年報刊印日止，董事、監察人、經理人持股比例超過百分之十之股東股權移轉及股權質押變動情形	60
八、持股比例占前十名之股東，其相互間為關係人或為配偶、二親等以內之親屬關係之資訊	61
九、公司、公司之董事、監察人、經理人及公司直接或間接控制之事業對同一轉投資事業之持股數，並合併計算綜合持股比例	63
肆、募資情形	64
一、資本及股份	64
二、公司債(含海外公司債)辦理情形	70
三、特別股辦理情形	70
四、海外存託憑證辦理情形	70
五、員工認股權憑證辦理情形	70
六、限制員工權利新股辦理情形	70
七、併購或受讓他公司股份發行新股辦理情形	70
八、資金運用計劃執行情形	70
伍、營運概況	71
一、業務內容	71
二、市場及產銷概況	78
三、最近二年度從業員工人數	84
四、環保支出資訊	84
五、勞資關係	86
六、資通安全管理	88
七、重要契約	88
陸、財務概況	91
一、最近五年度簡明資產負債表及損益表	91
二、最近五年度財務分析	95
三、最近年度財務報告之監察人審查報告	97
四、最近年度財務報告	97
五、最近年度經會計師查核簽證之公司個別財務報告	97

六、公司及其關係企業最近年度刊印日止，發生財務週轉困難情事，其對本公司 財務狀況之影響	97
柒、財務狀況及財務績效之檢討分析與風險事項	98
一、財務狀況	98
二、財務績效	99
三、現金流量	100
四、最近年度重大資本支出對財務業務之影響	100
五、最近年度轉投資政策、其獲利或虧損之主要原因、改善計畫及未來一年投資 計畫	100
六、風險管理及評估	102
七、其他重要事項	105
捌、特別記載事項	106
一、關係企業相關資料	106
二、最近年度及截至年報刊印日止，私募有價證券辦理情形	109
三、最近年度及截至年報刊印日止，子公司持有或處分本公司股票情形	109
四、其他必要補充說明事項	109
玖、最近年度及截至年報刊印日止，對股東權益或證券價格有重大影響之事項	109
最近年度及截至年報刊印日止，如發生證券交易法第三十六條第三項第二款所定 對股東權益或證券價格有重大影響之事項	109

壹、致股東報告書

一、110 年度營業結果

(一)營業計劃實施結果：

本公司110年營業收入為新台幣3,142,406仟元，較109年成長2.18%，稅後淨利歸屬母公司業主新台幣1,249,096仟元，每股稅後淨利10.92元。獲利成長主要係轉投資上市櫃公司股票按公允價值衡量之評價利益影響所致。

(二)財務收支及獲利能力分析

項目		年度	110 年度	109 年度
財務結構	負債佔總資產比例(%)		36.74	48.61
	長期資金佔不動產、廠房及設備比率(%)		164.64	125.98
償債能力	流動比率(%)		151.71	103.56
	速動比率(%)		79.66	52.76
獲利能力	資產報酬率(%)		9.6	3.58
	股東權益報酬率(%)		16.19	6.76
	純益率(%)		33.21	10.7
	每股盈餘(元)		10.92	3.78

(三)研究發展狀況

為提升產業競爭力，本公司及子公司持續不斷研發創新，預計未來投入之研發費用仍將維持一定金額以上。本公司原料藥技術升級、服務升級，以既有原料藥的研發生產往下游製劑端拓展，跨足針劑研發製造，目前有一般產線(小分子與大分子)及細胞毒性產線(抗癌藥品與ADC)等投入生產，並持關注續原研藥即將上市之產品，從中挑選品項，拓展抗體藥物複合體與針劑的市場，另本公司之客製化研發及代工之業務，除提供客戶臨床用小分子原料藥之客製化合成服務，亦提供抗體藥物複合體(Antibody Drug Conjugate)原料藥之客製化合成服務。子公司台新藥(股)公司研發中之眼藥 APP13007(適應症為眼科術後導致的發炎與疼痛)，發展自 APNT 奈米微粒製劑技術平台，提供眼科醫師及患者直接明確的用藥模式、更方便、更安全有效的用藥選擇，藉由藥效延長與副作用減輕的特性，人體第三期臨床試驗其中子試驗 CPN-301 數據分析結果，主要療效指標達到臨床及統計顯著意義，另一子試驗 CPN-302 人體臨床試驗受試者收案完成，尚在進行安全性追蹤，預期於 2022 年下半年完成第三期臨床試驗全部報告。

二、111 年度營業計畫概要

(一)年度目標

- 1.持續提升 GMP Compliance，順利完成針劑廠及原料藥新產品的國內外官方查廠。
- 2.持續推動「一站式之客戶服務」：從原料藥(API)及抗體藥物複合體(ADC DS)到針劑產品(Injectable formulation)，建立完整產品線。
- 3.加強對 ESG 重視：致力節能減碳及環境保護，善盡企業社會責任。

(二)生產計畫

1.原料藥

投入有限的資本性支出，執行現有廠房設備調整及更新，以提升產能利用率。

2.針劑產品

根據 5 年的計畫藍圖，致力開發新的業務以填滿可用產能。

(三)研發計畫

- 1.以 ADC 為代表的能力整合以充份發揮研發強項，持續拓展 CDMO 業務。
- 2.建構新的技術平台。

(四)產銷政策

本公司累積近三十年客製化研發代工經驗，以原料藥之製程開發為核心優勢，持續為客戶服務，並開發新產品如胜肽系列產品；既有產品的製程優化，如維他命 D 衍生物系列、膽固醇磷酸鹽結合劑、抗癌用藥、核磁共振顯影劑等產品。除了原有提供客戶臨床用小分子原料藥之客製化合成服務外，孵育八年的抗體藥物複合體(Antibody Drug Conjugate)技術平台，在 2021 年 Q4 協助客戶通過西班牙官方 IND 審查，針劑產線開始加入營運，產品通過歐洲 QP 認證，更於 2022 年 4 月取得美國 FDA 臨床一期試驗許可，開創台耀在抗體藥物複合體一站式服務的里程碑。台耀以經驗豐富的抗體藥物複合體(Antibody Drug Conjugate)技術平台提供客製化的服務，是客戶成功的最佳夥伴。台耀化學以一流的人才、強大的研發動能、符合美、歐、日等地區法規規範的廠房設施、完善的 GMP 系統，提供一站式的委託研發代工服務，滿足客戶從原料藥到臨床以及商業化用藥生產的需求，贏得客戶的青睞與信任。

三、未來公司發展策略、受到外部競爭環境、法規環境及總體經營環境之影響

本公司銷售對象以國際大客戶為主，今年度外銷比重達 9 成以上，銷售範圍遍及美洲、亞洲、歐洲等，在各地區皆有穩定之發展及成長，由於客戶平均分佈全球，對於其擴大市場、分散業務風險有莫大之助益，且因本公司國際市場開發能力良好，管道暢通，故能成為國際藥廠配合提供原料藥之供應商，目前包括全球排名前三大的品牌藥廠、五家全美排名前十大的學名藥廠及日本排名前三大的學名藥廠在內，均為本公司之客戶。

近年來隨著產業與經濟的全球化，原料藥產業不論是研發、生產或代工均有逐漸移往亞洲的趨勢，帶動此一發展趨勢的動因，除了製造與臨床實驗成本較為低廉的考量外，亞太地區市場快速的興起，亦是重要原因。展望未來，本公司仍將積極開發新產品，發展新製程並取得專利，秉持著嚴謹的 GMP 生產管理，以製程開發為核心技術，積極開發結構複雜且困難之新產品，發展新製程並取得專利，提供給客戶更優質且具專利保護的產品，並持續擴大市場佔有率。另本公司亦持續改善品質系統組織架構，提昇品質系統質量，並通過歐盟 EDQM 及德國 BGV 聯合查廠、日本 PMDA 及美國 FDA 第七次之 GMP 查廠認證，顯示本公司對產品品質之重視及努力已深獲肯定。

最後，要感謝我們的客戶、各位股東女士、先生以及努力不懈的員工，對您們長久以來的不斷支持，謹致上最誠摯的謝意！未來我們仍將秉持著一貫負責的企業精神與兢兢業業的態度，力求創新、成長與突破，在激烈競爭的市場中，掌握全球產業趨勢與市場契機，以進步的表現和發展回饋股東。

董事長 程正禹



總經理 程正禹



會計主管 羅玉貞



貳、公司簡介

一、設立日期：民國 84 年 12 月 29 日

二、公司沿革

重要里程碑

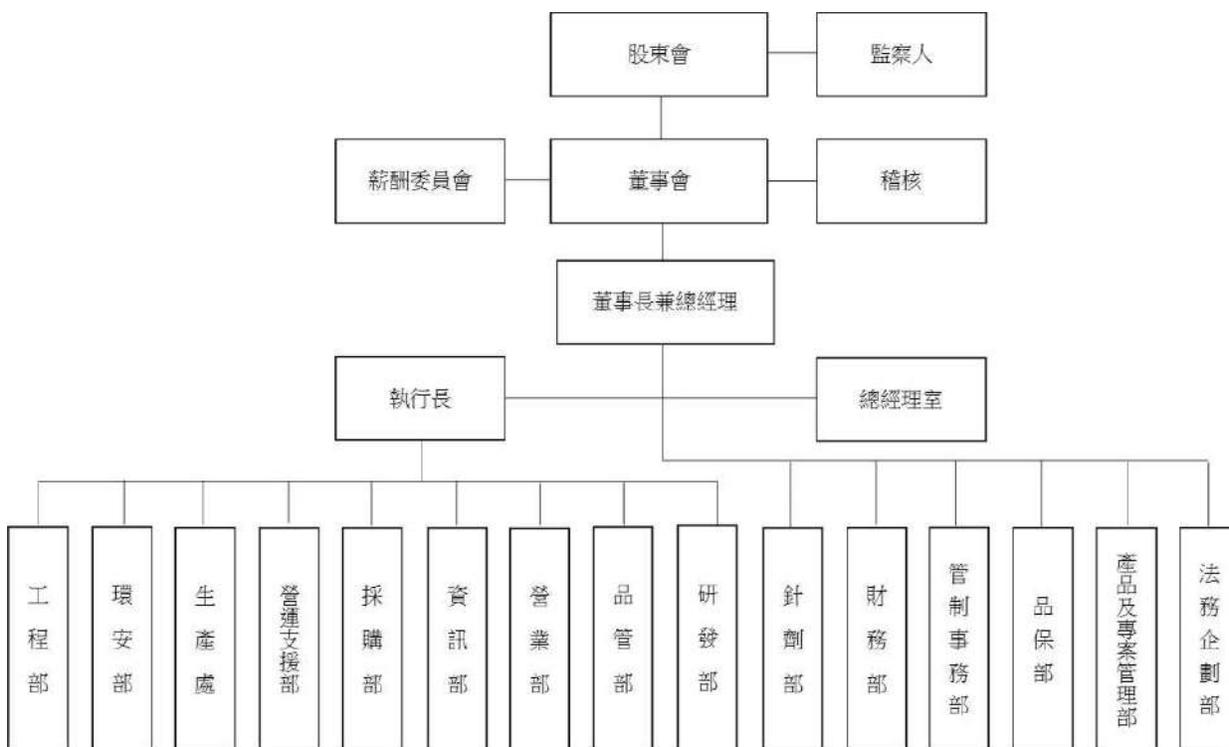
- 84 年 12 月 程正禹博士創立台耀化學，初始業務為提供原料藥之製程開發及不純物鑑定與合成之技術服務。
- 85 年 07 月 開始製造及銷售紫外線吸收劑系列產品戊丁那沙特(OMC)。
- 86 年 07 月 開始製造及銷售紫外線吸收劑系列產品亞佛苯酮(Avobenzene)。
- 89 年 04 月 開始依現行藥品優良製造規範(Current Good Manufacturing Practices，簡稱 cGMP)生產原料藥。
- 90 年 05 月 在歐洲註冊原料藥產品 Alfacalcidol 及 Calcitriol 之 DMF，目前已在歐盟 20 餘國註冊多項原料藥。
- 90 年 06 月 開始銷售原料藥產品耐福諾邁(Leflunomide)至美國。
- 91 年 06 月 在美國註冊原料藥產品耐福諾邁(Leflunomide)之 DMF，目前已註冊 29 個 DMF。
- 91 年 11 月 與羅氏藥廠(Roche Vitamins)簽訂紫外線吸收劑系列產品之供應合約。通過我國行政院衛生署藥品優良製造規範認證，目前已有 19 個產品獲頒衛生署 GMP 證書。
- 92 年 09 月 升級 ISO 9001 的認證至 2000 年版。
- 93 年 10 月 通過美國食品與藥品管理局(Food and Drug Administration，簡稱 FDA)的首次 GMP 查廠。
- 94~98 年 由本公司供應 6 項原料藥的製劑產品，陸續在美國上市。
- 96 年 03 月 通過美國 FDA 第二次查廠。(針對紫外線吸收成份 Avobenzene)
- 96 年 09 月 向歐盟登記原料藥產品鈣多三醇(Calcipotriol)之歐洲藥典適用性認證(Certificate of suitability，簡稱 COS)。
- 96 年 11 月 通過德國 BSG (Behörde für Soziales, Familie, Gesundheit und Verbraucherschutz)代表歐盟各會員國認證的 GMP 查廠。(針對三項產品)
- 97 年 07 月 台耀化學與聯僑生物科技完成合併。
在日本登記原料藥產品釷多顯影(Gadodiamide)之 DMF。
- 97 年 08 月 完成向日本官方登錄為合格的外國藥品製造商。
- 98 年 04 月 通過日本 PMDA 的 GMP 查廠。(針對 Gadodiamide)
- 98 年 06 月 通過美國 FDA 第三次查廠，共涵蓋 7 項原料藥產品(2 NDAs, 5 ANDAs)。
- 98 年 08 月 股票公開發行。
- 98 年 09 月 榮獲 2009 年台北生技獎—技術商品化金獎；同年 11 月又獲 2009 年台灣生醫產業選秀大賽金獎。
- 98 年 10 月 簽訂新的紫外線吸收劑系列產品之五年期供應合約。
啟用生產高活性原料藥(high potent APIs)的全新廠房。
- 98 年 11 月 興櫃股票掛牌交易。
- 99 年 07 月 新綜合大樓及自動化倉庫落成。
- 99 年 10 月 與以色列 ARZ 公司合資成立安而奇(股)公司。
- 99 年 11 月 通過墨西哥衛生單位 COFEPRIS 的 GMP 查廠。(針對 Mycophenolate Mofetil)
- 99 年 12 月 與北京奧得賽(股)公司簽署合作協議書。
由本公司持股 100%，成立台新藥(股)公司。
證交所董事會通過台耀股票上市案。

- 100 年 02 月 與台北醫學大學進行 anticancer NCE 之開發。
- 100 年 03 月 於臺灣證券交易所掛牌上市。
- 100 年 09 月 榮獲 2011 年台北生技獎-技術商品化銀獎。
- 100 年 05 月 由本公司 100%持股成立 Epione Investment Cayman Limited。
由本公司透過第三地開曼-意畢昂子公司 100%間接持有有意畢昂投資(香港)有限公司。
- 100 年 08 月 由本公司透過意畢昂投資(香港)有限公司 100%間接持有上海意必昂實業有限公司。
- 101 年 05 月 通過美國 FDA 第四次查廠，共涵蓋 13 項新產品。
- 102 年 03 月 通過歐盟及德國 BGV 聯合查廠。
- 103 年 03 月 本公司之子公司-台新藥與台北醫學大學合作之抗癌小分子藥「MPT0E028」獲得美國食品藥物管理局(FDA)核准進入人體臨床(IND)。
- 103 年 07 月 與台康生技結盟歐廠，卡位 ADC 抗體藥物。
- 103 年 09 月 榮獲「2014 年台北生技獎」技術商品化銀獎及產學合作金獎。
高活性廠房擴建動土儀式。
- 104 年 01 月 MPT0E028 獲得台灣食品藥物管理署(TFDA)核准進入人體臨床實驗。
通過美國 FDA 第五次查廠。
- 104 年 04 月 供應 Vanda 的 Hetlioz(API：Tesimalton)榮獲美國罕見疾病組織的企業創意獎。
- 104 年 07 月 榮獲 2015 台北生技獎國際躍進獎銀獎。
- 104 年 12 月 由本公司 100%投資成立台昂生技(股)公司。
- 105 年 11 月 2016 台耀化學手護河川淨溪活動。
- 106 年 08 月 子公司-台新藥併購日本 Sosei Group 旗下的 Activus Pharma Co. Ltd.。
- 106 年 09 月 2017 Bio Taiwan 手提袋慈善義賣活動。
- 107 年 01 月 經濟部工業局將本公司列入生技醫藥產業委託國內醫藥研發服務公司參考名單。
- 107 年 02 月 通過美國 FDA 第六次查廠。
- 107 年 07 月 因應大陸製劑綁原料藥政策，提供客戶孟魯司特鈉原料藥，台耀客戶於今年通過一致性評價首仿上市。
- 108 年 02 月 通過美國 FDA 第七次查廠。
- 108 年 07 月 子公司台新藥(股)公司新藥 APP13007 通過美國 FDA 人體臨床試驗審查(IND)。
- 109 年 9 月 子公司台新藥公布完成 APP13007 臨床二期之白內障手術術後抗發炎及止痛試驗結果，APP13007 安全性及耐受性良好，無重大安全性疑慮。
- 110 年 11 月 衛福部評鑑包裝作業符合藥物優良製造準則之西藥藥品優良製造規範(包裝線 GMP)及符合西藥優良運銷準則(GDP)。
- 111 年 3 月 台耀結盟台新藥、心誠鎂行動醫電(股)公司，搶攻全球呼吸治療藥 CDMO 商機。
台耀加入「TALENT, in Taiwan, 台灣人才永續行動聯盟」。
- 111 年 5 月 子公司台新藥研發中眼藥 APP13007 人體第三期臨床試驗其一 CPN-301 數據分析結果主要療效指標達到臨床及統計顯著意義。

參、公司治理報告

一、組織系統

(一)組織結構



(二)各主要部門所營業務

部門別	主要職掌
總經理室	投資人關係維護及管理、轉投資公司營運資訊彙整與策略建議暨執行、新投資機會開發與分析。
稽核	內部稽核業務之規劃及執行、協助各部門隨時調整及導正制度執行的偏差、進行交辦之專案稽核。
法務企劃部	合約審查與法務、開發產品之專利查詢與風險評估之管理。 負責開發產品之遴選與開發時程的研究。
產品及專案管理部	產品流程、專案計畫及生產排程之管理。
品保部	產品品質系統之推動。 審查及核准廠內所有品質相關文件、對優良藥品製造規範及優良藥品運銷規範之政策執行。 審核產品生產與分析相關記錄及放行。 供應商品質管理、確效計畫與品質管理訓練之推行。 與國內外客戶協調解決所有的品質爭議或問題。 協調、整合、製作及審核產品品質審查(Product Quality Review)。 管理及推動官方稽核、客戶稽核及廠內年度品質稽核計劃、文件系統管理。
管制事務部	製作、變更、維護原料藥或製劑外銷及國產藥品許可證及查驗登記所需的技術性資料供官方審查。 依各國官方的審查意見，整合回覆意見及更新技術性資料，以取得核准之藥證。

部門別	主要職掌
	管制藥品的相關申請及每月申報，並配合官方定期或不定期的查核。
財務部	會計帳務稅務處理、審核及編製財務報表、成本結算及分析。 預算編製、差異分析及控制。 擬定短中長期資金取得及調度等財務管理計畫。 公開資訊觀測站申報作業及董事會/股東會召開作業。 人資制度之建立及運作、人才招聘、教育訓練課程及績效考核規劃及執行、出缺勤資料統計。
針劑部	生產流程規劃、設備採購規格確立及審核。 產品之配合試製、放大、生產及相關生產事宜、生產設備驗證及再驗證。 新產品製劑專案開發之技術評估、製劑專案之開發及技術移轉、製劑委託研發專案之執行。 協助 CDMO 專案之報價、製劑新產品引入、製劑專案之技術移轉。
研發部	研發製程評估。 製程之開發、最適化、放大及轉移至生產。 不純物檔案之建立。 標準品之製備。
品管部	原料、包裝材料、安定性試驗、製程管制及成品化驗放行等相關品質管制。 確保符合 GxP 規範。 安定性計畫管理。 產品規格之建立。 分析方法開發及方法確效業務。
營業部	設定市場戰略，規劃作戰方針並執行。 推展原料藥、ADC、針劑研發代工業務。 開發與切入具代工潛力市場。
資訊部	資訊應用系統之規劃、導入、整合及維護。 作業流程自動化及可行性之研究與功能開發。 電腦主機及週邊設備之架設、維護與維修。 網路環境及系統之建置與管理。
採購部	原物料、生產設備耗材及工程等採購發包相關事宜。 供應商之市場動向瞭解分析、資格認定及管理、供應鏈管理。 採購合約訂定、新供應商開發送樣內部配合協調。
營運支援部	原物料成品之收發出入庫及保管。 儲位規劃及管理、盤點作業規劃。 固定資產、辦公室區域環境及員工宿舍膳食之規劃管理。 公務車、出入門禁及文件收發之管理。
生產處	APIs 及 UV 產品商業生產相關事宜。 APIs & CDMO 產品試製、放大及生產。 HPAPI 產品之試製、放大及生產。 發酵製程 API 及中間體產品生產。
環安部	環境保護業務推行及協助各部門執行。 釐訂職業災害防止計畫，指導相關部門實施。
工程部	製程及放大生產規模之工程規劃。 工程設備問題確認及建議改善。 製程之工程概念設計、基本及細部設計。 新建及生產線擴建或修改工程之執行。

二、董事、監察人、總經理、副總經理、各部門及分支機構主管資料

(一)董事及監察人

1.董事及監察人姓名、經(學)歷、持有股份及性質

111年4月25日；單位：股；%

職稱	國籍或註冊地	姓名	性別/ 年齡	初次 選任 日期	選任 日期	任期	選任時持有股份		現在持有股數		配偶、未成年子女 現在持有股份		利用他人名義持 有股份		主要經(學)歷	目前兼本公司之職務	前任公司職	職稱	姓名	關係	備註	
							股數	持 股 比 率	股數	持 股 比 率	股數	持 股 比 率	股數	持 股 比 率								
董事長	中華民國	程正禹	男/ 61 ~ 70	85/01/01	108/06/27	3	7,325,848	7.36	7,743,848	6.44	3,067,944	2.55	—	—	美國加州大學化學工程學士、麻省化學系博士、後邦化學公司研究員、台灣大學藥學系教授、聯僑生醫藥公司董事長	註1	無	無	無	無	無	註11
							2,674,043	2.70	2,674,043	2.22	—	—	—	—	—	—	—	—	—	—	—	—
董事	中華民國	摩洛加投資(股)公司 法人代表人： 李建宏	男/ 41 ~ 50	99/05/11	108/06/27	3	—	—	395,480	0.33	137,902	0.11	1,242,452	1.03	美國山金學院化學系、美國化學公司研究員、台灣大學藥學系教授、聯僑生醫藥公司董事長	註2	無	無	無	無	無	—
							2,269,287	2.29	2,269,000	1.89	—	—	—	—	—	—	—	—	—	—	—	—
董事	中華民國	歐加司塔投資(股)公司 法人代表人： 鐘智翰	男/ 41 ~ 50	97/07/17	108/06/27	3	—	—	—	—	54,448	0.04	—	—	台灣大學化學系碩士、雷陽科技實業(股)公司董事長	註3	無	無	無	無	無	—
							2,269,287	2.29	2,269,000	1.89	—	—	—	—	—	—	—	—	—	—	—	—

職稱	國籍或註冊地	姓名	性別/ 年齡	初次 選任 日期	選任 日期	任期	選任時持有股份		現在持有股數		配偶、未成年子女 現在持有股份		利用他人姓名 持有股份		主要經(學)歷	前任公及他司職 目兼本司其公之務	具親係之管監 職稱	配等以其他董事 姓名	二關主或 內他事或 關係	備註
							股數	持 股 比 率	股數	持 股 比 率	股數	持 股 比 率	股數	持 股 比 率						
董事	中華民國	亨朗(股)公司	男/ 41 ~ 50	97/07/17	108/06/27	3	451,705	0.46	483,525	0.40	-	-	-	-	中正大學財務金融 融所碩士 華生國際(股)公 司副總經理	註4	無	無	無	-
		法人代表人： 王傑					-	-	-	-	-	-	-	-	-	-	-	-	-	-
董事	中華民國	源慶投資(股) 公司	男/ 51 ~ 60	95/08/28 (註10)	108/06/27	3	1,174,755	1.19	1,257,511	1.05	-	-	-	-	台灣大學國際企 業學研究所碩士 美國伊利諾大學 科技管理碩士 瑞典商台利深 信(股)公司資 經理 智融創新顧問 (股)公司協理	註5	無	無	無	-
		法人代表人： 謝弘旻					-	-	-	-	-	-	-	-	-	-	-	-	-	-
董事	中華民國	昇進國際(股) 公司	男/ 61 ~ 70	105/06/28	108/06/27	3	116,192	0.12	124,377	0.10	-	-	-	-	台灣大學藥學系 學士 美國必治安公司 地區經理及產品 經理 法國施維雅台灣 分公司總經理 美時化學製藥 (股)公司董事長	註6	無	無	無	-
		法人代表人： 林東和					-	-	-	-	-	-	-	-	-	-	-	-	-	-
獨立董事	中華民國	吳丁凱	男/ 81 ~ 90	99/05/11	108/06/27	3	-	-	-	-	-	-	-	美國哥倫比亞大 學物理化學博士 工業技術研究院 化工所所長 中國合成橡膠 (股)公司總經理 台灣工銀生技創 投公司董事長	註7	無	無	無	-	

職稱	國籍或註冊地	姓名	性別/ 年齡	初次 選任 日期	選任 日期	任期	選任時持有股份		現在持有股數		配偶、未成年子女 配偶、未成 年子 女現在持有股份		利用他人姓名 持有股份		主要經(學)歷	前任公 司其 之 職 務	具配 等以 親係 之、 管、 監 察人		二 關 或 內 主 或 其 他 事 務	備 註
							股數	持 股 比 率	股數	持 股 比 率	股數	持 股 比 率	股數	持 股 比 率			職 稱	姓 名		
獨立董事	中華民國	莊哲仁	男/ 61 ~ 70	101/6/18	108/06/27	3	—	—	—	—	—	—	—	—	美國麻省理工學院化學博士 旭鴻生物技術總(監) 中國化學製藥集團研究中心總經理及執行長	—	無	無	—	—
監察人	中華民國	方珮維	女/ 41 ~ 50	95/08/28 (註10)	108/06/27	3	653,872	0.66	734,934	0.61	—	—	—	—	陽明大學醫學系 國泰醫院醫師 新光醫院主任主治醫師	—	無	無	—	—
監察人	中華民國	余文英	女/ 61 ~ 70	99/05/11	108/06/27	3	23,064	0.02	24,688	0.02	—	—	—	—	美國威斯康辛大學MBA 德意志銀行私人財富管理部副總裁 花旗銀行企金部副總裁	—	無	無	—	—
監察人	中華民國	竝瑞實業股份有限公司 法人代表人： 胡亦侃	男/ 41 ~ 50	109/06/29	109/06/29	3	10,000	0.01	51,000	0.04	—	—	—	—	上海交通大學企管碩士 神州功典科技發行有限公司專案經理 財團法人資訊工業策進會創新應用服務所專案經理	—	無	無	—	—

註1：台耀化學(股)公司總經理、台新藥(股)公司董事長兼總經理、雷錫科技實業(股)公司董事、Epione Investment Cayman Limited 法人代表人董事、Epione Investment HK Limited 董事、台康生技(股)公司法人代表人董事、台昂生技(股)公司董事長、Activus Pharma Co., Ltd. 董事長、安而奇(股)公司法人代表人董事。

註2：健維生技有限公司董事長、艾康生技(股)公司董事長。

註 3：雷暘科技實業(股)公司董事長、杭州雷暘貿易有限公司董事長。

註 4：中美聯合實業(股)公司董事長、馥友投資(股)公司董事長、上海鄉村(股)公司法人代表人董事、街口證券投資信託(股)公司法人代表人董事長、安謀資本投資管理顧問(股)公司法人代表人董事。

註 5：源慶投資(股)公司董事長、瑞邑投資興業有限公司董事長、宏震貿易(股)公司董事長、海峽資本創業投資(股)董事、金迪樂器(股)公司董事、汎球生物藥劑研發(股)公司法人代表人董事、泰懿投資有限公司董事長、定璞投資(股)公司法人代表人董事長、瑞邑資本管理顧問有限公司董事長、宏溢(股)公司監察人。

註 6：昱展新藥生技(股)公司董事長、祥翊製藥(股)公司董事、昇進國際(股)公司監察人。

註 7：社團法人台灣生技產業促進協會理事。

註 8：普生(股)公司獨立董事、台灣諾亞生技(股)公司董事、旭鴻生技(股)公司技術總監、旭福(股)公司技術總監。

註 9：輔仁大學附設醫院解剖病理科主治醫師、翠華投資(股)公司董事。

註 10：汎球生物藥劑研發(股)公司、竝瑞實業(股)公司董事、華生國際(股)公司董事、寶泰生醫(股)公司董事、北光極能(股)公司董事、崇本建設(股)公司監察人。

註 11：公司董事長與總經理或相當職務者(最高經理人)為同一人、互為配偶或一親等親屬者，應說明其原因、合理性、必要性及因應措施之相關資訊。

說明：本公司董事長兼任總經理，主要係為提升經營效率及落實政策之執行，董事長平時密切與各董事充分溝通公司營運狀況及未來計畫方針，使董事會更清楚瞭解公司營運狀況，故應屬合理且有其必要性，另為落實公司治理及強化董事會獨立性，已積極培訓總經理之適合人選。本公司現有之具體措施如下：

(1)現任董事會成員過半數未兼任員工或經理人，足以強化董事會之獨立性

(2)董事每年皆參加董事專業進修課程，以增進董事會運作效能。

(3)獨立董事積極參加各項會議(股東會、董事會等)，並於會議中充分參與討論提出各項建言，以落實公司治理精神。

2.表一：法人股東之主要股東

111年4月25日；單位：%

法人股東名稱	法人股東之主要股東	持股比例 (%)
歐加司塔投資(股)公司	李秀慧	57.14
	程正禹	14.29
	程大容	14.29
	程大悅	14.28
摩洛加投資(股)公司	李秀慧	64.29
	程大容	14.29
	林文菁	7.14
	程大悅	14.28
源慶投資(股)公司	得鑫投資有限公司	29.21
	謝弘旻	21.43
	黃貞雯	21.43
	陳意昕	10.86
	謝安亭	6.14
	謝安晴	5.43
	邱淑治	3.00
	陳少宏	2.50
昇進國際(股)公司	劉淑華	40.50
	林東和	45.83
	林宣妤	13.67
亨朗(股)公司	劉伶君	8.23
	趙亨學	2.75
	趙亨慈	2.75
	趙元旗	0.03
	HERMAX HOLDINGS LIMITED	86.24
竑瑞實業股份有限公司	胡定吾	99.87
	郭惠文	0.13

註1：資料來源：各法人股東提供。

註2：法人股東非屬公司組織者，前開應揭露之股東名稱及持股比率，即為出資者或捐助人名稱及其出資或捐助比率。

3.表二：表一主要股東為法人者其主要股東：

111年4月25日；單位：%

法人名稱	法人之主要股東	持股比例 (%)
得鑫投資有限公司	黃貞雯	98.00
	邱淑治	1.00
	陳少宏	1.00
HERMAX HOLDINGS LIMITED	LIU LIEN CHUN	100.00

註：法人股東非屬公司組織者，前開應揭露之股東名稱及持股比率，即為出資者或捐助人名稱及其出資或捐助比率。

4.董事及監察人資料

(1)董事及監察人專業資格及獨立董事獨立性資訊揭露：

條件 姓名/身 分別	專業資格與經驗	獨立性情形	兼任其他公 開發行公司 獨立董事家 數
程正禹/ 董事長	<p>專業資格： 美國加州大學舊金山分校藥物化學博士。</p> <p>經驗： 經歷麻省理工學院化學系博士後研究員、美國杜邦化學公司研究員、台灣大學藥學系教授、聯僑生物科技(股)公司董事長。</p> <p>現職台耀化學(股)公司總經理、台新藥(股)公司董事長兼總經理、雷暘科技實業(股)公司董事、Epione Investment Cayman Limited 董事、Epione Investment HK Limited 董事、台康生技(股)公司董事、台昂生技(股)公司董事長、Activus Pharma Co., Ltd.董事長、安而奇(股)公司董事</p> <p>具有商務、財務、會計及公司業務所需之工作經驗及專業知識與技能。</p> <p>未有公司法第30 條各款情事。</p>	非獨立董事，故不適用。	無。
李建宏/ 董事	<p>專業資格： 台灣大學醫學院藥學系、政治大學科技管理研究所博士。</p> <p>經驗： 歷任躍欣生技醫藥(股)公司總經理、中華民國製藥發展協會智財及法律委員會主任委員</p> <p>現任健維生技有限公司董事長、艾康生技(股)公司董事長。</p> <p>具有商務、財務、會計及公司業務所需之工作經驗及專業知識與技能。</p> <p>未有公司法第 30 條各款情事。</p>	非獨立董事，故不適用。	無。
鐘智翰/ 董事	<p>專業資格： 台灣大學化工所碩士。</p> <p>經驗： 現任雷暘科技實業(股)公司董事長。</p> <p>具有商務、財務、會計及公司業務所需之工作經驗及專業知識與技能。</p> <p>未有公司法第 30 條各款情事。</p>	非獨立董事，故不適用。	無。

條件 姓名/身 分別	專業資格與經驗	獨立性情形	兼任其他公 開發行公司 獨立董事家 數
王律傑/ 董事	<p>專業資格： 中正大學財務金融所碩士。</p> <p>經驗： 經歷華生國際(股)公司副總經理 現職中美聯合實業(股)公司董事、馥友投資(股)公司董事長、上海鄉村(股)公司董事、投資信託(股)公司董事長、安謀資本投資管理顧問(股)公司董事。 具有商務、財務、會計及公司業務所需之工作經驗及專業知識與技能。 未有公司法第 30 條各款情事。</p>	非獨立董事，故不適用。	無。
謝弘旻/ 董事	<p>專業資格： 台灣大學國際企業學研究所碩士、美國伊利諾大學科技管理碩士。</p> <p>經驗： 經歷瑞典商台灣易利信(股)公司資深經理、智融創新顧問(股)公司協理。 現職源慶投資(股)公司董事長、瑞邑投資興業有限公司董事長、海峽資本創業投資(股)董事、汎球生物藥劑研發(股)董事、泰懿投資有限公司董事長、定璞投資(股)公司董事長、瑞邑資本管理顧問有限公司董事長、宏溢(股)公司監察人。 具有商務、財務、會計及公司業務所需之工作經驗及專業知識與技能。 未有公司法第 30 條各款情事。</p>	非獨立董事，故不適用。	無。
林東和/ 董事	<p>專業資格： 台灣大學藥學系學士。</p> <p>經驗： 經歷美國必治妥公司地區經理及產品經理、法國施維雅台灣分公司總經理、美時化學製藥(股)公司董事長。 現職昱展新藥生技(股)公司董事長、祥翊製藥(股)公司董事、昇進國際(股)公司監察人。 具有商務、財務、會計及公司業務所需之工作經驗及專業知識與技能。 未有公司法第 30 條各款情事。</p>	非獨立董事，故不適用。	無。

條件 姓名/身 分別	專業資格與經驗	獨立性情形	兼任其他公司 開發行公司家 獨立董事家 數
吳丁凱/ 獨立董 事	<p>專業資格： 美國哥倫比亞大學物理化學博士。</p> <p>經驗： 經歷工業技術研究院化工所所長、中國合成橡膠(股)公司總經理、台灣工銀生技創投公司董事長。 現職社團法人台灣生技產業促進協會理事。 具有商務、財務、會計及公司業務所需之工作經驗及專業知識與技能。 未有公司法第 30 條各款情事。</p>	<p>本人為獨立董事，符合獨立性情形如下： 本人及其配偶、二親等以內親屬未擔任本公司或本公司關係企業之董事、監察人或受僱人。 本人未持有本公司股份。 本人未擔任與本公司有特定關係公司之董事、監察人或受僱人。 本人最近2年未提供本公司或本公司關係企業商務、法務、財務、會計等服務。</p>	無。
莊哲仁/ 獨立董 事	<p>專業資格： 美國麻省理工學院化工博士。</p> <p>經驗： 經歷旭鴻生物科技股份有限公司技術總監、中國化學製藥集團研究中心總經理及執行長。 現職普生(股)公司獨立董事、台灣諾亞生技(股)公司董事、旭鴻生技(股)公司技術總監、旭福(股)公司技術總監。 具有商務、財務、會計及公司業務所需之工作經驗及專業知識與技能。 未有公司法第 30 條各款情事。</p>	<p>本人為獨立董事，符合獨立性情形如下： 本人及其配偶、二親等以內親屬未擔任本公司或本公司關係企業之董事、監察人或受僱人。 本人未持有本公司股份。 本人未擔任與本公司有特定關係公司之董事、監察人或受僱人。 本人最近2年未提供本公司或本公司關係企業商務、法務、財務、會計等服務。</p>	1
方珮維/ 監察人	<p>專業資格： 陽明大學醫學系。</p> <p>經驗： 經歷國泰醫院醫師、新光醫院兼任主治醫師。 現職輔仁大學附設醫院解剖病理科主治醫師、翠華投資(股)公司董事。 具有商務、財務、會計及公司業務所需之工作經驗及專業知識與技能。 未有公司法第 30 條各款情事。</p>	非獨立董事，故不適用。	無。

條件姓名/身分別	專業資格與經驗	獨立性情形	兼任其他公司開發行公司家獨立董事家數
余文英/ 監察人	專業資格： 美國威斯康辛大學 MBA。 經驗： 經歷德意志銀行私人財富管理部副總裁、花旗銀行企金部副總裁。 具有商務、財務、會計及公司業務所需之工作經驗及專業知識與技能。 未有公司法第 30 條各款情事。	非獨立董事，故不適用。	無。
胡亦侃/ 監察人	專業資格： 上海交通大學企管碩士。 經驗： 經歷神州功典科技發展有限公司行銷企劃部專案經理、財團法人資訊工業策進會創新應用服務研究所專案經理。 汎球生物藥劑研發(股)公司、竝瑞實業(股)公司董事、華生國際(股)公司董事、寶泰生醫(股)公司董事、北光極能(股)公司董事、崇本建設(股)公司監察人。	非獨立董事，故不適用。	無。

(2)董事會多元化及獨立性：

A.董事會多元化：

本公司已訂定「公司治理實務守則」及「董事選任程序」，明定董事會成員組成應考量多元化，為落實董事會成員多元化，並就本身運作、營運型態及發展需求以擬訂適當之多元化方針，包括但不限於以下兩大面向之標準：

a.基本條件與價值：性別、年齡、國籍及文化等。b.專業知識與技能：專業背景(如法律、會計、產業、財務、行銷或科技)、專業技能及產業經歷等。

為達到公司治理之理想目標，本公司董事會整體具備之能力有：a.營運判斷能力。

b.會計及財務分析能力。c.經營管理能力。d.危機處理能力。e.產業知識。f.國際市場觀。g.領導能力。h.決策能力。

綜觀本公司本屆(第九屆)董事會 8 席董事中，程正禹董事、李建宏董事及林東和董事專精於藥物化學及藥學領域、王律傑董事及謝弘旻董事則分別以財務金融及企業管理見長，鐘智翰董事、莊哲仁獨立董事及吳丁凱獨立董事則具有化學工程及化學豐富經驗，所有董事均就不同專業領域、角度，提供專業意見，對公司經營績效及管理效率，有莫大效益。

本公司擬於 111 年股東會之董事屆期全面改選時，提名選任 2 席女性董事，以提昇董事會之多元化管理目標。

B.董事會獨立性：

目前本公司共有 2 席獨立董事，佔所有董事 8 席之比率為 25%。另董事會係具有獨立性，董事會成員彼此間、監察人間或監察人與董事間，並無具配偶或二親等以內親屬之關係，故無違反證券交易法第 26 條之 3 第 3 項及第 4 項規定所列情事。

(二)總經理、副總經理、協理、各部門及分支機構主管

111年4月25日；單位：股；%

職稱	國籍	姓名	性別	就任日期 (註1)	持有股份		配偶、未成年子女持有股份		利用他人名義持有股份		主要經(學)歷	目前兼任其他公司之職務	具配偶或二親等以內關係之經理人			備註
					股數	持股份比率	股數	持股份比率	股數	持股份比率			職稱	姓名	關係	
總經理	中華民國	程正禹	男	85/01/01	7,743,848	6.44	3,067,944	2.55	—	—	美國加州大學舊金山分校藥物化學博士、台灣大學藥學系、麻省理工學院化學系博士後研究員、美國杜邦化學公司研究員、台灣大學藥學系教授、聯僑生物科技(股)公司董事長	註2	無	無	無	註6
執行長	中華民國	楊志平	男	107/12/04	50,906	0.04	—	—	—	—	美國德州奧斯汀分校有機化學博士 台灣大學 EMBA 政治大學 MBA 中化合成生技(股)公司總經理 台灣中外製藥(股)公司總經理	註3	無	無	無	—
營業部副總經理	中華民國	劉善珍	女	94/03/08	255,703	0.21	—	—	—	—	靜宜大學化學研究所碩士 旭富製藥科技(股)公司研發部副 主任	註4	無	無	無	—
財務部副總經理	中華民國	羅玉貞	女	97/07/01	16,503	0.01	—	—	—	—	銘傳大學會計系 東盈光電科技(股)公司財務部經理	註5	無	無	無	—
生產處/環安部副總經理	中華民國	陳甲松	男	106/04/01	28,259	0.02	2,096	0.00	—	—	中原大學化學系 旭富製藥生產科科長	無	無	無	無	—
針劑部副總經理	中華民國	宋啓華	男	107/09/10	4,000	0.00	—	—	—	—	台灣大學藥學系碩士 健喬信元醫藥生技(股)公司品管部經理 聯亞藥業副廠長兼品質管理處 處長、動物疫苗製造處處長 法德生技藥品 GMP 品質中心處長	無	無	無	無	—
品保部副總經理	中華民國	黃顯貴	男	108/03/01	796	0.00	—	—	—	—	台灣大學農業化學研究所 台灣神隆(股)公司專案經理	無	無	無	無	—
法務企劃部副總經理	中華民國	林建興	男	109/07/08	—	—	—	—	—	—	美國匹茲堡大學化學博士 東吳大學法律研究所碩士	無	無	無	無	—

職稱	國籍	姓名	性別	就任日期 (註 1)	持有股份		配偶、未成年子女持有股份		利用他人名義持有股份		主要經(學)歷	目前兼任其他公司之職務	具配偶或二親等以內關係之經理人			備註
					股數	持股比例	股數	持股比例	股數	持股比例			職稱	姓名	關係	
營運支援部副總經理	中華民國	楊玲芳	女	109/10/19	10,500	0.01	14,000	0.01	—	—	台灣神隆企劃資深技術經理 中國化學製劑研究所副所長 國立中央大學管理學院碩士 Rong Cheng Trading LLC(USA) COO of Purchasing and Sales/Warehouse Department 美國紐約州立大學水牛城分校物理化學/分析化學博士 JC&C Pharma Consulting/Principal Consultant SIGA TECHNOLOGIES/Associate Dir of Analytical Chemistry, CMC Pharmaceutical Development 加拿大 Simon Fraser University 化學博士 台灣浩鼎研發處化學藥學處長 台灣森本生物科技開發(股)公司顧問 財團法人醫藥品查驗中心審查員/研究員	無	無	無	—	
品管部副總經理	中華民國	翁啟昌	男	110/01/27	—	—	—	—	—	—	—	無	無	無	—	
研發部副總經理	中華民國	謝義賢	男	110/07/05	—	—	11,000	0.01	—	—	—	無	無	無	—	
工程副總經理	中華民國	王四慶	男	110/09/27	—	—	—	—	—	—	—	無	無	無	—	
營業部協理	中華民國	阮岳澤	男	103/02/01	12,516	0.01	—	—	—	—	—	無	無	無	—	
業務發展及投資協理	中華民國	林晉源	男	103/10/20	—	—	26,191	0.02	—	—	—	註 6	無	無	—	
產品及專業管理協理	中華民國	曾于芳	女	104/04/01	—	—	—	—	—	—	—	無	無	無	—	
管制事務部協理	中華民國	許人權	男	105/03/01	8,572	0.01	—	—	—	—	—	無	無	無	—	
資訊部協理	中華民國	韓承龍	男	106/07/17	17,371	0.01	—	—	—	—	—	無	無	無	—	

職稱	國籍	姓名	性別	就任日期 (註1)	持有股份		配偶、未成年子女持有股份		利用他人名義持有股份		主要經(學)歷	目前兼任其他公司之職務	具配偶或二親等以內關係之經理人			備註	
					股數	持股比例	股數	持股比例	股數	持股比例			職稱	姓名	關係		
採購部協理	中華民國	李鳳美	女	106/07/17	35,619	0.03	—	—	—	—	僑生物科技(股)公司品管部暨品保部協理 香港科技大學理學碩士 SGS HK LTD CRS 副總監 東海大學食品科學系食品科技組碩士 衛福部食藥署風管組 GMP 稽查員 台灣東洋藥品工業(股)公司品保部資深經理 景德製藥(股)公司品保部處長 正修科技大學化學工程科 台耀化學(股)公司生產一部E廠、ABK廠經理 王子製藥(股)公司廠長 中興大學食品科學研究所 台灣大學食品科學系研究助理 清華大學化學博士 台耀化學(股)公司研發部經理 台耀化學(股)公司研發部副理 中正大學化學博士 台耀化學(股)公司生產部經理 台灣神隆(股)公司學名藥開發處經理 University of Pittsburgh有機化學博士 Ohio State University 博士後研究 松瑞製藥(股)公司研發副總經理 台灣神隆(股)公司研發資深處長 生達化學製藥(股)公司研發經理 朝陽科技大學應用化學所 台耀化學(股)公司分析研發課協理 台耀化學(股)公司品管課經理	無	無	無	—	—	—
品保部協理	中華民國	洪鼎超	男	108/10/07	—	—	—	—	—	—	無	無	無	無	—		
生產處協理	中華民國	許世委	男	108/11/11	—	—	—	—	—	—	無	無	無	無	—		
生產處協理	中華民國	黃志強	男	109/04/01	452	0.00	—	—	—	—	無	無	無	無	—		
研發部協理	中華民國	高子喬	男	110/04/01	—	—	—	—	—	—	無	無	無	無	—		
生產處協理	中華民國	陳尚鴻	男	110/04/01	—	—	—	—	—	—	無	無	無	無	—		
研發部協理	中華民國	郭隆皇	男	111/04/01	—	—	—	—	—	—	無	無	無	無	—		
品管部協理	中華民國	洪志昇	男	111/04/06	2,053	0.00	1,000	0.00	—	—	無	無	無	無	—		

註1：係指就任該職務之日期。

註2：台耀化學(股)公司總經理、台新藥(股)公司董事長兼總經理、雷暘科技實業(股)公司董事、Epione Investment Cayman Limited法人代表人董事、Epione Investment HK Limited董事、台康生技股份有限公司法人代表人董事、安而奇(股)公司董事長兼總經理、雷暘科技實業(股)公司董事長、台昂生醫(股)公司董事長、安而奇(股)公司法人代表人董事。

註3：台灣生物產業發展協會理事。

註4：台昂生醫(股)公司法人代表人董事、安而奇(股)公司法人代表人董事。

註5：台昂生醫(股)公司法人代表人監察人、安而奇(股)公司監察人、Activus Pharma Co., Ltd.監察人。

註6：Activus Pharma Co., Ltd.董事。

註7：總經理或相當職務者(最高經理人)與董事長為同一人、互為配偶或一親等親屬時，應揭露其原因、合理性、必要性及因應措施(例如增加獨立董事席次，並應有過半數董事未兼任員工或經理人等方式)之相關資訊。

說明：本公司董事長兼任總經理，主要係為提升經營效率及落實政策之執行，董事長平時密切與各董事充分溝通公司營運狀況及未來計畫方針，使董事會更清楚瞭解公司營運狀況，故應屬合理且有其必要性，另為落實公司治理及強化董事會獨立性，已積極培訓總經理之適合人選。本公司現有之具體措施如下：

- (1)現任董事會成員過半數未兼任員工或經理人，足以強化董事會之獨立性
- (2)董事每年皆參加董事專業進修課程，以增進董事會運作效能。
- (3)獨立董事積極參加各項會議(股東會、董事會等)，並於會議中充分參與討論提出各項建言，以落實公司治理精神。

(三)最近年度(110年度)支付董事、監察人、總經理及副總經理之酬金

1. 一般董事及獨立董事之酬金

職稱	姓名	董事酬金				兼任員工領取相關酬金				A、B、C、D、E、F及G等七項總額占稅後純益之比例(註10)		取自公司轉投資事業或子公司之酬金(註11)		
		報酬(A)(註2)	退職退休金(B)	董事酬勞(C)(註3)	業務執行費用(D)(註4)	A、B、C及D等四項總額占稅後純益之比例(註10)	薪資、獎金及特支費等(註5)	退職退休金(F)	員工酬勞(G)(註6)	本公司	財務報告內所有公司(註10)			
一般董事	程正高 摩洛加投資(股)公司代表人：李建宏	本公司	本公司	本公司	本公司	本公司	本公司	本公司	本公司	本公司	本公司	0.85	0.85	45
		財務報告內所有公司(註7)	財務報告內所有公司(註7)	財務報告內所有公司(註7)	財務報告內所有公司(註7)	財務報告內所有公司(註7)	財務報告內所有公司(註7)	財務報告內所有公司(註7)	財務報告內所有公司(註7)	財務報告內所有公司(註7)	財務報告內所有公司(註7)	財務報告內所有公司(註7)	554	554
		—	—	3,500	728	0.33	5,887	—	554	—	—	5,887	0.34	—

投資(股)公司(代表人：謝弘旻、昇進國際(股)公司(代表人：林東和)、吳丁凱、莊哲仁)	投資(股)公司(代表人：謝弘旻、昇進國際(股)公司(代表人：林東和)、吳丁凱、莊哲仁)	投資(股)公司(代表人：謝弘旻、昇進國際(股)公司(代表人：林東和)、吳丁凱、莊哲仁)	投資(股)公司(代表人：謝弘旻、昇進國際(股)公司(代表人：林東和)、吳丁凱、莊哲仁)	投資(股)公司(代表人：謝弘旻、昇進國際(股)公司(代表人：林東和)、吳丁凱、莊哲仁)
1,000,000 元 (含) ~ 2,000,000 元 (不含)				
2,000,000 元 (含) ~ 3,500,000 元 (不含)				
3,500,000 元 (含) ~ 5,000,000 元 (不含)				
5,000,000 元 (含) ~ 10,000,000 元 (不含)			程正禹	程正禹
10,000,000 元 (含) ~ 15,000,000 元 (不含)				
15,000,000 元 (含) ~ 30,000,000 元 (不含)				
30,000,000 元 (含) ~ 50,000,000 元 (不含)				
50,000,000 元 (含) ~ 100,000,000 元 (不含)				
100,000,000 元以上				
總計	8 人	8 人	8 人	8 人

註 1：董事姓名應分別列示(法人股東應將法人股東名稱及代表人分別列示)，並分別列示一般董事及獨立董事，以彙總方式揭露各項給付金額。若董事兼任總經理或副總經理者應填列表、總經理及副總經理之酬金表與酬金級距表。

註 2：係指最近年度董事之報酬(包括董事薪資、職務加給、離職金、各種獎金、獎勵金等等)。

註 3：係指最近年度經董事會通過分派之董事酬勞金額。

註 4：係指最近年度董事之相關業務執行費用(包括車馬費、特支費、各種津貼、宿舍、配車等實物提供等等)。如提供房屋、汽車及其他交通工具或專屬個人之支出時，應揭露所提供資產之性質及成本、實際或按公平市價計算之租金、油資及其他給付。另如配有司機者，請附註說明公司給付該司機之相關報酬，但不計入酬金。

註 5：係指最近年度董事兼任員工(包括兼任總經理、副總經理、其他經理人及員工)所領取包括薪資、職務加給、離職金、各種獎金、獎勵金、車馬費、特支費、各種津貼、宿舍、配車等實物提供等等。如提供房屋、汽車及其他交通工具或專屬個人之支出時，應揭露所提供資產之性質及成本、實際或按公平市價計算之租金、油資及其他給付。另如配有司機者，請附註說明公司給付該司機之相關報酬，但不計入酬金。另依 IFRS 2「股份基礎給付」認列之薪資費用，包括取得員工認股權憑證、限制員工權利新股及參與現金增資認購股份等，亦應計入酬金。

註 6：係指最近年度董事兼任員工(包括兼任總經理、副總經理、其他經理人及員工)取得員工酬勞(含股票及現金)者，應揭露最近年度經董事會通過分派員工酬勞金額，若無法預估則按去年實際分派金額比例計算今年擬議分派金額，並另應填列附表一之三。

註 7：應揭露合併報告內所有公司(包括本公司)給付本公司董事各項酬金之總額。

註 8：本公司給付每位董事各項酬金總額，於所歸屬級距中揭露董事姓名。

註 9：應揭露合併報告內所有公司(包括本公司)給付本公司每位董事各項酬金總額，於所歸屬級距中揭露董事姓名。

註 10：稅後純益係指最近年度個體或個別財務報告之稅後純益。

註 11：a. 本欄應明確填列子公司董事領取來自子公司以外轉投資事業或母公司相關酬金金額(若無者，則請填「無」)。

- b. 公司董事如有領取來自子公司以外轉投資事業或母公司相關酬金者，應將公司董事於子公司以外轉投資事業或母公司所領取之酬金，併入酬金級距表之 I 欄，並將欄位名稱改為「母公司及所有轉投資事業」。
- c. 酬金係指本公司董事擔任子公司以外轉投資事業或母公司之董事、監察人或經理人等身分所領取之報酬、酬勞（包括員工、董事及監察人酬勞）及業務執行費用等相關酬金。

2. 監察人之酬金

單位：新台幣仟元

職稱	姓名	監察人酬金				A、B及C等三項總額占稅後純益之比例(註8)		來自外轉或子 取以事司 公資公 投母公 (註9)
		報酬(A)(註2)		酬勞(B)(註3)		本公司	財務報告內所有公司(註5)	
		本公司	財務報告內所有公司(註5)	本公司	財務報告內所有公司(註5)			
監察人	竑瑞實業(股)公司(代表人：胡亦侃) 余文英 方珮維	—	—	1,500	1,500	1,840	1,840	無

酬金級距表

給付本公司各個監察人酬金級距	監察人姓名	
	前三項酬金總額(A+B+C)	財務報告內所有公司(註7)D
低於 1,000,000 元	本公司(註6)	方珮維、余文英、竑瑞實業(股)公司(代表人：胡亦侃)
1,000,000 元(含)~2,000,000 元(不含)		
2,000,000 元(含)~3,500,000 元(不含)		
3,500,000 元(含)~5,000,000 元(不含)		
5,000,000 元(含)~10,000,000 元(不含)		
10,000,000 元(含)~15,000,000 元(不含)		
15,000,000 元(含)~30,000,000 元(不含)		
30,000,000 元(含)~50,000,000 元(不含)		
50,000,000 元(含)~100,000,000 元(不含)		
100,000,000 元以上		
總計	3 人	3 人

- 註 1：監察人姓名應分別列示(法人股東應將法人股東名稱及代表人分別列示)，以彙總方式揭露各項給付金額。
- 註 2：係指最近年度監察人之報酬(包括監察人薪資、職務加給、離職金、各種獎金獎勵金等等)。
- 註 3：係指最近年度經董事會通過分派之監察人酬勞金額。
- 註 4：係指最近年度給付監察人之相關業務執行費用(包括車馬費、特支費、各種津貼、宿舍、配車等實物提供等等)。如提供房屋、汽車及其他交通工具或專屬個人之支出時，應揭露所提供資產之性質及成本、實際或按公平市價設算之租金、油資及其他給付。另如配有其他交者，請附註說明公司給付該司機之相關報酬，但不計入酬金。
- 註 5：應揭露合併報告內所有公司各項酬金總額，於所歸屬級距中揭露監察人之總額。
- 註 6：本公司給付每位監察人各項酬金總額，於所歸屬級距中揭露監察人姓名。
- 註 7：應揭露合併報告內所有公司(包括本公司)給付本公司每位監察人各項酬金總額，於所歸屬級距中揭露監察人姓名。
- 註 8：稅後純益係指最近年度個體或個別財務報告之稅後純益。
- 註 9：a. 本欄應明確填列公司監察人領取自子公司以外轉投資事業或母公司相關酬金金額(若無者，則請填「無」)。
 b. 公司監察人如有領取自子公司以外轉投資事業或母公司相關酬金者，應將公司監察人於子公司以外轉投資事業別或母公司所領取之酬金，併入酬金級距表 D 欄，並將欄位名稱改為「母公司及所有轉投資事業」。
 c. 酬金係指本公司監察人擔任子公司以外轉投資事業或母公司之董事、監察人或經理人等身分所領取之報酬、酬勞(包括員工、董事及監察人酬勞)及業務執行費用等相關酬金。

3. 總經理及副總經理之酬金

單位：新台幣仟元

職稱	姓名	薪資(A)(註2)		退職退休金(B)		獎金及特支費等(C)(註3)		員工酬勞金額(D)(註4)				A、B、C及D等四項總額占稅後純益之比例(註8)		領取自來公外資或子以投或業司事母酬金(註9)	
		本公司	財務報告內所有公司(註5)	本公司	財務報告內所有公司(註5)	本公司	財務報告內所有公司(註5)	本公司	現金金額	股票金額	本公司	財務報告內所有公司(註5)	現金金額		股票金額
總經理	程正禹														
執行長	楊志平														
營業部副總經理	劉善珍														
財務部副總經理	羅玉貞														
生產處/環安部副總經理	陳甲松														
針劑部副總經理	宋啓華														
品保部副總經理	黃顯貴														
法務企劃部副總經理	林建興	32,124	32,124	1,050	1,050	17,819	17,819	3,592	—	3,592	—	54,585	54,585	45	
營運支援部副總經理	楊玲芳														
品管部副總經理	翁啟昌														
研發部副總經理	謝義賢														
工程部副總經理	王四慶														

酬金級距表

給付本公司各個總經理及副總經理酬金級距	總經理及副總經理姓名	
	本公司(註6)	母公司及所有轉投資事業(註7)E
低於 1,000,000 元		
1,000,000 元 (含) ~2,000,000 元 (不含)	王四慶	王四慶
2,000,000 元 (含) ~3,500,000 元 (不含)	宋啓華、楊玲芳、謝義簧	宋啓華、楊玲芳、謝義簧
3,500,000 元 (含) ~5,000,000 元 (不含)	劉善珍、陳甲松、羅玉貞、黃顯貴、林建興、翁啟昌	劉善珍、陳甲松、羅玉貞、黃顯貴、林建興、翁啟昌
5,000,000 元 (含) ~10,000,000 元 (不含)	程正禹	程正禹
10,000,000 元 (含) ~15,000,000 元 (不含)	楊志平	楊志平
15,000,000 元 (含) ~30,000,000 元 (不含)		
30,000,000 元 (含) ~50,000,000 元 (不含)		
50,000,000 元 (含) ~100,000,000 元 (不含)		
100,000,000 元以上		
	總計	總計
	12 人	12 人

註 1：總經理及副總經理姓名應分別列示，以彙總方式揭露各項給付金額。若董事兼任總經理或副總經理者應填列董事之酬金表及董事酬金級距表。

註 2：徐填列最近年度總經理及副總經理薪資、職務加給、離職金。

註 3：徐填列最近年度總經理及副總經理各種獎金、獎勵金、車馬費、特支費、各種津貼、宿舍、配車等實物提供及其他報酬金額。如提供房屋、汽車及其他交通工具或專屬個人之支出時，應揭露所提供資產之性質及成本、實際或按公平市價計算之租金、油資及其他給付。另如配有司機者，請附註說明公司給付該司機之相關報酬，但不計入酬金。另依 IFRS 2「股份基礎給付」認列之薪資費用，包括取得員工認股權憑證、限制員工權利新股及參與現金增資認購股份等，亦應計入酬金。

註 4：徐填列最近年度經董事會通過分派總經理及副總經理之員工酬勞金額（含股票及現金），若無法預估者則按去年實際分派金額比例計算今年擬議分派金額，並另應填列附表一之三。

註 5：應揭露合併報告內所有公司(包括本公司)給付本公司總經理及副總經理各項酬金之總額。

註 6：本公司給付每位總經理及副總經理各項酬金總額，於所歸屬級距中揭露總經理及副總經理姓名。

註 7：應揭露合併報告內所有公司(包括本公司)給付本公司每位總經理及副總經理各項酬金總額，於所歸屬級距中揭露總經理及副總經理姓名。

註 8：稅後純益係指最近年度個體或個別財務報告之稅後純益。

註 9：a. 本欄應明確填列公司總經理及副總經理領取來自子公司以外轉投資事業或母公司相關酬金金額(若無者，則請填「無」)。

b. 公司總經理及副總經理如有領取來自子公司以外轉投資事業或母公司相關酬金者，應將公司總經理及副總經理於子公司以外轉投資事業或母公司所領取之酬金，併入酬金級距表 E 欄，並將欄位名稱改為「母公司及所有轉投資事業」。

c. 酬金係指本公司總經理及副總經理擔任子公司以外轉投資事業或母公司之董事、監察人或經理人等身分所領取之報酬、酬勞（包括員工、董事及監察人酬勞）及業務執行費用等相關酬金。

4.分派員工酬勞之經理人姓名及分派情形

單位：新台幣仟元；%

	職稱	姓名	股票金額	現金金額	總計	總額佔稅後純益之比例
經理人	總經理	程正禹	-	5,440	5,440	0.44
	執行長	楊志平				
	營業部副總經理	劉善珍				
	財務部副總經理	羅玉貞				
	生產處/環安部副總經理	陳甲松				
	針劑部副總經理	宋啓華				
	品保部副總經理	黃顯貴				
	法務企劃部副總經理	林建興				
	營運支援部副總經理	楊玲芳				
	品管部副總經理	翁啟昌				
	研發部副總經理	謝義簧				
	工程部副總經理	王四慶				
	營業部協理	阮岳澤				
	業務發展及投資協理	林晉源				
	產品及專案管理部協理	曾于芳				
	管制事務部協理	許人權				
	資訊部協理	韓承龍				
	採購部協理	李鳳美				
	品保部協理	洪鼎超				
	生產處協理	許世委				
	生產處協理	黃志強				
研發部協理	高子喬					
生產處協理	陳尚鴻					

(四)比較說明本公司及合併報表所有公司於最近二年度支付本公司董事、監察人、總經理及副總經理酬金總額占稅後純益比例之分析並說明給付酬金之政策、標準及組合、訂定酬金之程序、與經營績效及未來風險之關聯性

1.本公司及合併報表所有公司於最近二年度支付本公司董事、監察人、總經理及副總經理酬金總額佔稅後純益比例之分析

職稱	項目	酬金總額佔稅後純益比例				說明
		109年度		110年度		
		本公司	合併報表所有公司	本公司	合併報表所有公司	
董事		1.84%	1.85%	0.97%	0.97%	本公司盈餘分配之董監
監察人		0.08%	0.08%	0.15%	0.15%	

總經理及副總經理	10.82%	10.82%	0.44%	0.44%	酬勞及員工酬勞均依公司章程規定辦理。
----------	--------	--------	-------	-------	--------------------

2. 給付酬金之政策、標準與組合、訂定酬金之程序、與經營績效及未來風險之關聯性

(1) 董事及監察人：依章程規定之盈餘分派比例給付董事及監察人酬勞。

(2) 總經理及副總經理：係盈餘分配之員工酬勞，係依據分配年度盈餘狀況及公司章程所訂盈餘分配之員工酬勞分配成數，經董事會決議，並提股東會報告。

3. 董事及經理人績效評估與酬金之連結

本公司為落實企業社會責任，提升員工權益，充分將公司之經營績效及成果，與員工薪酬福利相連結，說明如下：

(1) 公司章程第 24 條

本公司年度如有獲利，應由董事會決議提撥不低於百分之五為員工酬勞及不高於百分之二為董事及監察人酬勞，但公司尚有累積虧損時，應預先保留彌補數額，並報告於股東會。

前項員工酬勞之發放對象得包括符合一定條件之從屬公司員工，其方式由董事會訂定之。

(2) 員工享有各類獎金之變動薪酬

本公司藉由組織文化及管理制度，使公司企業願景及策略、部門管理目標、個人工作職掌與績效產出緊密結合，為達此目的，本公司訂有多項員工獎酬辦法，藉以激勵及回饋公司員工。

A. 績效等第與員工年度績效連結

本公司訂有「員工績效評核辦法」，做為員工職級晉升、薪資調整及獎金發放參考依據，員工於前一年底或年初進行個人目標設定，經主管審閱後，以此目標執行，視需要於每季檢視時調整績效目標，於期末針對全年度績效達成狀況與職能表現進行員工自評、主管覆核後，送交人事課彙總年度績效評核資料，同時召開跨部門評比會議，進行績效評等作業，做為年度績效獎金發放之參考依據。

B. 績效獎金與營收目標相連結

本公司訂有「績效獎金發放辦法」，藉以激勵全體員工達成營業目標、確保產品品質及提升生產效率，適用對象為本公司員工，辦法規定於每季 10 日前由財務部結算上一季營收狀況，依營收達成預算目標比率之不同，以營業淨利為基礎，提撥 3%~10% 做為績效激勵獎金，發放予全體員工。

C. 員工持股信託與公司營運成長相連結

本公司已成立員工持股信託委員會，正式員工即符合會員資格，由員工每月薪資帳戶自提薪資 3% 或以上金額，公司按月提撥薪資 3% 之獎勵金至員工持股信託財產專戶，不僅達到留才目的，提高員工薪酬，並藉此鼓勵員工定期定額買進公司股票，落實員工即股東，形成經營利潤共享、勞資雙方共存共榮。

(五) 本公司董事會成員及中高階管理階層之接班規劃

1. 本公司董事選舉採候選人提名制度，由股東就董事候選人名單中選任，為達到董事會成員接班規劃，規定提名董事會成員須具多元化，並就本身運作、營運型態及發展需求擬訂適當多元化方針，應包括但不限於以下兩大面向之標準：(1) 基本條件與價值：性別、年齡、國籍及文化等。(2) 專業知識與技能：專業背景、專業技能

及產業經歷等。董事會整體宜具備之能力有：(1)營運判斷能力。(2)會計及財務分析能力。(3)經營管理能力。(4)危機處理能力。(5)產業知識。(6)國際市場觀。(7)領導能力。(8)決策能力。

2.本公司為管理階層人才之養成，使公司業務順利延續接任，確保公司永保持續經營，本公司特別進行組織暨人才發展專案，使人才發展方向與組織需求緊密連結，有利組織目標達成，主要思考面向有：(1)人才多樣性：專業領域應蓋各經營管理功能，增加公司人才儲備的多樣性。(2)需求急迫性：依組織成長需求與現階段關鍵職位的板凳深度，判斷關鍵職位需求的急迫性，優先培育並發展特定事業單位或組織階層人才。(3)人選的資格與條件：組織中高潛力人才通常在專業能力、工作投入及職涯抱負上皆有較突出表現，同時再搭配其他重要資格與遴選條件。(4)文化/價值觀適配：將企業文化與核心價值，具象化為人才應具備的特質或職能條件，作為人才遴選的重要步驟。

3.透過增加責任業務範圍、必要的組織調整，增加管理階層歷練，對於養成人選被賦予的工作目標達成情形，依「員工績效評核辦法」規定納入定期工作評核，做為員工職級晉升之主要參考依據。

三、公司治理運作情形

(一)董事會運作情形

110年1月1日至111年5月12日(年報刊印日)止董事會開會8次(A)，董事出席情形如下：

職稱	姓名	實際出(列)席次數(B)	委託出席次數	實際出(列)席率(%) (B/A)	備註
董事長	程正禹	8	0	100%	
董事	摩洛加投資(股)公司 代表人：李建宏	7	1	88%	
董事	源慶投資(股)公司 代表人：謝弘旻	8	0	100%	
董事	亨朗(股)公司 代表人：王律傑	8	0	100%	
董事	歐加司塔投資(股)公司 代表人：鐘智翰	8	0	100%	
董事	昇進國際(股)公司 代表人：林東和	6	2	75%	
獨立董事	吳丁凱	7	1	88%	
獨立董事	莊哲仁	8	0	100%	

其他應記載事項：

一、董事會之運作如有下列情形之一者，應敘明董事會日期、期別、議案內容、所有獨立董事意見及公司對獨立董事意見之處理：

(一)證券交易法第14條之3所列事項：

董事會時間	議案內容	獨立董事意見
110年1月12日 (第九屆第十二次)	修正對子公司台新藥股份有限公司109年第一次現金增資，暨配合其未來上櫃(市)申請之相關股權分散規劃作業，所放棄認購股數洽本公司股東依持股比例優先認購案。	所有出席獨立董事均無異議通過。
	「客戶授信管理辦法」修訂案。	所有出席獨立董

		事均無異議通過。
110年3月4日 (第九屆第十三次)	擬發行本公司國內第四次無擔保轉換公司債案。	所有出席獨立董事均無異議通過。
	擬提請股東會授權董事會辦理台新藥股份有限公司未來一年內之現金增資相關事宜案。	所有出席獨立董事均無異議通過。
110年4月29日 (第九屆第十四次)	認購台康生技股份有限公司109年度現金增資案。	所有出席獨立董事均無異議通過。
110年5月13日 (第九屆第十五次)	取得 Oncomatryx Biopharma, S.L 股權案。	所有出席獨立董事均無異議通過。
110年8月5日 (第九屆第十六次)	擬參與 PharmaSTAR (Cayman) Inc 現金增資案。	所有出席獨立董事均無異議通過。
	擬出售藥品製造技術案。	所有出席獨立董事均無異議通過。
110年11月11日 (第九屆第十七次)	修訂「集團企業特定公司及關係人交易管理辦法」案。	所有出席獨立董事均無異議通過。
	申請廢止本公司國內第四次無擔保轉換公司債募集資金案。	所有出席獨立董事均無異議通過。
111年3月10日 (第九屆第十八次)	擬提請股東會授權董事會辦理台新藥未來一年內之現金增資相關事宜案。	所有出席獨立董事均無異議通過。
	擬追認出租實驗室及辦公室予台新藥股份有限公司之租賃合約案。	所有出席獨立董事均無異議通過。
	擬與台新藥股份有限公司簽訂委託服務合約案。	所有出席獨立董事均無異議通過。
	擬資金貸與台新藥股份有限公司案。	所有出席獨立董事均無異議通過。
	擬取得他公司普通股股權案。	所有出席獨立董事均無異議通過。
	修正「印鑑使用管理辦法」部分條文案。	所有出席獨立董事均無異議通過。

	修正「集團企業特定公司及關係人交易管理辦法」部分條文案。	所有出席獨立董事均無異議通過。
	修正「背書保證作業程序」、「資金貸與他人作業程序」、「取得或處分資產處理程序」、「股東會議事規則」、「董事及監察人選舉辦法」及「誠信經營守則」部分條文案。	所有出席獨立董事均無異議通過。
	董事會提名第十屆董事候選人名單案。	所有出席獨立董事均無異議通過。
	解除第十屆新任董事及其代表人競業禁止之限制案。	所有出席獨立董事均無異議通過。
111年5月12日 (第九屆第十九次)	認購子公司台新藥股份有限公司111年第一次現金增資案。	所有出席獨立董事均無異議通過。
	修正「董事會議事規範」部分條文案。	所有出席獨立董事均無異議通過。
	修正「薪資報酬委員會組織規程」部分條文案。	所有出席獨立董事均無異議通過。
	訂定「審計委員會組織規程」案。	所有出席獨立董事均無異議通過。

(二)除前開事項外，其他經獨立董事反對或保留意見且有紀錄或書面聲明之董事會議決事項：無。

二、董事對利害關係議案迴避之執行情形，應敘明董事姓名、議案內容、應利益迴避原因以及參與表決情形：詳附表一。

三、上市上櫃公司應揭露董事會自我(或同儕)評鑑之評估週期及期間、評估範圍、方式及評估內容等資訊，並填列董事會評鑑執行情形：

1.董事會評鑑執行情形

評估週期	評估期間	評估範圍	評估方式	評估內容
每年一次	110年1月1日 ~ 110年12月31日	1.董事會 2.個別董事會成員 3.功能性委員會	1.議事單位自評董事會 2.董事會成員自評 3.議事單位自評薪酬委員會	績效評估結果已提111年3月11日董事會報告，董事會績效評估執行結果請詳2之說明。

2.董事會績效評估執行結果

(1)董事會運作績效自評

董事會績效評量指標包含五大面向，共計45項指標，評量結果顯示董事會有善盡指導及監督公司策略、重大業務及風險管理事項，並能建立妥適內

控制制度，整體運作情況完善，符合公司治理要求。

自評五大面向	考核項目	評分結果
A.對公司營運之參與程度	12項	4.92分
B.提升董事會決策品質	12項	4.83分
C.董事會組成與結構	7項	4.43分
D.董事之選任及持續進修	7項	5.00分
E.內部控制	7項	5.00分

(2)董事會成員績效自評

董事會成員績效評量指標包含六大面向，共計 23 項指標，評量結果顯示董事對於各項指標運作之效率與效果，均有正面評價。

自評六大面向	考核項目	評分結果
A.公司目標與任務之掌握	3項	4.96分
B.董事職責認知	3項	4.83分
C.對公司營運之參與程度	8項	4.69分
D.內部關係經營與溝通	3項	4.88分
E.董事之專業及持續進修	3項	4.88分
F.內部控制	3項	4.88分

(3)薪資報酬委員會運作績效自評

薪資報酬委員會績效評量指標包含五大面向，共計 19 項指標，評量結果顯示薪酬委員會整體運作完善，符合公司治理要求，有效增進董事會職能。

自評五大面向	考核項目	評分結果	備註
A.對公司營運之參與程度	4項	5.0分	—
B.功能性委員會職責認知	7項	5.0分	尚未設置審計委員會，故本面向2項指標不適用
C.提升功能性委員會決策品質	7項	5.0分	—
D.功能性委員會組成及成員選任	3項	5.0分	—
E.內部控制	3項	NA	尚未設置審計委員會，故本面向3指標不適用。

四、當年度及最近年度加強董事會職能之目標(例如設立審計委員會、提昇資訊透明度等)與執行情形評估。

- (一)本公司指定專人負責公司資訊之蒐集及揭露工作，對於法令要求之各項資訊公開，皆能及時並允當揭露，以提升資訊透明度。
- (二)本公司業經董事會通過設置薪資報酬委員會及訂定「薪資報酬委員會組織規程」，並擬於111年股東會後設置審計委員會，以強化公司治理及董事會之職能。另薪資報酬委員會於最近年度截至本年報年報刊印日止已召開2次，討論董事、監察人及經理人薪資報酬辦法及相關議案。
- (三)本公司本屆董事會成員於任期中，均依「上市上櫃公司董事、監察人進修推行要點」之規定，參加公司治理相關進修課程。

五、獨立董事與內部稽核主管及會計師之溝通情形(就公司財務報告及財務業務

狀況進行溝通方式、事項及結果等)

(一)獨立董事與內部稽核主管之溝通方式

本公司內部稽核主管於稽核報告呈核董事長後，透過電子郵件分送各獨立董事查閱，內部稽核主管亦出席歷次董事會報告及溝通稽核報告結果，本公司獨立董事與內部稽核主管之溝通狀況良好。

日期	溝通重點	處理執行結果
110年1月12日(董事會)	1.內部稽核工作執行報告。	無意見
110年3月4日(董事會)	1.內部稽核工作執行報告。 2.出具109年度「內部控制制度聲明書」案。	無意見
110年4月29日(董事會)	1.內部稽核工作執行報告。	無意見
110年5月13日(董事會)	1.內部稽核工作執行報告。	無意見
110年8月5日(董事會)	1.內部稽核工作執行報告。	無意見
110年11月11日(董事會)	1.內部稽核工作執行報告。 2.擬訂111年稽核工作計劃案。	無意見
111年3月10日(董事會)	1.內部稽核工作執行報告。 2.出具110年度「內部控制制度聲明書」案。	無意見
111年5月12日(董事會)	1.內部稽核工作執行報告。	無意見

(二)獨立董事與會計師之溝通方式

日期	溝通重點	處理執行結果
110年3月4日	會計師於109年第四季財務報告查核後，與治理單位就財務報告查核結果暨獨立董事提出之問題，進行說明及溝通事項報告。	經會計師說明後，獨立董事無意見。
110年5月13日	會計師於110年第一季財務報告核閱後，與治理單位就財務報表核閱結果暨獨立董事提出之問題，進行說明及溝通事項報告。	經會計師說明後，獨立董事無意見。
110年8月5日	會計師於110年第二季財務報告核閱後，與治理單位就財務報表核閱結果暨獨立董事提出之問題，進行說明及溝通事項報告。	經會計師說明後，獨立董事無意見。
110年11月11日	會計師於110年第三季財務報告核閱後，與治理單位就財務報表核閱結果暨獨立董事、監察人提出之問題，進行說明及溝通事項報告。	經會計師說明後，獨立董事無意見。
111年3月10日	會計師於110年第四季財務報告查核後，與治理單位就財務報表查核結果暨獨立董事提出之問題，進行說明及溝通事項報告。	經會計師說明後，獨立董事無意見。
111年5月12日	會計師於111年第一季財務報告核閱後，與治理單位就財務報告核閱結果暨獨立董事提出之問題，進行說明及溝通事項報告。	經會計師說明後，獨立董事無意見。

註1：董事、監察人屬法人者，應揭露法人股東名稱及其代表人姓名。

註2：(1)年度終了日前有董事監察人離職者，應於備註欄註明離職日期，實際出席率(%)則以其在職期間董事會開會次數及其實際出席次數計算之。
 (2)年度終了日前，如有董事監察人改選者，應將新、舊任董事監察人均予以填列，並於備註欄註明該董事監察人為舊任、新任或連任及改選日期。實際出席率(%)則以其在職期間董事會開會次數及其實際出席次數計算之。

附表一：董事對利害關係議案迴避之執行情形

董事會時間	議案內容	利益迴避董事姓名	迴避原因	參與表決情形
110年8月5日 (第九屆第十六次)	擬參與PharmaSTAR (Cayman) Inc 現金增資案。	李建宏	涉及董事自身利害關係	李建宏董事於此案迴避，不參與討論及表決。
	擬出售藥品製造技術案。	程正禹	涉及董事自身利害關係	程正禹董事長於此案迴避，不參與討論及表決，並指定其他董事擔任本案代理主席。
111年3月10日 (第九屆第十八次)	擬與台新藥股份有限公司簽訂委託服務合約案。	程正禹	涉及董事自身利害關係	程正禹董事長於此案迴避，不參與討論及表決，並指定其他董事擔任本案代理主席。
	董事會提名第十屆董事候選人名單案。	程正禹、李建宏、謝弘旻	涉及董事自身利害關係	程正禹董事長、李建宏董事、謝弘旻董事迴避，不參與討論及表決，並由主席指定獨立董事擔任本案代理主席
111年5月12日 (第九屆第十九次)	認購子公司台新藥股份有限公司111年第一次現金增資案。	程正禹	涉及董事自身利害關係	程正禹董事長於此案迴避，不參與討論及表決，並指定獨立董事擔任本案代理主席。

(二)審計委員會運作情形或監察人參與董事會運作情形：

本公司目前尚未設置審計委員會。另本公司110年1月1日至111年5月12日(年報刊印日)止，共計召開董事會8次(A)，監察人參與董事會運作情形如下：

職稱	姓名	實際列席次數 (B)	實際列席率 (%)(B/A)	備註
監察人	竑瑞實業(股)公司 (代表人：胡亦侃)	8	100%	
監察人	方珮維	8	100%	
監察人	余文英	7	88%	
其他應記載事項： 一、監察人之組成及職責： (一)監察人與公司員工及股東之溝通情形：				

本公司監察人於董事會與會期間或與公司相關人員約定時間，對公司營運狀況進行了解。

(二)監察人與內部稽核主管及會計師之溝通情形(例如就公司財務、業務狀況進行溝通之事項、方式及結果等)：

1.監察人與內部稽核主管溝通情形重點摘要

日期	溝通重點	處理執行結果
110年1月12日董事會	1.內部稽核工作執行報告。	無意見
110年3月4日董事會	1.內部稽核工作執行報告。 2.出具109年度「內部控制制度聲明書」案。	無意見
110年4月29日董事會	1.內部稽核工作執行報告。	無意見
110年5月13日董事會	1.內部稽核工作執行報告。	無意見
110年8月5日董事會	1.內部稽核工作執行報告。	無意見
110年11月11日董事會	1.內部稽核工作執行報告。 2.擬訂111年稽核工作計劃案。	無意見
111年3月10日董事會	1.內部稽核工作執行報告。 2.出具110年度「內部控制制度聲明書」案。	無意見
111年5月12日董事會	1.內部稽核工作執行報告。	無意見

2.監察人與會計師溝通情形重點摘要

日期	溝通重點	處理執行結果
110年3月4日董事會	會計師於109年第四季財務報告查核後，與治理單位就財務報告查核結果暨監察人提出之問題，進行說明及溝通事項報告。	經會計師說明後，監察人無意見。
110年5月13日董事會	會計師於110年第一季財務報告核閱後，與治理單位就財務報表核閱結果暨監察人提出之問題，進行說明及溝通事項報告。	經會計師說明後，監察人無意見。
110年8月5日董事會	會計師於110年第二季財務報告核閱後，與治理單位就財務報表核閱結果暨監察人提出之問題，進行說明及溝通事項報告。	經會計師說明後，監察人無意見。
110年11月11日董事會	會計師於110年第三季財務報告核閱後，與治理單位就財務報表核閱結果暨監察人提出之問題，進行說明及溝通事項報告。	經會計師說明後，監察人無意見。
111年3月10日董事會	會計師於110年第四季財務報告查核後，與治理單位就	經會計師說明後，監察人無意

	財務報表查核結果暨監察人提出之問題，進行說明及溝通事項報告。	見。
111年5月12日董事會	會計師於111年第一季財務報告核閱後，與治理單位就財務報告核閱結果暨監察人提出之問題，進行說明及溝通事項報告。	經會計師說明後，監察人無意見。

二、監察人列席董事會如有陳述意見，應敘明董事會日期、期別、議案內容、董事會決議結果以及公司對監察人陳述意見之處理：無。

(三)公司治理運作情形及與上市上櫃公司治理實務守則差異情形及原因

評估項目	運作情形			與上市上櫃公司治理實務守則差異情形及原因
	是	否	摘要說明	
一、公司是否依據「上市上櫃公司治理實務守則」訂定並揭露公司治理實務守則?	✓		本公司已訂定「公司治理實務守則」，並揭露於公開資訊觀測站及本公司網站。	無差異。
二、公司股權結構及股東權益				
(一)公司是否訂定內部作業程序處理股東建議、疑義、糾紛及訴訟事宜，並依程序實施?	✓		本公司除每年依規定召開股東會作為定期與股東溝通之管道外，另為建立與投資人間良好且即時之交流機制，並設有發言人及代理發言人，負責處理股東之建議與疑義等相關事務。	無差異。
(二)公司是否掌握實際控制公司之主要股東及主要股東之最終控制者名單?	✓		本公司已委任專業股務代理機構，並設有股務專責人員，負責處理股務相關事務，本公司依據股務代理機構之股東名冊掌握主要股東及其最終控制者。	無差異。
(三)公司是否建立、執行與關係企業間之風險控管及防	✓		本公司明確劃分與關係企業間之人員、資產及財務之管理權責，彼此間之財務及業務獨立劃分，均依照本公司所訂之內部控制制度及相關	無差異。

評估項目	運作情形			與上市上櫃公司治理實務守則差異情形及原因
	是	否	摘要說明	
火牆機制?			管理辦法運作。	
(四)公司是否訂定內部規範，禁止公司內部人利用市場上未公開資訊買賣有價證券?	✓		本公司已制訂「防範內線交易管理作業程序」，禁止公司內部人利用市場上未公開資訊買賣有價證券。	無差異。
三、董事會之組成及職責 (一)董事會是否就擬訂多元化政策、具體管理目標及落實執行?	✓		<p>本公司已訂定「公司治理實務守則」及「董事選任程序」，明定董事會成員組成應考量多元化，為落實董事會成員多元化，並就本身運作、營運型態及發展需求以擬訂適當之多元化方針，包括但不限於以下兩大面向之標準：</p> <p>1.基本條件與價值：性別、年齡、國籍及文化等。2.專業知識與技能：專業背景(如法律、會計、產業、財務、行銷或科技)、專業技能及產業經歷等，為達到公司治理之理想目標。董事會整體宜具備之能力有：1.營運判斷能力。2.會計及財務分析能力。3.經營管理能力。4.危機處理能力。5.產業知識。6.國際市場觀。7.領導能力。8.決策能力。</p> <p>綜觀本公司第九屆董事會 8 席董事成員中，程正禹董事、李建宏董事及林東和董事專精於藥物化學及藥學領域、王律傑董事及謝弘旻董事則分別以財務金融及企業管理見長，鐘智翰董事、莊哲仁獨立董事及吳丁凱獨立董事則具有化學工程及化學豐富經驗，所有董事均就不同專業領域、角度，提供專業意見，對公司經營績效及管理效率，有莫大效益。</p>	無差異。

評估項目	運作情形				與上市上櫃公司 治理實務守則差異情形及原因								
	是	否	摘要說明										
			董事會成員組成多元化情形如下：										
多元化 核心項目 董事姓名	基本組成條件			董事應具之專業知識與技能									
	國籍	兼任本公司員工	年齡(歲)			營運判斷能力	會計及財務分析能力	經營管理能力	危機處理能力	產業知識	國際市場觀	領導能力	決策能力
			<50	51~70	71~85								
	程正禹	✓		✓		✓		✓	✓	✓	✓	✓	✓
	李建宏		✓		✓		✓	✓	✓	✓	✓	✓	✓
	鐘智翰		✓		✓		✓	✓	✓	✓	✓	✓	✓
	王律傑		✓		✓	✓	✓	✓		✓	✓	✓	✓
	謝弘旻			✓		✓	✓	✓		✓	✓	✓	✓
	林東和			✓		✓		✓	✓	✓	✓	✓	✓
	吳丁凱				✓		✓	✓	✓	✓	✓	✓	✓
莊哲仁			✓		✓		✓	✓	✓	✓	✓	✓	
			本公司擬於111年股東會屆期改選董事會時，提名選任2席女性董事，以提昇董事會之多元化管理目標。										
(二)公司除依法設置薪資報酬委員會及審計委員會外，是否自願設置其他各類功能性委員會？	✓		本公司已設置薪資報酬委員會及併購特別委員會，另擬於111年股東常會後設置審計委員會。							未來將配合法令規定及視公司營運需要，設置審計委員會或其他各類功能性委員會。			
(三)公司是否訂定董事會績效評估辦法及其評估方式，每年並定期進行績效評估，且將績效評估之結果提報董事	✓		本公司已訂定「董事會績效評估辦法」，並已完成110年度董事會、董事會成員及薪資報酬委員會績效評估，經提111年3月10日董事會報告，且業已將績效評估結果依規定向主管機關完成申報。							無差異。			

評估項目	運作情形			與上市上櫃公司 治理實務守則差異情形及原因
	是	否	摘要說明	
會，並運用於個別董事薪資報酬及提名續任之參考?				
(四)公司是否定期評估簽證會計師獨立性?	✓		本公司已依「上市上櫃公司治理實務守則」之規定，每年定期就簽證會計師之獨立性進行評估，除取得簽證會計師之「會計師獨立性聲明書」外，另依職業道德規範公報第十號-「正直、公正客觀及獨立性」進行獨立性審核，並將上述審查結果提報110年11月11日董事會決議通過後，進行簽證會計師之委任及公費議定。	無差異。
四、上市上櫃公司是否配置適任及適當人數之公司治理人員，並指定公司治理主管，負責公司治理相關事務(包括但不限於提供董事、監察人執行業務所需資料、協助董事、監察人遵循法令、依法辦理董事會及股東會之會議相關事宜、製作董事會及股東會議事錄等)?	✓		本公司111年5月12日董事會決議，由財務部副總經理擔任公司治理主管，其主要職責為依法辦理董事會及股東會會議相關事宜、製作董事會及股東會議事錄、協助董事就任及持續進修、提供董事執行業務所需之資料、協助董事遵循法令及其他依公司章程或契約所訂之事項等。	無差異。
五、公司是否建立與利害關係人(包括但不限於股東、員工、客戶及供應商等)溝通管道，及於公司網站設	✓		針對外部股東及投資人，本公司網站(https://www.formosalab.com/tw)設置有利害關係人專區，內有各利害關係人聯絡窗口，包含投資人關係暨新	無差異。

評估項目	運作情形			與上市上櫃公司 治理實務守則差異情形及原因
	是	否	摘要說明	
置利害關係人專區，並妥適回應利害關係人所關切之重要企業社會責任議題？			<p>聞聯絡人、客戶專區、供應商專區、員工專區、企業社會責任信箱及違反從業道德檢舉信箱等，如有變動均即時更新，與利害關係人溝通管道暢通。</p> <p>針對本公司內部員工，本公司定期舉辦勞資會議、設置員工多元溝通管道，供員工反應意見及提供建議，並有專責人員處理。</p>	
六、公司是否委任專業股務代辦機構辦理股東會事務？	✓		本公司已委由凱基證券(股)公司股務代理部，代辦本公司各項股務事宜。	無差異。
七、資訊公開 (一)公司是否架設網站，揭露財務業務及公司治理資訊？	✓		本公司已架設有中英文網站(https://www.formosalab.com/tw)，並定期更新網站之財務業務及公司治理相關資訊予股東與社會大眾參考。	無差異。
(二)公司是否採行其他資訊揭露之方式(如架設英文網站、指定專人負責公司資訊之蒐集及揭露、落實發言人制度、法人說明會過程放置公司網站等)？	✓		<p>本公司已架設有中英文網站(https://www.formosalab.com/tw)，由專人負責定期更新最新財務業務資訊，包含重大訊息、營收資訊、年報及財務報告、法人說明會資料等，供股東及投資人參考。</p> <p>本公司已設置發言人及代理發言人制度，落實統一發言程序，並要求管理階層與員工保守財務業務機密，不得擅自任意散布訊息。</p> <p>本公司網站已放置歷次法人說明會相關資料，以供投資大眾參考。</p>	無差異。
(三)公司是否於會計年度終了後兩個月內公告並申報年度財務		✓	<p>本公司尚未於會計年度終了後兩個月內公告並申報年度財務報告。</p> <p>本公司依「上市有價證券發行人應辦業務事項一覽表」之規定，及時申報財務報告</p>	無明顯差異。

評估項目	運作情形			與上市上櫃公司 治理實務守則差異情形及原因
	是	否	摘要說明	
報告，及於規定期限前提早公告並申報第一、二、三季財務報告與各月份營運情形？			及各月份營運情形。	
八、公司是否有其他有助於瞭解公司治理運作情形之重要資訊（包括但不限於員工權益、僱員關懷、投資者關係、供應商關係、利害關係人之權利、董事及監察人進修之情形、風險管理政策及風險衡量標準之執行情形、客戶政策之執行情形、公司為董事及監察人購買責任保險之情形等）？	✓		本公司設置有員工創意信箱，提供全體員工具體表達意見之管道，另於公司網站亦設有投資人關係暨新聞聯絡人、客戶專區、供應商專區、員工專區、企業社會責任信箱及違反從業道德檢舉信箱等利害關係人聯繫之管道。本公司亦為董事及監察人投保責任險，有效分擔公司可能遭受損失。	無差異。
九、請就臺灣證券交易所股份有限公司公司治理中心最近年度發布之公司治理評鑑結果說明已改善情形，及就尚未改善者提出優先加強事項與措施：				
<p>1. 本公司第八屆(110 年度)「公司治理評鑑」結果為 66%~80%，未得分項目主要為未於五月底前召開股東會、尚無英文版股東會召開相關資料及財務報告、尚無英文版重大訊息、尚未編製永續報告書、尚未設置審計委員會、尚未於會計年度結束後兩個月內公布年度財務報告等項目。</p> <p>2. 針對上述未得分項目，本公司將審慎評估可優先加強之措施，以提高公司治理。</p>				

(四)公司如有設置薪酬委員會者，應揭露其組成、職責及運作情形：

(1)薪資報酬委員會成員資料

111 年 4 月 30 日

姓名 身分別	條件	專業資格與經驗	獨立性情形	兼任其他公開 發行公司薪資 報酬委員會成 員家數
獨立 董事 (召集人)	莊哲仁	請參閱本年報第 9 頁(董事及監察人)之資訊。	1.本人、配偶、二親等以內親屬擔任本公司或關係企業之董事、監察人或受僱人之情形：無。 2.本人、配偶、二親等以內親屬或利用他人名義持有公司股份數及比重：無。 3.擔任與本公司有特定關係公司之董事、監察人或受僱人：無。 4.最近 2 年提供本公司或其關係企業商務、法務、財務、會計等服務所取得之報酬金額：無。	1
獨立 董事	吳丁凱	請參閱本年報第 8 頁(董事及監察人)之資訊。	1.本人、配偶、二親等以內親屬擔任本公司或關係企業之董事、監察人或受僱人之情形：無。 2.本人、配偶、二親等以內親屬或利用他人名義持有公司股份數及比重：無。 3.擔任與本公司有特定關係公司之董事、監察人或受僱人：無。 4.最近 2 年提供本公司或其關係企業商務、法務、財務、會計等服務所取得之報酬金額：無。	無。
其他	張庭榮	學歷：羅格斯大學(Rutgers University)計量財務碩士、會計博士班研究、企管碩士。 經歷：財團法人亞太金融研究發展基金會董事、國泰期貨/證券證期投顧處研究部傳產組組長/副理、元大證券投顧分析師/副理、寶來證券/投顧高級研究員/副理、台塑美國公司財務及系統分析師、Woodtextures 主辦會計，相關工作年資約近 15 年。	1.本人、配偶、二親等以內親屬擔任本公司或關係企業之董事、監察人或受僱人之情形：無。 2.本人、配偶、二親等以內親屬或利用他人名義持有公司股份數及比重：無。 3.擔任與本公司有特定關係公司之董事、監察人或受僱人：無。 4.最近 2 年提供本公司或其關係企業商務、法務、財務、會計等服務所取得之報酬金額：無。	無。

(2)薪資報酬委員會運作情形資訊

一、本公司之薪資報酬委員會委員計3人。

二、本屆委員任期：108年6月23日至111年6月26日，最近年度薪資報酬委員會開會2次(A)，委員資格及出席情形如下：

職稱	姓名	實際出席次數(B)	委託出席次數	實際出席率(%) (B/A)(註)	備註
召集人	莊哲仁	2	0	100%	
委員	張庭榮	2	0	100%	
委員	吳丁凱	2	0	100%	

其他應記載事項：

(一)董事會如不採納或修正薪資報酬委員會之建議，應敘明董事會日期、期別、議案內容、董事會決議結果以及公司對薪資報酬委員會意見之處理(如董事會通過之薪資報酬優於薪資報酬委員會之建議，應敘明其差異情形及原因)：無。

(二)薪資報酬委員會之議決事項，如成員有反對或保留意見且有紀錄或書面聲明者，應敘明薪資報酬委員會日期、期別、議案內容、所有成員意見及對成員意見之處理：無。

(三)本公司薪資報酬委員會職權範圍

本委員會成員本著善良管理人之注意，忠實履行下列職權，且將所提建議提交董事會討論：

1.評估與監督公司整體薪酬政策。

2.訂定並定期檢討董事、監察人及經理人績效評估與薪資報酬之政策、制度、標準與結構。

3.定期評估並訂定董事、監察人及經理人之薪資報酬。

本委員會履行上述職責時，依下列原則為之：

1.董事、監察人及經理人之績效評估及薪資報酬應參考同業通常水準給付情形，並考量個人表現、公司經營績效及未來風險之關聯合理性。

2.不應引導董事及經理人為追求薪資報酬，而從事逾越公司風險胃納之行為。

3.針對董事及高階經理人短期績效發放紅利之比例及部分變動薪資報酬支付時間，應考量行業特性及公司業務性質予以決定。

(四)薪資報酬委員會討論事由與決議結果，及公司對於成員意見之處理：

屆次/日期	議案內容及後續處理	決議結果	公司對薪資報酬委員會建議之處理
第四屆第五次 (110年7月23日)	1.新聘品管部副總經理翁啟昌案。	經全體出席委員審議後，無異議照案通過，並提交近期董事會決議。	提請第九屆第十六次(110年8月5日)董事會決議通過。
	2.新聘研發部副總經理謝義簧案。	經全體出席委員審議後，無異議照案通過，並提交近期董事會決議。	提請第九屆第十六次(110年8月5日)董事會決議通過。
	3.新聘針劑部無菌製造1課協理譚穎案。	經全體出席委員審議後，無異議照案通過，因其已提7/31離職，故此	免提董事會報告。

		案免提交董事會報告。	
	4.研發部研發一課高子喬、生產處生產三部陳尚鴻晉升協理案。	經全體出席委員審議後，無異議照案通過，並提交董事會報告。	提至第九屆第十六次(110年8月5日)董事會報告在案。
	5.審查本公司「董(監)事、各功能委員會委員及經理人之薪酬辦法」案。	經全體出席委員審議後，無異議照案通過，並提交近期董事會決議。	提請第九屆第十六次(110年8月5日)董事會決議通過。
	6.經理人之109年Q2~Q4業務BD獎金發放案。	經全體出席委員審議後，無異議照案通過，並提交近期董事會決議。	提請第九屆第十六次(110年8月5日)董事會決議通過。
	7.審查經理人109年度員工酬勞發放計劃案。	經全體出席委員審議後，無異議照案通過，並提交近期董事會決議。	提請第九屆第十六次(110年8月5日)董事會決議通過。
第四屆第六次 (110年10月28日)	1.新聘工程部副總經理案。	經全體出席委員審議後，無異議照案通過，並提交近期董事會決議。	提請第九屆第十七次(110年11月11日)董事會決議通過。
	2.資材部副總經理福利津貼調整案。	經全體出席委員審議後，無異議照案通過，並提交近期董事會決議。	提請第九屆第十七次(110年11月11日)董事會決議通過。
	3.經理人績效評估作業及年終獎金發放計畫案。	經全體出席委員審議後，無異議照案通過，並提交董事會決議。	提請第九屆第十七次(110年11月11日)董事會決議通過。
	4.經理人年度調薪計畫案。	經全體出席委員審議後，無異議照案通過，並提交董事會決議。	提請第九屆第十七次(110年11月11日)董事會決議通過。
	5.本公司薪酬委員會民國111年之工作計劃案。	經全體出席委員審議後，無異議照案通過，並提交董事會決議。	提請第九屆第十七次(110年11月11日)董事會決議通過。

註：1.年度終了日前有薪資報酬委員會成員離職者，應於備註欄註明離職日期，實際出席率(%)則以其在職期間薪資報酬委員會開會次數及其實際出席次數計算之。

2.年度終了日前，有薪資報酬委員會改選者，應將新、舊任薪資報酬委員會成員均予以填列，並於備註欄註明該成員為舊任、新任或連任及改選日期。實際出席率(%)則以其在職期間薪資報酬委員會次數及其實際出席次數計算之。

(3)提名委員會成員資料及運作情形資訊：本公司尚未設置提名委員會，故不適用。

(五)推動永續發展執行情形及與上市上櫃公司永續發展實務守則差異情形及原因

推動項目	執行情形		與上市櫃公司發 展守則情形及原因
	是	否	
一、公司是否建立推動永續發展之治理架構，且設置推動永續發展專(兼)職單位，並由董事會授權高階管理階層處理，及董事會督導情形？	✓	<p>1.為落實節能減碳、善盡企業社會責任及強化公司治理，本公司已於111年5月12日董事會決議成立永續發展委員會專責單位，由董事會同意授權董事長擔任委員會召集人、執行長擔任委員會指導委員，並指派工程副總經理擔任主任委員，委員會區分為永續發展組、社會公益組及公司治理組三大執行小組。</p> <p>2.永續發展委員會各功能組參與部門及未來主要推動目標：</p> <p>(1)發展永續環境(Environmental)，負責單位為環保課、生產處及工程部，未來主要推動項目包含溫室氣體排放之盤查與查證、空氣質素管理、用水及廢水管理、生物多樣化影響評估、節能減碳管理(電力/燃料/氣體)、資源耗盡及再生、淨溪/灘公益活動及環境綠化等。</p> <p>(2)投入社會公益(Social)，負責單位為人事課、業務部及總務課，未來主要推動項目包含員工(薪資福利提升、技能提升、多元平權、人才聘任激勵措施、勞資關係、健康管理、人權議題及社區人才任用計畫等)、客戶(數據保安及私隱、客戶關心議題、供應鏈管理及商業倫理等)、社區(參與地方政府推動計畫、維繫鄰里關係，落實在地關懷及加強防疫，善盡社會責任等)。</p> <p>(3)強化公司治理(Governance)，負責單位為財務部、工安課、內部稽核、及採購部，未來主要推動項目包含董事會職能強化暨多元性、提高資訊揭露透明度、系統性風險管理、商業道德/反貪/反歧視、董事會報告及審計政策、強化利害關係人溝通、原物</p>	無差異。

推動項目	執行情形			與上市櫃公司永續發展實務守則情形及原因
	是	否	摘要說明	
			料採購策略及管理、天然災害預防、職場災害預防、意外及安全管理及流行性疾病管理等。 3.永續發展委員會除定期召開會議，追蹤目標達成進度外，並安排每年至少一次向董事會報告年度執行狀況。	
二、公司是否依重大性原則，進行與公司營運相關之環境、社會及公司治理議題之風險評估，並訂定相關風險管理政策或策略？	✓		本公司將營運相關之環境、社會及公司治理議題所產生之風險評估管理或策略，納入於公司各項標準作業流程、規章管理辦法中。	符合永續發展實務守則，無顯著差異。
三、環境議題 (一)公司是否依其產業特性建立合適之環境管理制度？	✓		1.為求環境績效能確實達成，且可達到法規與本公司環境政策之要求，並追求持續改善，參考 ISO14000 環境管理系統之規範建立本公司環境管理制度。 2.本公司依所屬產業特性與本公司營運需求建立完整的環境管理制度，並已通過 ISO14001(最新有效期間：20200715) 及 CNS15506、OHSAS18001 等，於 2020 年轉換驗證為 ISO45001。 3.本公司依其產業特性建立合適之環境管理制度之情形。 4.本公司依公共安全建築法規、消防法規、勞工衛生安全法規、廢棄物清理法等維護工作環境及自然環境並依法申報。	無差異。
(二)公司是否致力於提升能源使用效率及使用對環境負荷衝擊低之再生物料？	✓		本公司致力於減少營運活動對環境的衝擊，執行全公司節能減碳方案並與各部門關鍵績效指標(KPI)連結，具體執行措施如下： 1.成立節能減碳執行小組 (1)成立節能減碳組織小組，委託專業能源服務管理顧問，完成必要人員培訓作業，展開公司節能計畫。 (2)致力節能減碳，以 3 年內達到 30%為目標。	無差異。

推動項目	執行情形			與上櫃公司發業務差情形及原因
	是	否	摘要說明	
			<p>2.中大設備用電節能或進行優化，包括空調設備、空壓機設備、冰水機等：</p> <p>(1)廠區於飲水機、烘箱、咖啡機、換氣扇裝設定時開關，節省下班時間假性需求。</p> <p>(2)廠區照明重新分區利用，並逐步完成以 LED 燈具汰換一般燈具。</p> <p>(3)提升冷氣溫度(設定在 26⁰C)或減少冷氣用量加裝循環扇，清查廠區冷氣狀況，並更換變頻式冷氣。</p> <p>(4)減少部分電梯之停靠樓層。</p> <p>(5)部分空壓機組停用吸附式乾燥機。</p> <p>(6)冰水機巡查確認趨近溫度小於 5 度。</p> <p>(7)加強巡查關閉抽風櫃和各區間對外門，曝氣槽排風機裝設變頻器。</p> <p>(8)更換廠區老舊冰水機，以提高設備使用效能，達到節能減碳效果。</p> <p>(9)最佳化清淨室送風量，節省風機、冰水機、熱水機運轉能源。</p> <p>(10)廠區氣體管路洩漏檢修並更換可靠接頭避免空壓機電能浪費。</p> <p>(11)廠商防爆正壓箱檢修改善氣密度避免空壓機電能浪費。</p> <p>(12)廠區氣動扇增設調壓裝置適應各場合使用避免常態全載浪費。</p> <p>(13)整合或關閉低使用率變壓器避免常態耗損浪費電能。</p> <p>(14)定期清洗焚化爐阻火器降載風機運轉耗能。</p> <p>(15)太陽能綠電設置評估完成，並計劃於 111 年執行。</p>	
(三)公司是否評估氣候變遷對企業現在及未來的潛在風險與機會，並採取氣候相關議題之因應措	✓		<p>全球氣候因溫室氣體效應已產生重大變化，其影響範圍及嚴重程度日益升高，對企業的永續經營形成潛在風險，本公司對此施行各項節能減碳具體措</p>	無差異。

推動項目	執行情形			與上櫃公司發務差異情形	市公績實則情原因																					
	是	否	摘要說明																							
施?			施、提升或優化能源設備使用，以降低因氣候變遷所帶來的潛在風險。																							
(四)公司是否統計過去兩年溫室氣體排放量、用水量及廢棄物總重量，並制定節能減碳、溫室氣體減量、減少用水或其他廢棄物管理之政策?	✓		<p>以下為自行檢查各項能源耗用數據：</p> <table border="1"> <thead> <tr> <th>項目</th> <th>110 年</th> <th>109 年</th> </tr> </thead> <tbody> <tr> <td>溫室氣體排放量(公噸 CO2e)</td> <td>32,716.55</td> <td>31,575.04</td> </tr> <tr> <td>用水量(度)</td> <td>465,041</td> <td>431,084</td> </tr> <tr> <td>用電量(1,000 瓩)</td> <td>52,200.8</td> <td>50,243.2</td> </tr> <tr> <td>廢棄物總重量(噸)</td> <td>1,528.07</td> <td>2,747.6</td> </tr> <tr> <td>重油(公秉)</td> <td>274</td> <td>195.9</td> </tr> <tr> <td>天然氣(1,000 M³)</td> <td>3,061</td> <td>3,053</td> </tr> </tbody> </table> <p>1.本公司為因應國發會公布 2050 淨零轉型路徑圖，製造部門將從製程改善、能源轉換及循環經濟等 3 面向著手，自 2021 年邁開減碳步伐，建構減碳能力、分析減碳熱點擴散至供應商、並逐步建構碳盤查及減碳能力。最近兩年度溫室氣體碳盤查如上表所述。</p> <p>2.本公司配合經濟部「能源用戶訂定節約能源目標及執行計畫規定」，專案推動能源節約計畫，因 109 年度新增針劑廠及產能，故用電量增加，110 年度完成年平均節電率達 8%以上之目標。</p> <p>3.本公司透過設備加裝變頻器、空壓管路修改、油壓機、箱型冷氣及照明設備更換等措施，於 110 年度節電率達 8%，節電量為 46,224(KW)。公司除購置相關汙染防制設備，以減低工廠運作對環境衝擊外，並藉由內部持續宣導隨手關燈、垃圾分類、回收與減量，以達節能減碳目的。</p>	項目	110 年	109 年	溫室氣體排放量(公噸 CO2e)	32,716.55	31,575.04	用水量(度)	465,041	431,084	用電量(1,000 瓩)	52,200.8	50,243.2	廢棄物總重量(噸)	1,528.07	2,747.6	重油(公秉)	274	195.9	天然氣(1,000 M ³)	3,061	3,053	無差異。	
項目	110 年	109 年																								
溫室氣體排放量(公噸 CO2e)	32,716.55	31,575.04																								
用水量(度)	465,041	431,084																								
用電量(1,000 瓩)	52,200.8	50,243.2																								
廢棄物總重量(噸)	1,528.07	2,747.6																								
重油(公秉)	274	195.9																								
天然氣(1,000 M ³)	3,061	3,053																								

推動項目	執行情形					與市 上櫃 公司 發 展 實 績 差 異 及 原 因		
	是	否	摘要說明					
			3年節能減碳30% 節能目標	用電量(KW)	二氧化碳排放量(公噸CO2e)	完成目標(累計)		
			2020年	5%	50,243	27,835	5.56%	
			2021年	8%	46,224	25,608	13.16%	
			2022年	17%	38,282	21,208	30%	
			<p>4.公司為提升資源有效利用，持續採取減廢管理措施，將持續減少有害事業廢棄物及提高可回收的廢棄物再利用，110年廢棄物減量及再利用達44.38%以上再利用率。</p> <p>5.本公司透過製程中用水回收處理後再利用，109年回收利用量為94,934度/年，占全年用水量22%。110年回收利用量為105,743度/年，佔全年用水量22.7%。</p>					
<p>四、社會議題</p> <p>(一)公司是否依照相關法規及國際人權公約，制定相關之管理政策與程序？</p>	✓		<p>本公司恪守「勞動基準法」及其他相關勞動法規，並制訂「職場不法侵害防制辦法」，藉以保障員工之勞動人權、職場安全及工作權，另本公司在人力資源運用或員工之就業、雇用條件、薪酬、福利、訓練、考評與升遷機會等方面，均以平等及公允之態度辦理之，並無因性別、國籍、種族、社經階級、年齡、婚姻與家庭狀況之不同，而有差別待遇之情事。</p>					無差異。
<p>(二)公司是否訂定及實施合理員工福利措施(包括薪酬、休假及其他福利等)，並將經營績效或成果適當反映於員工薪酬？</p>	✓		<p>1.本公司注重兩性平權議題，目前女性職員佔整體員工比重為28%，而12位高階主管(副總經理級以上)中，有3位為女性擔任，所佔比重為25%。</p> <p>2.本公司藉由組織文化及管理制度，使公司企業願景及策略、部門管理目標、個人工作職掌與績效產出緊密結合，為達此目的，本公司訂有多項員</p>					無差異。

推動項目	執行情形			與上櫃公司發務差異情形及原因
	是	否	摘要說明	
			<p>工獎酬辦法，將經營績效或成果適當反映於員工薪酬，並藉以激勵及回饋員工。</p> <p>(1)績效等第與員工年度績效連結 本公司訂有「員工績效評核辦法」，做為員工職級晉升、薪資調整及獎金發放參考依據，員工於前一年底或年初進行個人目標設定，經主管審閱後，以此目標執行，視需要於每季檢視時調整績效目標，於期末針對全年度績效達成狀況與職能表現進行員工自評、主管覆核後，送交人事課彙總年度績效評核資料，同時召開跨部門評比會議，進行績效評等作業，做為年度績效獎金發放之參考依據。</p> <p>(2)績效獎金與營收目標相連結 本公司訂有「績效獎金發放辦法」，藉以激勵全體員工達成營業目標、確保產品品質及提升生產效率，適用對象為本公司員工，辦法規定於每季 10 日前由財務部結算上一季營收狀況，依營收達成預算目標比率之不同，以營業淨利為基礎，提撥 3%~10%做為績效激勵獎金，發放予全體員工。</p> <p>(3)員工持股信託與公司營運成長相連結 本公司已成立員工持股信託委員會，正式員工即符合會員資格，由員工每月薪資帳戶自提薪資 3%或以上金額，公司按月提撥薪資 3%之獎勵金至員工持股信託財產專戶，不僅達到留才目的，提高員工薪酬，並藉此鼓勵員工定期定額買進公司股票，落實員工即股東，形成經營利潤共享、勞資雙方共存共榮。</p>	
(三)公司是否提供員工安全與健康之工作環境，並對員工定期實施安全	✓		1.本公司為防範職業災害的發生，確保全體員工及所有協力廠商、合作夥伴之安全，以提供安全及健康之	無差異。

推動項目	執行情形		與上櫃公司發 業務差情形 及原因
	是	否	
與健康教育?			<p>工作環境，並經 2020 年 6 月 ISO45001：2018、CNS45001：2018 及 ISO14001：2015 驗證通過。</p> <p>2.本公司提供員工相關工作安全與健康事項如下：</p> <p>(1)安全之作業環境</p> <p>A.自行檢測 擬定執行計畫書，除定期自行檢測噪音(每半年/次)及照度檢測(每年/次)，另若因製程條件變更，致作業環境有明顯異常、員工明顯不適、工作場所發生洩漏或產程有異常氣味產生時，經評估有必要者，立即實施檢測。</p> <p>B.委外檢測 依勞工作業環境監測實施辦法法定項目，每半年檢測一次。若因製程條件變更，致作業環境有明顯異常、員工明顯不適，經評估有必要時，則立即實施委外檢測。</p> <p>(2)每年辦理員工健康檢查，並對特殊作業人員及高毒性廠房作業人員增加檢查項目，藉此督促員工進行自我健康管理，並分析員工健康指標異常趨勢，除適工審查評估外，每年針對異常高比率項目舉辦相對應的健康促進活動(至少一場)。</p> <p>(3)設置專業護理人員及駐廠醫師臨場服務，提供員工職業傷病及一般傷病之防治、健康諮詢與急救及緊急處理。</p> <p>(4)每年定期舉辦消防演練教育(包括緊急應變自主演練、進階緊急應變器材訓練、緊急疏散演練)及消防警鈴測試。</p> <p>(5)每年舉辦職業安全衛生教育訓練課程，建立危機意識，確保員工執行業務時注意自我人身安全。</p>

推動項目	執行情形			與上市櫃公司發售業務差異及原因
	是	否	摘要說明	
			<p>(6)每年進行呼吸防護具教育訓練暨密合度測試，確保使用呼吸防護具員工，其臉型大小與所配戴口罩相符，能有效防護。</p> <p>(7)舉辦員工攀登玉山計畫，聘請專業顧問公司，藉由辦理行前激勵演講、講授登山基本知識及室內課程、初階及進階體能訓練，最後達成玉山登頂目標，藉此帶動員工運動風氣、強健體魄，並使其對工作與生活充滿希望與熱情。</p> <p>(8)針對新冠疫情(COVID-19)，工安課隨時密切觀察國內外疫情發展，並依中央流行疫情指揮中心之指示，採取必要措施機動調整本公司防疫措施，並發布公告予全體員工。</p>	
(四)公司是否為員工建立有效之職涯能力發展培訓計畫?	✓		本公司針對員工職涯發展擬定各項訓練計劃，以提升同仁在專業領域、管理職能或通識教育上之能力。	無差異。
(五)針對產品與服務之顧客健康與安全等議題、客戶隱私、行銷及標示，公司是否遵循相關法規及國際準則，並制定相關保護消費者或客戶權益政策及申訴程序?	✓		本公司極為重視客戶之意見，訂有「客戶怨訴處理」辦法，作為客戶各項怨訴之處理依據，另亦設置利害關係人專區，由專人回覆客戶提問、申訴及建議，充分保障客戶權益。	無差異。
(六)公司是否訂定供應商管理政策，要求供應商在環保、職業安全衛生或勞動人權等議題遵循相關規範，及其實施情形?	✓		本公司往來之供應商均為信譽良好之廠商，且本公司訂有「原、物料供應商資格認定程序」、「原、物料供應商評核程序」及「承攬廠商安全衛生管理辦法」等規範，做為對供應商實施定期評核之依據，以確保良好品質，同時透過到廠稽核方式，確認供應商品質系統符合本公司規範要求，確保本公司生產之產品品質及用料安全。	無差異。
五、公司是否參考國際通用之報告書編製準則或指引，編製永續報告書等		✓	本公司履行企業社會責任情形皆依主管機關及相關法令規定辦理，並已於公司網站設置企業社會責任專區，揭	本公司已成立永續發

推動項目	執行情形			與上市櫃公司永續發展實務守則差異情形及原因
	是	否	摘要說明	
揭露公司非財務資訊之報告書？前揭報告書是否取得第三方驗證單位之確信或保證意見？			露實際運作情形。	展委會將編製永續報告書列為未來目標之一，並視情況請第三方驗證單位確信。
<p>六、公司如依據「上市上櫃公司永續發展實務守則」定有本身之永續發展守則者，請敘明其運作與所定守則之差異情形： 本公司已經董事會決議，通過制訂本公司之「永續實務守則」，有關本公司企業社會責任運作情形，請參閱本年報「推動永續發展執行情形」之說明及本公司網站企業社會責任/履行社會責任情形之揭露。本公司企業社會責任執行情形與所訂守則尚無重大差異。</p>				
<p>七、其他有助於瞭解推動永續發展執行情形之重要資訊： 本公司熱心公益活動的推動參與，平日即以捐贈贊助方式，對在地社區學校、宗教團體或慈善公益機構之運作貢獻一份心力，如贊助各國中小各類活動、與辦理每年淨灘(溪)活動、每年舉辦2場捐血活動及舉行義賣活動，所得全數捐贈公益團體。</p>				

(六)履行誠信經營情形及與上市上櫃公司誠信經營守則差異情形及原因

評估項目	運作情形			與上市上櫃公司治理實務守則差異情形及原因
	是	否	摘要說明	
<p>一、訂定誠信經營政策及方案 (一)公司是否制定經董事會通過之誠信經營政策，並於規章及對外文件中明示誠信經營之政策、作法，以及董事會與高階管理階層</p>	✓		<p>本公司已制訂「誠信經營守則」，並經董事會通過，該守則明示本公司誠信經營之政策，以及董事會與管理階層積極落實誠信經營政策之承諾，另本公司並積極宣導及提倡誠信及合乎道德之從業行為與具體承諾，確實要求所有員</p>	無差異。

評估項目	運作情形			與上市上櫃公司治理實務守則差異情形及原因
	是	否	摘要說明	
積極落實經營政策之承諾?			工遵守各項規定。	
(二)公司是否建立不誠信行為風險之評估機制，定期分析及評估營業範圍內具較高不誠信行為風險之營業活動，並據以訂定防範不誠信行為方案，且至少涵蓋「上市上櫃公司誠信經營守則」第七條第二項各款行為之防範措施?	✓		本公司已制訂「誠信經營守則」，並經董事會通過，積極防範不誠信行為情形發生。	無差異。
(三)公司是否於防範不誠信行為方案內明定作業程序、行為指南、違規之懲戒及申訴制度，且落實執行，並定期檢討修正前揭方案?	✓		本公司已制訂「誠信經營守則」，該守則明文規定本公司董事、監察人、受僱人、受任人及對本公司有實質控制者，於執行業務時不得有「上市上櫃公司誠信經營守則」第七條第二項各款情事。	無差異。
二、落實誠信經營 (一)公司是否評估往來對象之誠信紀錄，並於其與往來交易對象簽訂之契約中明定誠信行為條款?	✓		本公司已制訂「誠信經營守則」，並經董事會通過，明訂董事、監察人、經理人、受僱人及對公司具有實質控制者於執行業務時，禁止提供或接受不合理禮物、款待或其他不正當利益。	無差異。
(二)公司是否設置隸屬董事會之推動企業誠信經營專責單位，並定期(至少一年一次)向董事會報告其誠信經營政策與防範不誠信行為方案及監督執行情形?		✓	本公司尚未設置隸屬於董事會之誠信經營專(兼)職單位。	本公司將視法令規定及配合公司營運需要，設置隸屬於董事會之誠信經營專(兼)職單位。

評估項目	運作情形			與上市上櫃公司治理實務守則差異情形及原因
	是	否	摘要說明	
(三)公司是否制定防止利益衝突政策、提供適當陳述管道，並落實執行?	✓		本公司為防止利益衝突情事，提供員工創意信箱，做為供員工提出各項建言之管道。	無差異。
(四)公司是否為落實誠信經營已建立有效的會計制度、內部控制制度，並由內部稽核單位依不誠信行為風險之評估結果，擬訂相關稽核計畫，並據以查核防範不誠信行為方案之遵循情形，或委託會計師執行查核?	✓		本公司已建立有效之會計制度及內部控制制度，以確保誠信經營之落實。	無差異。
(五)公司是否定期舉辦誠信經營之內、外部之教育訓練?	✓		本公司各部門主管隨時向員工積極宣導及提倡誠信及合乎道德之從業行為與具體承諾，確實要求所有員工遵守各項規定。	無差異。
三、公司檢舉制度之運作情形 (一)公司是否訂定具體檢舉及獎勵制度，並建立便利檢舉管道，及針對被檢舉對象指派適當之受理專責人員?	✓		本公司已設置員工創意信箱，以供員工對公司營運提供具體建言，另本公司網站亦設有利害關係人員工專區及違反從業道德檢舉信箱，以供提出各項建言及檢舉任何不法情事之管道，相關承辦單位之承辦會對檢舉人之身分及檢舉內容進行保密。	無差異。
(二)公司是否訂定受理檢舉事項之調查標準作業程序、調查完成後應採取之後續措施及相關保密機制?	✓		本公司網站亦設有利害關係人員工專區及違反從業道德檢舉信箱，以供提出各項建言及檢舉任何不法情事之管道，相關承辦單位之承辦會對檢舉人之身分及檢舉內容進行保密。	無差異。
(三)公司是否採取	✓		本公司對所提各項建言及檢	無差異。

評估項目	運作情形			與上市上櫃公司治理實務守則差異情形及原因
	是	否	摘要說明	
保護檢舉人不因檢舉而遭受不當處置之措施?			舉任何不法情事之員工或檢舉人，承辦單位均對檢舉人之身分及檢舉內容進行保密。	
四、加強資訊揭露 公司是否於其網站及公開資訊觀測站，揭露其所定誠信經營守則內容及推動成效?	✓		本公司已制訂「誠信經營守則」，經董事會通過，並於本公司網站及揭露於公開資訊觀測站。	無差異。
五、公司如依據「上市上櫃公司誠信經營守則」定有本身之誠信經營守則者，請敘明其運作與所定守則之差異情形：無重大差異。				
六、其他有助於瞭解公司誠信經營運作情形之重要資訊：無。				

註：運作情形不論勾選「是」或「否」，均應於摘要說明欄位敘明。

(七)公司如訂有公司治理守則及相關規章，應揭露其查詢方式

請參閱本公司網站(<https://www.formosalab.com>)投資人關係專區，設置有公司治理專區，供投資人查詢本公司各項管理辦法。

(八)其他足以增進對公司治理運作情形之瞭解的重要資訊，得一併揭露

本公司已於公司網站即時揭露重大訊息及召開法人說明會之相關資料，供股東及社會大眾充分了解本公司營運狀況。

(九)內部控制制度執行狀況

1.內部控制聲明書

台耀化學股份有限公司
內部控制制度聲明書

日期：一一一年三月十日

本公司民國一一〇年度之內部控制制度，依據自行評估的結果，謹聲明如下：

- 一、本公司確知建立、實施和維護內部控制制度係本公司董事會及經理人之責任，本公司業已建立此一制度。其目的係在對營運之效果及效率(含獲利、績效及保障資產安全等)、報導具可靠性、及時性、透明性及符合相關規範暨相關法令規章之遵循等目標的達成，提供合理的確保。
- 二、內部控制制度有其先天限制，不論設計如何完善，有效之內部控制制度亦僅能對上述三項目標之達成提供合理的確保；而且，由於環境、情況之改變，內部控制制度之有效性可能隨之改變。惟本公司之內部控制制度設有自我監督之機制，缺失一經辨認，本公司即採取更正之行動。
- 三、本公司係依據「公開發行公司建立內部控制制度處理準則」(以下簡稱「處理準則」)規定之內部控制制度有效性之判斷項目，判斷內部控制制度之設計及執行是否有效。該「處理準則」所採用之內部控制制度判斷項目，係為依管理控制之過程，將內部控制制度劃分為五個組成要素：1.控制環境，2.風險評估，3.控制作業，4.資訊與溝通，及5.監督作業。每個組成要素又包括若干項目。前述項目請參見「處理準則」之規定。
- 四、本公司業已採用上述內部控制制度判斷項目，評估內部控制制度之設計及執行的有效性。
- 五、本公司基於前項評估結果，認為本公司於民國一一〇年十二月三十一日的內部控制制度(含對子公司之監督與管理)，包括瞭解營運之效果及效率目標達成之程度、報導係屬可靠、及時、透明及符合相關規範暨相關法令規章之遵循有關的內部控制制度等之設計及執行係屬有效，其能合理確保上述目標之達成。
- 六、本聲明書將成為本公司年報及公開說明書之主要內容，並對外公開。上述公開之內容如有虛偽、隱匿等不法情事，將涉及證券交易法第二十條、第三十二條、第一百七十一條及第一百七十四條等之法律責任。
- 七、本聲明書業經本公司民國一一一年三月十日董事會通過，出席董事八人中，無人持反對意見，均同意本聲明書之內容，併此聲明。

台耀化學股份有限公司



董事長：程正禹



簽章

總經理：程正禹



簽章

2.委託會計師專案審查內部控制制度者，應揭露會計師審查報告：不適用。

(十)最近年度及截至年報刊印日止，公司及其內部人員依法被處罰，或公司對其內部人員違反內部控制制度規定之處罰，其處罰結果可能對股東權益或證券價格有重大影響者，應列明其處罰內容、主要缺失與改善情形：

處罰事件		主要缺失事項	改善情形
對象	方式 (金額)		
公司	5.5 萬元	違反水污染防治法第 18 條及檢測申報管理辦法第 108 條。	針對所列缺失，加強每日檢測系統是否正常，並每周定期維護設備增加連線妥善率。
公司	6 萬元	違反毒性及關注化學物質管理法第 9 條第 2 項授權之毒性及關注化學物質運作與釋放量紀錄管理辦法第 3 條第 1 款之規定。	落實登錄所有毒化物使用量之品項及庫存量記錄表。
公司	20 萬	違反土壤及地下水汙染整治法第 38 條第 2 項第 3 款之規定未依核定污染控制計畫內容執行規定。	針對所列缺失，已提出具體改善方案並送環保局審查核定，依核定之變更內容持續進行污染改善作業
公司	34.08 萬	二類建物補照使用執照。	已取得建物使用執照，於期限內改善完成。
公司	3.2 萬元	違反消防管理法第 15 規定一般處理場所保留空地規定。	針對所列缺失，已加強改善規定項目。
公司	7.2 萬元	違反毒性及關注化學物質管理法第 9 條第 2 項授權之毒性及關注化學物質運作與釋放量紀錄管理辦法第 3 條第 1 款之規定。	針對所列缺失，已完成改善辦法，化學局申報系統已完成防呆提醒的通知。

(十一)最近年度及截至年報刊印日止，股東會及董事會之重要決議

1.股東常會重要決議內容及執行情形：(110 年股東常會：110 年 8 月 26 日)

議案項次	決議內容	執行情形
承認事項	1.109 年度營業報告書及財務報表案。	本案照原案表決通過。
	2.109 年度盈餘分派案。	本案照原案表決通過(未配發股東紅利)。
討論事項	擬提請股東會授權董事會辦理台新藥股份有限公司未來一年內之現金增資相關事宜案。	本案照原案表決通過。

2.董事會重要決議

屆次	日期	重要決議事項
第九屆第十二次	110 年 1 月 12 日	1.修正對子公司台新藥股份有限公司 109 年第一次現金增資，暨配合其未來上櫃(市)申請之相關股權分散規劃作業，所放棄認購股數洽本公司股東依持股比例優先認購案。

屆次	日期	重要決議事項
		<ul style="list-style-type: none"> 2.委請獨立專家出具專家意見書案。 3.«客戶授信管理辦法»修訂案。 4.更換本公司股務代理機構案。
第九屆第十三次	110年3月4日	<ul style="list-style-type: none"> 1.109年度營業報告書及財務報表案。 2.109年度盈餘分派暨員工酬勞及董監酬勞分派案。 3.出具109年度«內部控制制度聲明書»案。 4.擬發行本公司國內第四次無擔保轉換公司債案。 5.本公司國內第三次無擔保轉換公司債換發新股案。 6.本公司對台新藥股份有限公司歷次現金增資認購情形案。 7.擬提請股東會授權董事會辦理台新藥股份有限公司未來一年內之現金增資相關事宜案。 8.本公司受理股東提案權相關事宜案。 9.召開110年股東常會案。
第九屆第十四次	110年4月29日	認購台康生技股份有限公司109年度現金增資案。
第九屆第十五次	110年5月13日	<ul style="list-style-type: none"> 1.取得Oncomatrix Biopharma, S.L股權案。 2.本公司國內第三次無擔保轉換公司債換發新股案。
第九屆第十六次	110年8月5日	<ul style="list-style-type: none"> 1.新聘品管部副總經理翁啟昌案。 2.新聘研發部副總經理謝義簧案。 3.審查經理人109年度員工酬勞發放計畫案。 4.經理人之109年Q2~Q4業務BD獎金發放案。 5.審查本公司«董(監)事、各功能委員會委員及經理人之薪酬辦法»案。 6.新制訂«合約簽名權限管理辦法»案。 7.本公司國內第三次無擔保轉換公司債換發新股案。 8.訂定110年股東常會召開日期及地點變更案。 9.擬參與PharmaSTAR (Cayman) Inc現金增資案。 10.擬出售藥品製造技術案。
第九屆第十七次	110年11月11日	<ul style="list-style-type: none"> 1.新聘工程部副總經理案。 2.資材部副總經理福利津貼調整案。 3.經理人績效評估作業及年終獎金發放計畫案。 4.經理人年度調薪計畫案。 5.本公司薪酬委員會民國111年之工作計畫案。 6.111年度營運計畫案。 7.111年度銀行借款總額度案。 8.111年稽核工作計畫案。 9.簽證會計師獨立性、適任性評估及委任報酬案。 10.修訂«集團企業特定公司及關係人交易管理辦法»案。

屆次	日期	重要決議事項
		11.申請廢止本公司國內第四次無擔保轉換公司債募集資金案。
第九屆第十八次	111年3月10日	1.110年度營業報告書及財務報表案。 2.110年度盈餘分派案。 3.110年度員工酬勞及董監酬勞案。 4.出具110年度「內部控制制度聲明書」案。 5.擬指派董事會其他成員為內部稽核報告簽核人案。 6.擬提請股東會授權董事會辦理辦理台新藥未來一年內之現金增資相關事宜案。 7.擬追認出租實驗室及辦公室予台新藥股份有限公司之租賃合約案。 8.擬與台新藥股份有限公司簽訂委託服務合約案。 9.擬資金貸與台新藥股份有限公司案。 10.擬取得他公司普通股股權案。 11.修正「印鑑使用管理辦法」部分條文案。 12.修正「集團企業特定公司及關係人交易管理辦法」部分條文案。 13.修正「公司章程」部分條文案。 14.修正「背書保證作業程序」、「資金貸與他人作業程序」、「取得或處分資產處理程序」、「股東會議事規則」、「董事及監察人選舉辦法」及「誠信經營守則」部分條文案。 15.本公司第十屆董事選任暨受理股東提名董事候選人名單案。 16.董事會提名第十屆董事候選人名單案。 17.解除第十屆新任董事及其代表人競業禁止之限制案。 18.召開111年股東常會案。
第九屆第十九次	111年5月12日	1.認購子公司台新藥股份有限公司111年第一次現金增資案。 2.設置「公司治理主管」案。 3.修正「董事會議事規範」部分條文案。 4.修正「獨立董事之職責範疇規則」部分條文案。 5.修正「薪資報酬委員會組織規程」部分條文案。 6.修正「企業社會責任實務守則」部分條文暨更名案。 7.修正「董事會自我評鑑或同儕評鑑辦法」部分條文暨更名案。 8.訂定「審計委員會組織規程」案。 9.擬成立推動永續發展專責單位案。

(十二)最近年度及截至年報刊印日止董事或監察人對董事會通過重要決議有不同意見且有紀錄或書面聲明者，其主要內容：無。

(十三)最近年度及截至公開說明書刊印日止，公司董事長、總經理、會計主管、財務主管、內部稽核主管、公司治理主管及研發主管等辭職解任情形之彙總：

111年5月12日

職稱	姓名	到任日期	解任日期	辭職或解任原因
研發部副總經理	李光宗	108年5月6日	110年7月5日	生涯規劃

註：所稱公司有關人士係指董事長、總經理、會計主管、財務主管、內部稽核主管、公司治理主管及研發主管等。

四、簽證會計師公費資訊

單位：新台幣仟元

會計師事務所名稱	會計師姓名	會計師查核期間	審計公費(註1)	非審計公費(註2)	合計	備註
資誠聯合會計師事務所	顏裕芳、游淑芬	110.01.01 ~ 110.12.31	4,060	2,589	6,649	

註1：定期財務簽證審計公費。

註2：主要為稅務簽證、內控專審及人力資源專案。

(二)更換會計師事務所且更換年度所支付之審計公費較更換前一年度之審計公費減少，其審計公費減少金額、比例及原因：無此情形。

(三)審計公費較前一年度減少達百分之十以上者：無此情形。

五、更換會計師資訊：無。

六、公司之董事長、總經理、負責財務或會計事務之經理人，最近一年內曾任職於簽證會計師所屬事務所或其關係企業者：無。

七、最近年度及截至年報刊印日止，董事、監察人、經理人及持股比例超過百分之十之股東股權移轉及股權質押變動情形

(一)董事、監察人、經理人及持股比率超過百分之十之股東股權變動情形

單位：股

職稱	姓名	110年度		111年截至4月25日	
		持有股數 增(減)數	質押股數 增(減)數	持有股數 增(減)數	質押股數 增(減)數
董事長暨總經理	程正禹	—	—	—	—
董事	摩洛加投資(股)公司	—	—	—	—
	法人代表人：李建宏	—	—	—	—
董事	毘加司塔投資(股)公司	(287)	—	—	—
	法人代表人：鐘智翰	—	—	—	—
董事	亨朗(股)公司	—	—	—	—
	法人代表人：王律傑	—	—	—	—
董事	源慶投資(股)公司	—	—	—	—
	法人代表人：謝弘旻	—	—	—	—
董事	昇進國際(股)公司	—	—	—	—
	法人代表人：林東和	—	—	—	—
獨立董事	吳丁凱	—	—	—	—
獨立董事	莊哲仁	—	—	—	—

職稱	姓名	110 年度		111 年截至 4 月 25 日	
		持有股數 增(減)數	質押股數 增(減)數	持有股數 增(減)數	質押股數 增(減)數
監察人	宏瑞實業(股)公司	—	—	—	—
	法人代表人：胡亦侃	—	—	—	—
監察人	方珮維	—	—	—	—
監察人	余文英	—	—	—	—
執行長	楊志平			36,000	
財務部副總經理	羅玉貞	—	—	—	—
營業部副總經理	劉善珍	—	—	—	—
生產處/環安部副總經理	陳甲松	—	—	—	—
針劑部副總經理	宋啓華	(7,000)	—		
品保部副總經理	黃顯貴	(10,000)	—		
法務企劃部副總經理	林建興	—	—	—	—
營運支援部副總經理	楊玲芳	—	—	—	—
品管部副總經理	翁啟昌	—	—	—	—
研發部副總經理	謝義簧	—	—	—	—
工程部副總經理	王四慶	—	—	—	—
資訊部協理	韓承龍	—	—	—	—
生產處協理	黃志強	(2,000)	—		
營業部協理	阮岳澤	—	—	—	—
業務發展及投資協理	林晉源	—	—	—	—
產品及專案管理部協理	曾于芳	(198)	—	—	—
管制事務部協理	許人權	(7,000)	—	—	—
採購部協理	李鳳美	—	—	—	—
品保部協理	洪鼎超	—	—	—	—
生產處協理	許世委	—	—	—	—
研發部協理	高子喬	—	—	—	—
生產處協理	陳尚鴻	—	—	—	—
研發部協理	郭隆皇	—	—	—	—
品管部協理	洪志昇	—	—	—	—

註：上表人員股權變動，不包含就任前及解任後之情形。

(二)董事、監察人、經理人及持股比率超過百分之十之大股東股權移轉之相對人為關係人之資訊：無。

(三)股權質押之相對人為關係人資訊：無。

八、持股比例占前十名之股東，其相互間為關係人或為配偶、二親等以內之親屬關係之資訊

111 年 4 月 25 日 單位：股；%

姓名	本人持有股份		配偶、未成年子女持有股份		利用他人名義合計持有股份		前十大股東相互間具有關係人或為配偶、二親等以內之親屬關係者，其名稱或姓名及關係		備註
	股數	持股比率	股數	持股比率	股數	持股比率	名稱(或姓名)	關係	
程正禹	7,743,848	6.44	3,067,944	2.55	—	—	李秀慧	配偶	無
							摩洛哥投資(股)公司 代表人：李秀慧	配偶	無

姓名	本人持有股份		配偶、未成年子女持有股份		利用他人名義合計持有股份		前十大股東相互間具有關係人或為配偶、二親等以內之親屬關係者，其名稱或姓名及關係		備註
	股數	持股比率	股數	持股比率	股數	持股比率	名稱(或姓名)	關係	
							歐加司塔投資(股)公司 代表人：李秀慧	配偶	無
國泰人壽保險股份有限公司 代表人：黃調貴	3,298,204	2.74	—	—	—	—	無	無	無
	—	—	—	—	—	—	無	無	無
李秀慧	3,067,944	2.55	7,743,848	6.44	—	—	程正禹	配偶	無
							摩洛哥投資(股)公司	負責人	無
							歐加司塔投資(股)公司	負責人	無
摩洛哥投資股份有限公司 代表人：李秀慧	2,674,043	2.22	—	—	—	—	程正禹	負責人 之配偶	無
	3,067,944	2.55	7,743,848	6.44	—	—	歐加司塔投資(股)公司	同一負責人	
定利開發有限公司 代表人：胡定吾	2,533,329	2.11	—	—	—	—	無	無	無
	100,000	0.08	—	—	—	—	無	無	無
歐加司塔投資(股)公司 代表人：李秀慧	2,269,000	1.89	—	—	—	—	程正禹	負責人 之配偶	無
	3,067,944	2.55	7,743,848	6.44	—	—	摩洛哥投資(股)公司	同一負責人	
蔡彰人	1,733,213	1.44	—	—	—	—	無	無	無
源慶投資股份有限公司 代表人：謝弘旻	1,257,511	1.05	—	—	—	—	無	無	無
健維生技有限公司 代表人：李建宏	1,242,452	1.03	—	—	—	—	無	無	無
	395,480	0.33	—	—	—	—	無	無	無
劉怜君	1,185,729	0.99	—	—	—	—	無	無	無

九、公司、公司之董事、監察人、經理人及公司直接或間接控制之事業對同一轉投資事業之持股數，並合併計算綜合持股比例

110年12月31日 單位：股；%

轉投資事業	本公司投資		董事、監察人、經理人及直接或間接控制事業之投資		綜合投資	
	股數	持股比例	股數	持股比例	股數	持股比例
台新藥股份有限公司	46,080,763	46.63%	8,090,167	8.19%	54,170,930	54.82%
台昂生技股份有限公司	4,000,000	100.00%	—	—	4,000,000	100.00%
安而奇股份有限公司	271,620	45.00%	—	—	271,620	45.00%
Epione Investment Cayman Limited	284,000	100.00%	—	—	284,000	100.00%
Epione Investment HK Limited	—	—	240,500	100.00%	240,500	100.00%
Activus Pharma. Co., Ltd.	—	—	1,942	99.23%	1,942	99.23%
上海意必昂實業有限公司	—	—	—(註)	100.00%	—	100.00%
Formosa Laboratories Japan, Inc.	400	40.00%	—	—	400	40.00%

註：係有限公司。

肆、募資情形

一、資本及股份

(一)股本來源

1.股本形成經過

111年4月25日；單位：新台幣仟元、仟股

年月	發行價格(元)	核定股本		實收股本		備註		
		股數	金額	股數	金額	股本來源	以現金以外之財產抵充股款者	其他
84.12	10	1,000	10,000	100	1,000	創立股本 1000仟元	無	註1
87.02	10	1,000	10,000	1,000	10,000	現金增資 9000仟元	無	註2
88.06	10	2,000	20,000	2000	20,000	現金增資 10,000仟元	無	註3
89.07	10	4,000	40,000	4,000	40,000	現金增資 20,000仟元	無	註4
90.05	10	7,000	70,000	7,000	70,000	無	債權轉增資 30,000仟元	註5
90.08	13.2	10,000	100,000	8,311	83,111	現金增資 10,838仟元	債權轉增資 2,273仟元	註6
91.05	12	10,000	100,000	10,000	100,000	現金增資 10,000仟元	債權轉增資 6,889仟元	註7
92.11	10	12,579	125,787	19,879	198,787	現金增資 98,787仟元 減資73,000仟元	無	註8
96.12	16	25,000	250,000	14,079	140,787	現金增資 15,000仟元	無	註9
97.02	20	25,000	250,000	18,079	180,787	現金增資 40,000仟元	無	註10
97.09	10	65,000	650,000	53,631	536,307	合併增資 355,520仟元	無	註11
98.06	10	88,000	880,000	56,500	565,000	盈餘轉增資 28,693仟元 (其中3,623仟元為員工紅利轉增資)	無	註12
98.06	50	88,000	880,000	60,000	600,000	現金增資 35,000仟元	無	註13
99.07	26	88,000	880,000	60,932	609,320	認股權憑證 9,320仟元	無	註14
100.02	78	88,000	880,000	67,057	670,570	現金增資 61,250仟元	無	註15

102.04	48.2	88,000	880,000	67,264	672,645	公司債轉換 2,075 仟元	無	註 16
102.07	48.2	88,000	880,000	67,269	672,686	公司債轉換 41 仟元	無	註 17
102.10	48.2	88,000	880,000	80,632	806,316	現金增資 100,000 仟元 公司債轉換 33,630 仟元	無	註 18
103.01	48.2	88,000	880,000	84,059	840,589	公司債轉換 34,273 仟元	無	註 19
103.04	48.2	88,000	880,000	84,335	843,349	公司債轉換 2,759 仟元	無	註 20
103.07	48.2	88,000	880,000	84,409	844,095	公司債轉換 747 仟元	無	註 21
103.10	48.2	88,000	880,000	84,412	844,116	公司債轉換 21 仟元	無	註 22
104.04	48.2	88,000	880,000	85,138	851,378	公司債轉換 7,262 仟元	無	註 23
104.11	48.2	88,000	880,000	85,354	853,537	公司債轉換 2,159 仟元	無	註 24
105.01	48.2	88,000	880,000	87,468	874,682	公司債轉換 21,145 仟元	無	註 25
106.01	80.1	120,000	1,200,000	88,633	886,331	公司債轉換 11,649 仟元	無	註 26
106.01	80.1	120,000	1,200,000	88,717	887,167	公司債轉換 836 仟元	無	註 27
106.04	80.1	120,000	1,200,000	89,229	892,286	公司債轉換 5,119 仟元	無	註 28
106.07	80.1	120,000	1,200,000	89,923	899,227	公司債轉換 6,941 仟元	無	註 29
106.09	80.1	120,000	1,200,000	93,013	930,126	公司債轉換 30,899 仟元	無	註 30
107.08	50.0	120,000	1,200,000	99,013	990,126	現金增資 60,000 仟元	無	註 31
109.05	37.0	120,000	1,200,000	108,313	1,083,126	現金增資 93,000 仟元	無	註 32
109.07	—	160,000	1,600,000	108,313	1,083,126	提高核定股本 至 1,600,000 仟元	無	註 33
110.07	58.4	160,000	1,600,000	108,364	1,083,639	公司債轉換 513 仟元	無	註 34
110.09	58.4	160,000	1,600,000	120,256	1,202,560	公司債轉換 118,921 仟元	無	註 35

註 1：84.12.29 建一字第 01054251 號。

註 2：87.02.06 建一字第 87257083 號。

註 3：88.06.21 建一字第 88301844 號。

註 4：89.07.21 北市建商二字第 89312686 號。

註 5：90.05.14 北市建商二字第 90278117 號。
 註 6：90.08.07 府建商字第 90294407 號。
 註 7：91.05.20 經授商字第 09101167070 號。
 註 8：92.11.06 府建商字第 09223554900 號。
 註 9：96.12.17 府產業商字第 09693228220 號。
 註 10：97.02.29 府產業商字第 09781878000 號。
 註 11：97.09.16 經授商字第 09701225180 號。
 註 12：98.06.03 經授商字第 0981106900 號。
 註 13：98.07.01 經授商字第 0981136100 號。
 註 14：99.07.08 經授商字第 09901145140 號。
 註 15：100.03.31 經授商字第 10001048120 號。
 註 16：102.04.16 經授商字第 10201067110 號。
 註 17：102.07.18 經授商字第 10201139850 號。
 註 18：102.10.08 經授商字第 10201206640 號。
 註 19：103.01.20 經授商字第 10301007340 號。
 註 20：103.04.14 經授商字第 10301066440 號。
 註 21：103.07.21 經授商字第 10301144680 號。
 註 22：103.10.15 經授商字第 10301215730 號。
 註 23：104.04.13 經授商字第 10401066020 號。
 註 24：104.11.10 經授商字第 10401237190 號。
 註 25：105.01.13 經授商字第 10501006430 號。
 註 26：106.01.09 經授商字第 10601001710 號。
 註 27：106.01.17 經授商字第 10601007540 號。
 註 28：106.04.20 經授商字第 10601047880 號。
 註 29：106.07.24 經授商字第 10601100250 號。
 註 30：106.09.11 經授商字第 10601124020 號。
 註 31：107.08.22 經授商字第 10701099270 號。
 註 32：109.05.07 經授商字第 10901069990 號。
 註 33：109.07.14 經授商字第 10901132480 號。
 註 34：110.07.12 經授商字第 11001118920 號。
 註 35：110.09.07 經授商字第 11001160460 號。

2. 股份種類

111 年 4 月 25 日；單位：股

股份種類	核定股本			備註
	流通在外股份 (註)	未發行股份	合計	
記名式普通股	120,255,963	39,744,037	160,000,000	上市公司股票

3. 總括申報制度相關資訊：不適用。

(二) 股東結構

111 年 4 月 25 日；單位：人；股；%

股東結構	政府機構	金融機構	其他法人	個人	外國機構及外國人	合計
數量						
人數	—	4	138	22,896	65	23,103
持有股數	—	4,130,468	12,492,406	99,515,706	4,117,383	120,255,963
持股比例(%)	—	3.43	10.39	82.75	3.43	100.00

(三)股權分散情形

1.普通股

111年4月25日；單位：人；股；%

持股分級(股)	股東人數(人)	持有股數(股)	持股比例(%)
1 至 999	9,382	240,021	0.20
1,000 至 5,000	11,095	21,604,627	17.97
5,001 至 10,000	1,286	10,367,609	8.62
10,001 至 15,000	431	5,595,021	4.65
15,001 至 20,000	255	4,706,136	3.91
20,001 至 30,000	221	5,727,663	4.76
30,001 至 40,000	102	3,684,836	3.06
40,001 至 50,000	70	3,257,215	2.71
50,001 至 100,000	138	9,597,381	7.98
100,001 至 200,000	69	9,705,571	8.07
200,001 至 400,000	24	7,228,476	6.01
400,001 至 600,000	11	5,069,089	4.22
600,001 至 800,000	7	4,777,511	3.97
800,001 至 1,000,000	2	1,689,534	1.40
1,000,001 以上	10	27,005,273	22.47
合計	23,103	120,255,963	100.00

2.特別股：不適用。

(四)主要股東名單

111年4月25日；單位：股；%

主要股東名稱	股份	持有股數	持股比例
程正禹		7,743,848	6.44
國泰人壽保險股份有限公司		3,298,204	2.74
李秀慧		3,067,944	2.55
摩洛加投資股份有限公司		2,674,043	2.22
定利開發有限公司		2,533,329	2.11
歐加司塔投資股份有限公司		2,269,000	1.89
蔡彰人		1,733,213	1.44
源慶投資股份有限公司		1,257,511	1.05
健維生技有限公司		1,242,452	1.03
劉怜君		1,185,729	0.99

(五)最近二年度每股市價、淨值、盈餘、股利及相關資料

單位：仟股；新台幣元：元

項目		年度	109 年	110 年	111 年度截至 3 月 31 日
每股市價	最高		66.80	108.00	58.70
	最低		29.75	43.15	54.30
	平均		48.29	62.71	56.34
每股淨值	分配前		48.06	63.22	59.45
	分配後		48.06	—(註)	—
每股盈餘	加權平均股數		105,695	114,356	120,256
	每股盈餘		3.78	10.92	(3.33)
每股股利	現金股利		0	—(註)	—
	無償配股	盈餘配股	—	—	—
		資本公積配股	—	—	—
	累積未付股利		—	—	—
投資報酬分析	本益比		12.78	5.74	(16.92)
	本利比		0	—	—
	現金股利殖利率		0	—	—

註：110 年度盈餘分派尚未經股東會決議。

*若有以盈餘或資本公積轉增資配股時，並應揭露按發放之股數追溯調整之市價及現金股利資訊。

註 1：列示各年度普通股最高及最低市價，並按各年度成交值與成交量計算各年度平均市價。

註 2：請以年底已發行之股數為準並依據董事會或次年度股東會決議分配之情形填列。

註 3：如有因無償配股等情形而須追溯調整者，應列示調整前及調整後之每股盈餘。

註 4：權益證券發行條件如有規定當年度未發放之股利得累積至有盈餘年度發放者，應分別揭露截至當年度止累積未付之股利。

註 5：本益比＝當年度每股平均收盤價／每股盈餘。

註 6：本利比＝當年度每股平均收盤價／每股現金股利。

註 7：現金股利殖利率＝每股現金股利／當年度每股平均收盤價。

註 8：每股淨值、每股盈餘應填列截至年報刊印日止最近一季經會計師查核（核閱）之資料；其餘欄位應填列截至年報刊印日止之當年度資料。

(六)公司股利政策及執行狀況

1.本公司之股利政策係依公司章程第 24 條規定，相關規定如下：

本公司年度如有獲利，應由董事會決議提撥不低於百分之五為員工酬勞及不高於百分之二為董事監察人酬勞，但公司尚有累積虧損時，應預先保留彌補數額，並報告於股東會。

前項員工酬勞之發放對象得包括符合一定條件之從屬公司員工，其方式由董事會訂定之。

本公司每年度總決算如有盈餘時，應先提繳稅款，彌補已往虧損，次提百分之十為法定盈餘公積，但法定盈餘公積已達公司資本總額時，不在此限，並依法令或主管機關規定提撥或迴轉特別盈餘公積。其餘得加計前期未分配盈餘為股東紅利，由董事會擬定盈餘分配案提請股東會決議分派或視業務需要酌予保留。

本公司股利政策需視公司財務結構、營運狀況及資本預算等因素，兼顧股東利益、

平衡股利等，就可分配盈餘得酌予保留或以股票或以現金或以股票及現金方式發放，其中現金股利之發放將不少於全部股東紅利發放金額之百分之十，其餘為股票股利。

2. 本次股東會擬議股利分配之情形：配發股東現金股利每股 2 元。

(七) 本年度擬議之無償配股對公司營業績效及每股盈餘之影響：本公司無配發股票股利，故不適用。

(八) 員工、董事及監察人酬勞

1. 公司章程所載員工、董事及監察人酬勞之成數或範圍

本公司年度如有獲利，應由董事會決議提撥不低於百分之五為員工酬勞及不高於百分之二為董事及監察人酬勞，但公司尚有累積虧損時，應預先保留彌補數額，並報告於股東會。

前項員工酬勞之發放對象得包括符合一定條件之從屬公司員工，其方式由董事會訂定之。

2. 本期估列員工、董事及監察人酬勞金額之估列基礎、以股票分派之員工酬勞之股數計算基礎及實際分派金額若與估列數有差異時之會計處理

本公司依公司章程所載員工及董事、監察人酬勞之成數作最適估計，並認列為費用。於期後期間之董事會決議之發放金額有重大變動時，該變動應調整次年度之費用。

3. 董事會通過分派酬勞情形

(1) 以現金或股票分派之員工酬勞及董事、監察人酬勞金額。若與認列費用年度估列金額有差異者，應揭露差異數、原因及處理情形

A. 本公司 111 年 3 月 10 日董事會通過擬議配發 110 年度之員工現金酬勞 68,800,000 元及董監酬勞 5,000,000 元。

B. 認列費用與估列金額之差異及處理情形：請參閱下表：

單位：元

分配項目	董事會擬議配發金額(A)	認列費用年度估列金額(B)	差異金額(A-B)	備註
員工酬勞	68,800,000	68,800,000	0	無差異
董監酬勞	5,000,000	5,000,000	0	無差異

(2) 以股票分派之員工酬勞金額及占本期稅後純益及員工酬勞總額合計數之比例：因本公司 110 年度未發放員工股票紅利，故不適用。

(3) 由於員工酬勞及董事、監察人酬勞已於 110 年度予以費用化，不影響每股盈餘之設算，故每股盈餘仍為 10.92 元。

- 4.前一年度員工、董事及監察人酬勞之實際配發情形(包括配發股數、金額及股價)、其與認列員工、董事及監察人酬勞有差異者並應敘明差異數、原因及處理情形
本公司上年度(民國一〇九年度)盈餘實際配發員工紅利及董監事酬勞之有關資訊如下：

單位：新台幣仟元

配發情形	股東會決議 實際配發數	原董事會通過 擬議配發數	差異數	差異原因
1.員工酬勞(現金)	23,500	23,500	0	無差異
2.員工酬勞(股票)	—	—	—	—
(1)股數	—	—	—	—
(2)金額	—	—	—	—
(3)占當年底流通在外 股數之比例	—	—	—	—
3.董事、監察人酬勞	—	—	—	—

(九)公司買回本公司股份情形：無。

二、公司債(含海外公司債)辦理情形：無。

三、特別股辦理情形：無。

四、海外存託憑證辦理情形：無。

五、員工認股權憑證辦理情形：無。

六、限制員工權利新股辦理情形：無。

七、併購或受讓其他公司股份發行新股辦理情形：無。

八、資金運用計畫執行情形：

(一)計劃內容

前各次發行或私募有價證券尚未完成或最近三年內已完成且計劃效益尚未顯現者：無。

(二)執行情形：無。

伍、營運概況

一、業務內容

(一)業務範圍

1.公司所營業務之主要內容

本公司及子公司主要從事膽固醇磷酸鹽結合劑、維他命 D 衍生物、抗癌活性成份、呼吸系統用藥、消炎止痛劑、中樞神經系統用藥及紫外線吸收劑等產品之製程開發、生產及銷售、生技新藥之研究開發、藥品、化學貿易及投資事業及化工原料及產品批發、進出口及佣金代理。

2.公司主要產品之營業比重

單位：新台幣仟元：%

產品項目	109 年度		110 年度		111 年度 截至第一季止	
	營業收入 淨額	比重 (%)	營業收入淨 額	比重 (%)	營業收入淨 額	比重 (%)
膽固醇磷酸鹽結合劑	1,199,617	39.01	1,203,766	38.31	309,739	37.10
維他命 D 衍生物	590,128	19.19	605,813	19.28	193,412	23.16
消炎止痛劑	204,775	6.66	226,058	7.19	104,468	12.51
呼吸系統用藥	236,409	7.69	198,846	6.33	43,314	5.19
紫外線吸收劑	171,764	5.58	151,994	4.84	59,824	7.17
中樞神經系統用藥	122,596	3.99	111,644	3.55	32,307	3.87
抗癌活性成份	103,256	3.36	97,020	3.09	34,811	4.17
勞務	151,011	4.91	139,559	4.44	20,520	2.46
其他	295,901	9.61	407,706	12.97	36,550	4.37
合計	3,075,457	100.00	3,142,406	100.00	834,945	100.00

3.公司目前之商品項目

彙整本公司之主要產品如下：

項次	項目
1	膽固醇磷酸鹽結合劑
2	維他命 D 衍生物系列產品
3	消炎止痛劑系列產品
4	紫外線吸收劑系列產品
5	抗癌用藥
6	中樞神經系統用藥
7	呼吸系統疾病用藥
8	免疫系統調節劑
9	勞務

註：目前子公司為台新藥(股)公司及台昂生技(股)公司及 Activus Pharma Co., Ltd.，其尚在新藥研發階段，Epione Investment Cayman Limited、Epione Investment HK Limited、上海意必昂實業有限公司等企業，雖有分工效益但因仍在申請藥證中，產品尚未上市，故無收入產生。

4.計劃開發之新商品(服務)

本公司原料藥技術升級、服務升級，以既有原料藥的研發生產往下游製劑端拓展，

跨足針劑研發製造，目前有一般產線(小分子與大分子)及細胞毒性產線(抗癌藥品與ADC)等投入生產，並持關注續原研藥即將上市的产品，從中挑選品項，拓展抗體藥物複合體與針劑的市場。

(二)產業概況

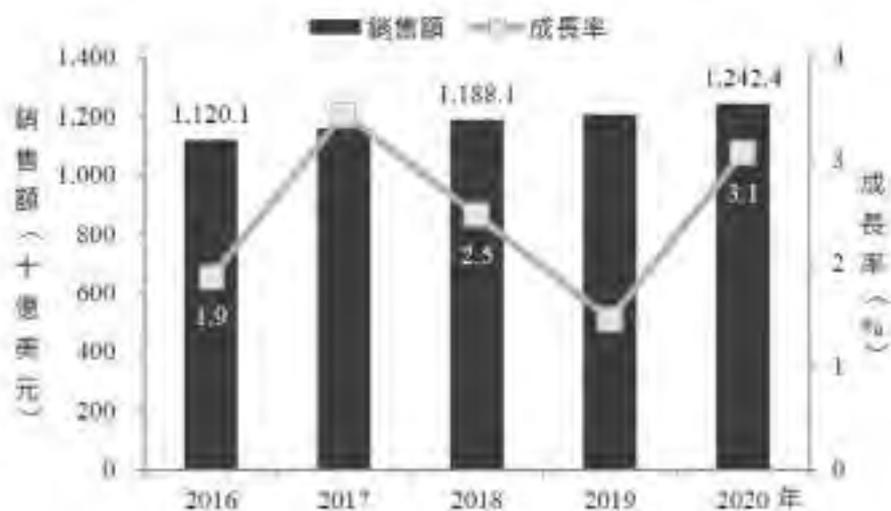
1.產業之現況與發展

(1)全球藥品市場現況

COVID-19(Coronavirus Disease 2019)疫情蔓延全球，至今仍未緩解，截至2021年2月，全球已有1.06億人染疫，逾230萬人死亡，各國醫療體系也因此面臨嚴峻考驗。COVID-19疫情除嚴重衝擊全球經濟，對全球醫藥產業之供應鏈、臨床試驗的進行、產品研發及藥品審查亦造成極大的影響，因此各國政府皆快速應變，推行多項法規政策因應這次疫情，期能最小化疫情對產業造成之衝擊。依據Pharmaceuticals Global Market Report 2022年報告，藥品市場成長包含公司重新調整運營以及從COVID-19所帶來的影響中恢復。此外，世界人口結構已邁入「高齡化社會」，隨著人口結構的老化，對各種藥品的需求不斷地增加，市場規模將隨之放大成長，而大多數國家正面臨人口老化，對醫療保健越來越重視，藥品的需求也隨之增加。

根據Fitch Solutions資料統計，2020年的全球藥品市場規模約為1.2兆美元，較2019年成長3.1%，2016~2020年的複合年成長率(Compound Annual Growth Rate, CAGR)為2.6%；並進一步隨著預測多種COVID-19疫苗的推出與擴大接種，將可望成為經濟復甦的催化劑，同時COVID-19相關疫苗、藥物及診斷產品開發在2021~2022年將發展成為價值數十億美元的商業機會，以及全球創新藥物需求持續擴張，到2025年全球藥品市場將成長達1.6兆美元，2021~2025年全球藥品市場CAGR是4.2%。

2016~2021全球藥品市場規模



資料來源: DCB 2021 醫藥產業年鑑

(2)學名藥市場現況

由於2020年COVID-19(Coronavirus Disease 2019)大流行，多國採取的社會隔離措施，造成經濟成長趨緩，政府因財政困難而更加鼓勵學名藥的使用以節省醫療藥費支出，且全球人口老化導致慢性病患人數的上升，此為學名藥市場的主要驅動力之一；受COVID-19疫情的發展，也使得大多數的慢性病患者不敢

常去醫院看診以避免感染，恐慌性購買導致短期內用於治療慢性疾病的口服家庭藥的短缺，而患者得知藥品供應鏈發生危機則進一步加劇了恐慌性購買；另一方面，醫院採購部門也曾擔心因中國大陸與印度疫情造成這兩個全球最重要的原料藥製造產地停擺而導致製劑缺貨，因此大量進藥以避免缺貨危機，在這些因素加乘下，使得 2020 年全球學名藥市場成長率依然維持上揚。

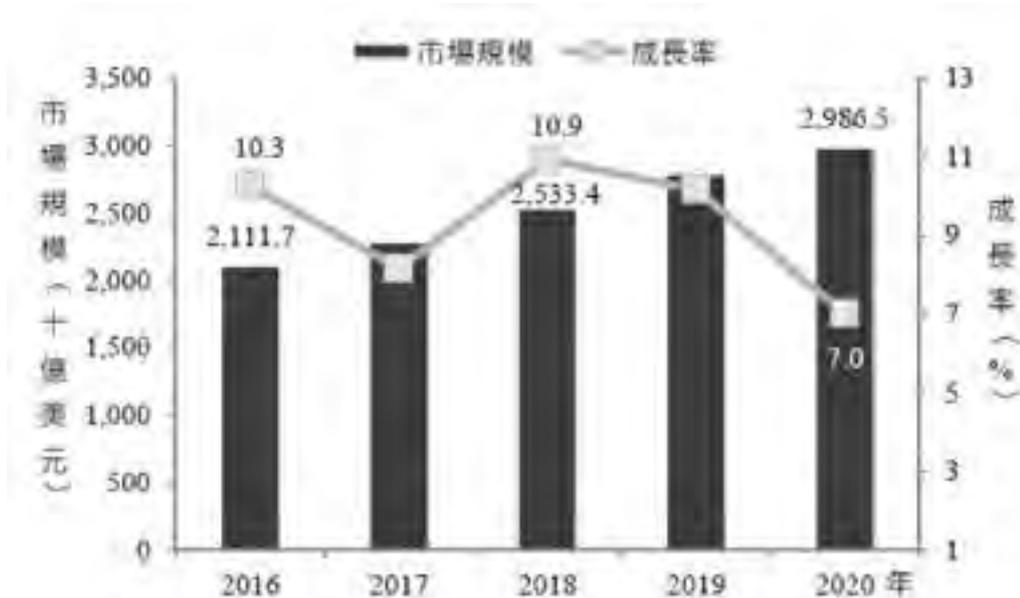
對於藥品原廠來說，失去獨佔權是新藥生命週期最後的時間節點。也意味著回收持續創新成本、為未來的研發提供資金的市場壟斷期結束。隨之而來的是，原廠的商業投入逐漸減弱，並轉向新的創新藥，而學名藥公司的生態系統則接棒，繼續為市場供應更加便宜的學名藥。根據國際學名藥和生物相似性藥品協會(International Generics and Biosimilar Medicines Association)的資料，美國 92% 的處方藥物為學名藥，歐洲學名藥佔比達到了 67%。

(3) 生物藥市場現況

近代生物技術的快速發展，為生技產業的商業模式帶來兩個重大的轉變，牽動製藥業、診斷產業與治療策略等改變。第一、透過基因體學、蛋白質體學、細胞生物學、生物工程等技術發展，成功建立大分子藥物的生產平台，讓藥物的開發不再侷限於小分子化合物。第二、基於生物標誌的快速發展，使藥物的運用、新藥的開發，以致於臨床治療步驟、策略都更為精準且有效。

生物藥品近年被廣泛運用於慢性病及癌症的治療，隨著慢性病及癌症的罹病率上升，帶動相關生物藥品市場的增加，此外，由於越來越多生物藥品取得監管單位的上市核准，亦推升全球生物藥品市場的成長，根據 GlobalData 資料顯示，2020 年全球生物藥品市場規模達到 2,986.5 億美元，較 2019 年成長 7.0%，2016~2020 年複合年成長率(Compound Annual Growth Rate, CAGR)達 9.1%。

2016~2020 年全球生物藥品市場規模



資料來源: DCB 2021 醫藥產業年鑑

(4) 原料藥市場現況

根據 MarketsandMarket 的資料，除 2020 年受新冠肺炎疫情影響有所下滑外，近年來，全球原料藥市場總體呈穩定增長態勢，市場規模從 2015 年的 1,308 億美元上升至 2019 年的 1,750 億美元，年均複合增長率達 7.5%，2020 年有所下滑，但 2021 年重回增長態勢。同時，專利到期的藥品及仿製藥品種數量增加，拉動原料藥產量增長，預計到 2026 年全球原料藥市場規模將達到 2,900 億美

元，年均複合增長率超過 10%。市場成長的主要動力為全球人口高齡化帶動藥品的需求，生物藥品新藥的上市及學名藥重要性日漸增加，推動新需求的成長，而中國大陸、印度及歐洲原料藥生產蓬勃發展，亦為帶動成長主因。

全球正經歷醫療成本高漲，藥品費用成長之問題，因此各國政府利用各項措施控制醫療支出，包括鼓勵使用學名藥及刪減藥價等，影響全球藥品市場成長表現，間接影響原料藥市場的成長。加上近年來各國強化原料藥的審查，除調高原料藥審查費、實施原料藥主檔案規範、實施優良原料藥製造規範增加查廠頻率、環保要求提高使得成本逐年增加，面臨原料藥生產成本高漲，也影響下游製藥產業之銷售。

(5) 藥品委託服務(CMO)市場現況

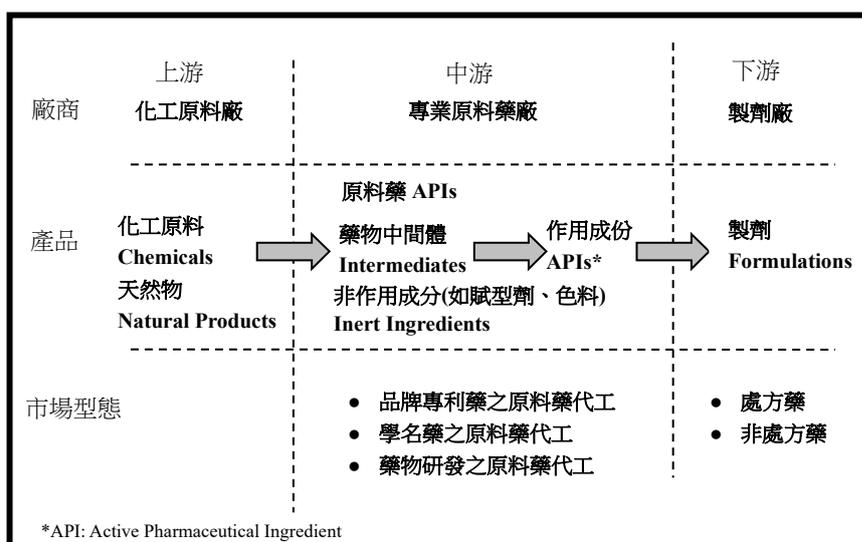
藥品委託服務產業在全球整體醫藥產業中本已一直扮演最佳協助者的重要角色，協助醫藥產業提高，研發及生產效率，在 COVID-19 疫情發生後，從需求面上觀察，似乎更顯現出其對整體醫藥產業的重要性。藥品委託服務產業成為了 COVID-19 疫情下的受益者，在全球研發生產力需求持續提升、藥物發現和開發複雜性提高以及小型/虛擬生技公司漸崛起帶來全球對藥品需求成長等因素下，推升了生技醫藥產業對藥品委託服務產業的需求，預計 2025 年全球 CRO 市場規模將成長至 745.3 億美元，2020~2025 年全球 CRO 市場 CAGR 為 9.0%，2025 年全球 CMO 市場規模將成長至 1,494.4 億美元，2020~2025 年全球 CMO 市場 CAGR 為 8.9%。

綜覽全球藥品委託服務產業的發展，藥品委託服務產業頻繁進行公司併購，CRO 及 CMO 產業皆朝向集中化的趨勢發展，產業間的策略合作愈加頻仍，共同朝快速開發製造新療法藥品目標邁進，因而也助長了藥品委託服務產業擴增服務及區域市場，另以引入新興科技及跨入新興治療領域，達到增值服務及提升產值效益。COVID-19 疫情加速了 CRO 廠商對新技術(如導入遠距科技及分散式臨床試驗)的採用，越來越多 CRO 廠商以提供增值服務作為其發展利基，COVID-19 疫情也使得 CMO/CDMO 的委託製造合作業務激增，開啟更多產業間的戰略合作並奠定長期合作基礎；另藥品委託服務產業積極在 ADC 藥品及細胞和基因治療等新興療法布局及擴張，以因應生技醫藥產業因新興技術進步及產業需求變化展現的多元樣貌市場結構。

COVID-19 的爆發為產業所帶來的危機，在藥品委託服務產業應用新科技以及因應市場需求的變革下，已轉化危機並迎向產業新契機，透過持續發展更多元化產品、獨特性專業服務、跨產業合作等，將推動全球藥品委託服務產業持續精進與成長。

2. 產業上、中及下游之關聯性

原料藥產業在製藥產業中位居中游，上游原材料包括天然動植物及一般化學品為主，下游則為製劑廠(包括品牌藥廠及學名藥廠)。



茲就上、中及下游產業分述如下：

(1)上游

上游為製備原料藥之原材料，係由包括天然動植物及一般化學品，主要由化學法合成，或由萃取動植物及微生物組織細胞來獲得。

(2)中游

因一般的原料藥為有機小分子，故原料藥工業絕大多數為有機化學工業，通常由生物或化學法合成而得，而化學法尤其方便、快速及具價格競爭力等特性，故又以化學合成為主要方式。此外，依照原材料來源的不同而有不同的原料藥生產方式，由天然物取得者，除原材料的製備如發酵培養外，主要製程技術在萃取、分離氫化、醇解、酯化、皂化、及純化(如蒸餾、萃取、結晶等)，由一般化學品製備者，主要製程技術為複雜的有機合成及分離純化，由遺傳工程製備者，則有純化與回收製劑工程等，故在所有精密生化工業中，原料藥之生產製程相對複雜，且合成技術最為精密。

(3)下游

製藥產業鏈下游係生產製劑藥廠。藥品製劑生產流程係將原料藥加上製劑輔料，如賦型劑、黏著劑、乳化劑等，再加工為方便使用的劑型。

3.產品之各種發展趨勢及競爭情形

自 2017 年受美國總統川普當選後持續打壓高藥價，受到於 2018 年 5 月頒布「American Patients First」計畫藍圖及近期表示擬頒布行政命令將美國藥價降至世界最低等多項因素影響，使得美國市場藥價格備受打壓，市場競爭越趨激烈，銷售價格持續下滑，具低成本優勢之印度製藥劑廠紛紛取代美國製藥劑廠，使得本公司近年外銷亞洲市場比率超越美洲市場(即便印度製藥劑廠終端市場係美國)。此外，近年來美國食品暨藥物管理局(FDA)提高對海外原料藥製造廠的監督，積極進行藥物主檔案(DMF)審查及海外查廠，並向這些原料廠商發出警告信(WarningLetter)，被警示內容包含數據不完整、數據偽造、製造廠汙穢、設備腐蝕、無菌問題、抗生素交叉汙染等不符優良製造規範的問題，可預見未來各國對於原料藥的生產管理越來越重視。

由於 COVID-19 疫情，許多國家為確保國內醫藥品供應，紛紛限制醫藥品的出口，醫藥品依賴進口之國家皆面臨斷鏈危機，而美國亦不例外。美國前總統川普於

2020年8月7日發布行政命令，提高在美國境內生產必要藥品和醫材的指示，以降低必要醫藥品過於依賴進口之問題。

美國新任總統拜登上任後，承諾支持美國供應鏈本土化之政策，並提出3個改革，包括：(1)利用聯邦政府之權力重建美國關鍵產品供應鏈；(2)確保美國擁有因應未來危機及國家安全之關鍵物資；(3)與盟國合作，穩固供應鏈及開拓美國出口新市場。因此，拜登總統於2021年1月25日簽署行政命令《購買美國貨(Buy American)》，優先支持美國製造業及投資美國廠商製造的產品，以強化美國國內製造業。拜登政府亦於2021年1月26日啟動《國防生產法(Defense Production Act, DPA)》，重建關鍵產品本土供應鏈及製造能力，並增加美國國內相關產品之製造工作機會，尤其是與COVID-19相關之產品。若美國本土製造能力無法滿足國內市場需求，亦將與盟國合作，以解決美國供應鏈長期過度依賴單一國家進口之問題。

面對大陸及印度供應商的削價競爭，本公司以提供高品質、符合GMP及PIC/s等國際認證的產品，加上大批資源集中投入高門檻、難以削價競爭的特殊原料藥，讓台灣在原料藥市場中佔有一席之地。本公司以客戶需求及核心技術為主軸，長期深耕歐美日市場十餘年，深獲歐美日大藥廠的信賴，在市場上已建立優良品牌形象。此外，本公司之國際市場開發能力良好，管道暢通且具價格競爭力，為國際藥廠配合提供原料藥之供應商，目前包括全球排名前三大的品牌藥廠、五家全美排名前十大學名藥廠及日本排名前三大的學名藥廠在內，均為本公司之客戶。本公司已累積逾十多年有關原料藥之製程開發及生產經驗，同時也開發出許多具不同特色之產品，茲就產品之未來應用市場與發展趨勢說明如下：

(1)原料藥

A.膽固醇磷酸鹽結合劑

膽固醇磷酸鹽結合劑系列產品主要應用於降低膽固醇、治療慢性腎病之高磷血症等症狀。此類原料藥屬高分子，僅少數原料藥廠具有生產技術。其中二個品項為全球唯一一家學名藥供應商，另外一個品項為全球前二大學名藥供應商之一，預估市佔將可達到六成以上。本系列產品已有四項在美國上市，目前美國市場客戶持續下單，已經為本公司帶來穩定的業務成長，且因為本項產品技術競爭門檻極高，本公司是美國市場最主要的供應商。隨著歐洲客戶於取得上市許可，將可持續拓展歐洲與亞洲市場，並對營收有所挹注。目前產品供不應求，產線擴建進行中。

B.維他命D衍生物產品

維他命D衍生物系列產品主要應用於乾癬、副甲狀腺亢進異常、骨質疏鬆症、尿毒併發症之腎性骨發育不全等症狀。本公司自行研發生產該系列原料藥產品，擁有多項專利權，在歐美市場反應良好，獲得很好的國際聲譽，堪稱本公司的代表系列產品。維生素D衍生物相關產品營業額2018~2021年度已成長超過約50%，歐洲、日本等地區的客户需求成長顯著。除了供應學名藥廠外，本系列其中一項產品於今年與原研廠簽訂供貨合約，業績成長可期。

C.消炎止痛劑系列產品

消炎止痛劑主要應用於止痛消炎。以Capsaicin為例，美國某新藥開發公司以本公司供應之Capsaicin原料藥製成之製劑，已於2009年5月及11月分別通過歐洲藥品局(European Medicines Agency)及美國食品藥物管理局(The Food and Drug Administration, FDA)之核准上市。該製劑是第一個含Capsaicin用於治療帶狀皰疹後神經痛的處方藥，且於2020年7月取得糖尿病引起的神經痛適應症許可。本公司係目前唯一FDA核可之原料藥製造商，市場需求穩定成

長。

D. 類固醇產品

此類高效價原料藥(high-potent API)需要在符合嚴格的國際安全標準的環境下生產。因應此需求，本公司於2007年開始著手規劃興建符合國際安全標準的廠房，並於2009年啟用。其中一項產品客戶群大部分都拿到美國的上市許可，其中一客戶製劑產品新適應症開發成功。另有一項產品在台灣的客戶也取得上市許可，穩定出貨中。日本市場也有一原研藥取得上市許可，穩定出貨中。

E. 抗癌用藥

此類原料藥亦有一些屬於高效價之產品，本公司目前已開發完成七項產品，其中一項治療腦癌用原料藥產品已通過美國、中國與歐洲查廠認可，且已取得上市核可；治療腎細胞癌原料藥已商業化量產，穩定出貨中；治療肺癌原料藥客戶已取得US FDA 審核，有機會取得180天獨家販售權。

(2) 原料藥委託代工服務

本公司除了生產銷售學名原料藥，亦在醫藥產業中扮演CDMO的角色。由於各國法規單位加速新藥審查的措施，且政策上的鼓勵吸引廠商投入罕見疾病藥物開發，各家藥廠積極進行多樣化的戰略開發，並尋找更多合作夥伴共同開發。多數小型的新藥開發公司，多不具備研發生產原料藥的能力，而必需找具製程研發能力及GMP認證，如本公司這類的原料藥廠合作。又近年來各國政府要求降低藥價，品牌藥廠因成本考量，亦常將其原料藥的生產委託給具競爭力及GMP認證的專業原料藥廠。本公司與多家國際藥廠合作，成功建立由研發到量產的商務模式，已有二個原料藥產品在美國供應原研客戶，依循研發到量產模式，穩定供貨中。另有二個委託代工生產原料藥在日本供應原研客戶，穩定供貨中。

本公司在高毒性研發製造生產的廠房設備已投資多年，培養了具高毒性產品處理能力的人才，且與上下游夥伴策略聯盟，掌握技術與原料供應鏈，建立抗體藥物偶合體技術服務平台。本公司累積多年的經驗實力具有國際知名度，已協助國內外多家新藥開發公司進行產品開發到臨床用藥生產，完成全球各國法規單位臨床送件並獲核准進行臨床試驗。目前已有一歐洲客戶臨床送件並獲核准進行臨床試驗。

(3) 針劑產品與針劑委託代工服務

本公司在2018年建立針劑開發團隊並建置針劑生產製造廠房，上下游無縫接軌作業，可持續地有效率完成GMP生產。針劑廠的硬體設計完全符合國際GMP的無菌充填針劑廠之法規需求。現階段台耀打造符合國際最高規格標準的針劑廠，提供vial以及pre-fill syringe之充填需求，產線符合美國、歐盟以及日本規範，並可依客戶需求擴充。目前除了細胞毒性產線(抗癌藥品與ADC)之外，還有一般產線(小分子與大分子)。細胞毒性產線產品線年產能可達千萬劑，一般產線年產能可達上億劑，另有較小產線提供臨床前客戶開發數百萬劑服務量能，提供客戶具有彈性的產品服務。目前國內外衛生主管機關查廠陸續進行中，2021年已先行取得包裝產線PICs GMP以及PICs GDP Certificate，2021年第四季第一個針劑產品已在細胞毒性產線亦已完成TFDA查廠。

(三) 技術及研發概況

1. 研發費用(本公司及子公司)

110年度及截至111年3月31日止投入研發費用分別為700,198仟元及210,940仟元。

2. 開發成功之技術或產品

110 年度及截至目前為止之開發成功之產品名稱彙整列示如下：
 產品名稱：Calcifediol、Ferric Carboxymaltose、Mycophenolate Sodium 等。

(四)長、短期業務發展計畫

1.短期業務發展計畫

- (1)鞏固現有客戶群關係，積極擴展新客戶，提高產業內市場佔有率。
- (2)加強與客戶間之溝通，以充份掌握客戶需求。
- (3)重視品質，維持高標準的客戶滿意度。
- (4)降低成本以提高競爭力。
- (5)積極導入企業資源規劃系統，推動公司作業全面資訊化與效率化。

2.長期業務發展計畫

- (1)強化上下游廠商之關係，有效串連供應鏈作業，以加速滿足客戶需求。
- (2)與客戶形成策略聯盟，擴大市場佔有率共創雙贏。
- (3)每年至少啟動 10 個新研發計畫，每年至少商業化 3 個新產品，以保持競爭優勢。
- (4)改善既有設備、製程使其達到使用之最大效能，以期降低成本，更具市場競爭力。
- (5)強化研發代工業務，拓展 ADC 與針劑客戶群。
- (6)培育人才，以因應公司之未來持續成長，培養組織成員對企業文化之認同，以建立共同價值觀之組織文化，達到永續經營之共同願景。

二、市場及產銷概況

(一)市場分析

1.主要商品之銷售地區

單位：新台幣仟元

銷售地區	109 年度	110 年度
印度	631,397	751,375
荷蘭	361,460	88,441
加拿大	365,151	269,292
台灣	234,697	306,381
美國	222,768	116,200
日本	253,235	253,814
瑞士	231,730	333,461
德國	165,234	247,221
西班牙	82,898	290,044
其他國家	526,887	486,177
合計	3,075,457	3,142,406

2.市場佔有率

(1)原料藥

A.膽固醇磷酸鹽結合劑品

此類原料藥屬高分子，僅少數原料藥廠具有生產技術。本公司為市場上三家主要學名藥廠的供應商之一，為美國市場最主要的供應商，市佔高達 60%。

B.維他命 D 衍生物系列產品

維他命 D 衍生物系列產品擁有多項專利權，在歐美日市場反應良好，獲得很

好的國際聲譽，堪稱本公司的代表系列產品。目前共有九項此系列產品，其中三項是全球前三大供應者。

C. 消炎止痛劑產品

本系列產品共兩項已通過美國 FDA 查廠，使用本公司生產原料藥之製劑已於 2006 年及 2009 年分別通過美國 FDA 核准上市。其中一項原料藥於 2021 年在美国已超過 70% 的市佔，該系列產品目前穩定生產、出貨。

(2) 原料藥委託代工服務

由於代工業務需求強勁，本公司由研發到量產的商務模式展現成效，服務客戶包括國際大廠等，專案進入關鍵確效階段或是商業放大階段；另外，ADC(抗體藥物偶合體)技術服務平台擁有國際知名度，協助多家新藥公司進行產品研發生產。2021 年委託代工服務業績成長 26%，未來成長可期。

(3) 針劑產品(含針劑委託代工服務)

因應新冠肺炎疫情與全球供應鏈重整，台耀以靈活有效率的方案，完整的研發與生產供應鏈，協助客戶製劑產品充填服務。提供由原料藥到製劑的一站式服務，細胞毒性產線(抗癌藥品與 ADC(抗體藥物偶合體))、一般產線(小分子與大分子)，其中一般產線可提臨床前客戶開發數百萬劑能到上億劑的服務量能，提供客戶具有彈性多樣化的產品服務，目前與多家國際知名藥廠合作項目逐步展開中。

3. 市場未來之供需狀況及成長性

近年來隨著產業與經濟的全球化，原料藥產業不論是研發、生產或代工均有逐漸移往亞洲的趨勢。帶動此一發展趨勢的動因，除了製造與臨床實驗成本較為低廉的考量外，亞太地區市場快速的興起，亦是重要原因。中國與印度生產大宗原料藥與關鍵中間體的比重逐年上升，已成為全球重要供給地區之一，但以大量廉價學名藥市場為主。西歐、北美、日本原料藥市場仍以專利藥之高價新藥為主，且委外生產的比重越來越高。

原料藥市場因新藥加速上市，及新興市場使用增加的情形下，將持續推升原料藥市場之成長，預估到 2024 年全球原料藥銷售額將達 2,080.5 億美元，2019~2024 年複合年成長率達 4.0%，未來原料藥主要市場仍集中在美國、中國大陸及印度。整體而言，未來勢必面臨全球原料藥產業廠商的加速整併，進而淘汰缺乏國際競爭力的中小型廠商，留下製造規範較優良的廠商，及製造規模較具成本優勢和市場價格競爭力的廠商，而中小型廠商為求生存需持續朝新技術領域發展，如從小分子原料藥跨入大分子產品，從 CMO 業務拓展到 CDMO 業務，並進行上游新藥的整合提高獲利，進行下游製藥劑廠的整合降低成本，透過轉型升級在競爭激烈的環境，找到利基生存方向。

相較於中國及印度大規模生產的傳統原料藥，台灣原料藥廠則是集中在規模較小、種類多且活性高的特殊原料藥，製成下游的抗癌藥物或激素。特殊原料藥製程不易且供應者不多，相較於低門檻原料藥，其高附加價值在國際上擁有更佳的競爭優勢。因應人口結構老化、醫藥品質進步，不論是專利藥或學名藥的需求皆與日俱增，上游的原料藥產值亦水漲船高。隨著台灣原料藥廠逐漸取得 GMP 及 PIC/s 等國際認證，主要的銷售對象皆擴展為國際間的大藥廠，加上大批資源集中投入高門檻、難以削價競爭的特殊原料藥，讓台灣在原料藥市場中佔有一席之地。

展望未來，本公司仍將積極開發新產品，發展新製程並取得專利，秉持著嚴謹的 GMP 生產管理，以製程開發為核心技術，積極開發結構複雜且困難之新產品，發展新製程並取得專利，提供給客戶更優質且具專利保護的產品，並持續擴大市場佔有率。

4. 競爭利基

本公司以累積數年的管理經驗，控管新產品的開發與上市時間，佔有市場先機，其主要競爭利基分述如下：

(1) 堅強的研發團隊及量產經驗

本公司擁有堅強之原料藥製程開發及分析方法開發之研發團隊，深耕製程開發十數載，並取得相關製程之專利，且具有豐富產品量產之能力及實務經驗提供客戶一站式服務。此外，本公司憑藉高毒性研發製造生產的經驗與廠房設備以及多年培養具高毒性產品處理能力的人才，加上高毒性製劑針劑充填服務，由原料藥到製劑，建立 ADC(抗體藥物偶合體)技術平台。

(2) 產品品質優良

本公司每項產品皆符合 cGMP 之相關規範，且每年均通過我國食品藥物管理屬不定期之實地查核及包括美國 FDA 之外國藥廠及官方主管機關之查廠，已取得美國、德國及日本等國之藥品認證，此外，本公司定期參加國際生技醫療藥品展覽，擁有國際知名度，顯示本公司所生產之產品品質已經嚴格之審核，其品質已受各國肯定。

(3) 原料供應穩定

本公司有關產品之主原料，皆由合作多年已建立伙伴關係之廠商供應，使本公司主要原料之供應無虞，且能取得較優惠之價格，維持競爭之優勢。

(4) 具備國際行銷能力

本公司的業務約有九成以上外銷，在銷售方面較無市場之限制。過去十多年來，其已建立良好的國際業務銷售網絡，業務遍及歐洲、美國、日本、印度、中東及東南亞等地，在各地區皆有穩定之發展及成長，由於其客戶平均分佈全球，對於其擴大市場、分散業務風險有莫大之助益。且因本公司國際市場開發能力良好，管道暢通，故有機會成為國際藥廠配合提供原料藥之供應商。此對於未來國際市場之開發具相當有利之地位。

5. 發展遠景之有利、不利因素與因應對策

(1) 有利因素

A. 人口結構老化及生活水準日益提昇

目前世界人口結構已邁入「高齡化社會」，隨著人口結構的老化，對各種藥品的需求勢必會不斷地增加，對於原料藥廠商之市場規模將隨之放大成長。而更多國家對醫療保健越來越重視，為使大多數人獲得醫療資源，而以政策或法案來抑制藥價、控制醫療支出，來提昇整體醫療品質，此將使國際藥品大廠，將尋找成本較低，品質系統符合國際品質規範要求的廠商來合作之趨勢，這也將有利本公司未來行銷業務之發展。

B. 政府重視與輔導

政府將原料藥產業列為重點發展項目，除投資產業技術的研究發展外，並給予廠商各項租稅、融資等優惠措施，如「主導性新產品開發輔導辦法」、「促進產業升級條例」及「加強生物技術產業推動方案」等，都是有利於本公司未來對外的競爭優勢，是國內原料藥廠商拓展全球市場的契機，更有利於本公司在國際原料藥市場上的發展。

(2) 不利因素

A. 國際法規對重要中間體的管理趨於嚴格，符合要求的供應商減少。

- B.環保要求提高、土地、人工成本高漲等等，與臨近的大陸、印度和韓國相比，成本相對高出許多。
- C.國內原料藥產業在大環境上面臨國內下游廠商規模小而家數多、國內市場胃納量有限等因素，使得產能無法有效快速提昇。
- D.2020年起的 Covid-19 的流行造成原料供應青黃不接，使得許多廠家面臨供應鏈斷鏈風險，對產業造成衝擊。

(3)因應對策

- A.除了培養目前合作供應商外，增加第二供應商，積極尋找其他供應資源；另外，以本公司嚴謹的 GMP 生產管理系統及符合國際法規要求的品質系統，切入中間體供應鏈，除了維持原料供應來源穩定外未，更可創造新的利基。
- B.積極投入污染防治之工作。本公司自建廠以來，便決心作好環境保護，於導入產品時，便事先作好環境評估，致力減少廢棄物的產生，且投資建購污染防治設備，以有效防治污染。
- C.與供應商建立穩定的供應鏈，迅速取得市場訊息，即時因應市場變化，調整需求與庫存。
- D.將市場鎖定全球，建立符合國際品質規範之品質系統，慎選產品，以區隔市場。本公司十多年來不斷藉由密集的員工教育訓練，以美國的 GMP 及歐洲 ICH guideline 作為工廠運作之品質系統及法規之依據，並於取得美國、歐洲及日本藥品認證及其品質系統已獲得國際大藥廠的認可。同時本公司利用大陸地區所生產成本較低的化學原料，合成高附加價值的原料藥，外銷至歐美等要求嚴格的國家，以作為本公司競爭之利基，本公司已於過去數年以此方法，有效降低原料成本，提高其競爭力。

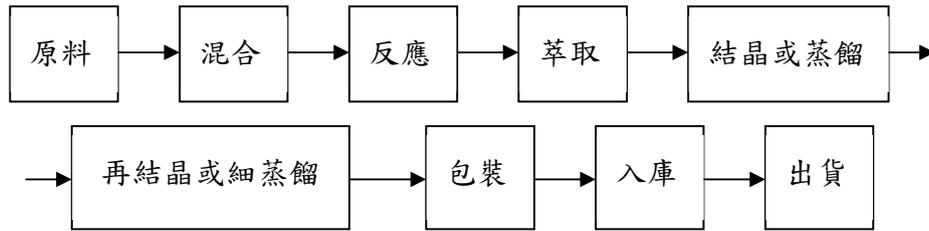
(二)主要產品之重要用途及產製過程

1.主要產品之重要用途

本公司目前主要產品用途如下：

- (1)膽固醇磷酸鹽結合劑：主要應用於高血脂症及腎功能低下之高磷血症。
- (2)維他命D衍生物系列產品：主要應用於乾癬、副甲狀線亢進異常、骨質疏鬆、尿毒併發症之腎性骨發育不全等症狀。
- (3)消炎止痛劑：主要應用於大腸潰瘍及帶狀泡疹止痛。
- (4)類固醇：主要應用於女性生理機能之調節。
- (5)抗癌用藥：用於多種癌症的治療。
- (6)抑制脂肪吸收用藥：主要應用於 BMI 過高之病患。
- (7)核磁共振顯影劑：主要應用於核磁造影。
- (8)呼吸系統疾病用藥：主要應用於上呼吸道敏感及過敏病症。
- (9)中樞神經系統用藥：主要應用於抗憂鬱。
- (10)免疫系統調節劑：主要應用於器官移植後抵抗排斥現象。
- (11)紫外線吸收劑系列產品：係用於紫外線吸收劑產品與化妝品中用以隔離紫外線，亦可用於護髮配方中，並作為化妝品與香水的光安定劑。

2. 主要產品之產製過程



(三) 主要原料之供應狀況

主要原料	主要供應商	供應狀況
化學原料	E 公司	良好

(四) 主要進銷貨客戶名單

1. 最近二年度任一年度中曾佔進貨總額百分之十以上之供應商名稱及其進貨金額與比例，並說明其增減變動原因

單位：新台幣仟元；%

項目	109 年				110 年				111 年度截至第一季止(註 2)			
	名稱	金額	占全年度進貨淨額比率(%)	與發行人之關係	名稱	金額	占全年度進貨淨額比率(%)	與發行人之關係	名稱	金額	占全年度進貨淨額比率(%)	與發行人之關係
1	E 公司	163,481	14.91	無	F 公司	142,072	15.05	無	G 公司	38,391	17.05	無
2	F 公司	129,942	11.85	無	E 公司	126,289	13.38	無	F 公司	38,343	17.03	無
3					G 公司	119,802	12.69	無	E 公司	18,669	8.29	無
	其他	802,798	73.24		其他	555,856	58.88	—	其他	129,741	57.63	
	進貨淨額	850,312	10	—	進貨淨額	944,019	100	—	進貨淨額	225,144	100	—

註 1：供應商增減變動說明：

(1)G 公司：主要是採購維他命 D 衍生物原料，因原料上漲及大陸地區限電，故提高存貨庫存量，致對 G 公司之進貨金額較 109 年度增加。

註 2：截至年報刊印日前，上市或股票已在證券商營業處所買賣之公司如有最近期經會計師查核簽證或核閱之財務資料，應並予揭露。

2. 最近二年度任一年度中曾佔銷貨總額百分之十以上客戶名稱及其銷貨金額與比例，並說明其增減變動原因

單位：新台幣仟元；%

項目	109 度				110 度				111 度截至第一季止(註 2)			
	名稱	金額	占全年度銷貨淨額比率(%)	與發行人之關係	名稱	金額	占全年度銷貨淨額比率(%)	與發行人之關係	名稱	金額	占全年度銷貨淨額比率(%)	與發行人之關係
1	AC 公司	354,120	11.51%	無	AC 公司	79,073	2.52%	無	AC 公司	49,205	5.89%	無
2	AA 公司	343,779	11.18%	無	AA 公司	216,985	6.91%	無	AA 公司	54,860	6.57%	無

	其他	2,377,558	77.31%	—	其他	2,846,348	90.57%	—	其他	730,880	87.54%	—
	銷貨淨額	3,075,457	100%	—	銷貨淨額	3,142,406	100%	—	銷貨淨額	834,945	100%	—

註1：銷售客戶增減變動說明：

(1)AC公司：110年度應AC公司之要求，改出貨到其關係企業BP公司，故自110年度起對AC公司之銷貨比重均未達10%。

(2)AA公司：110年度因北美地區藥廠需求減少，帶動AA公司向本公司之採購量減少所致。

註2：截至年報刊印日前，上市或股票已在證券商營業處所買賣之公司如有最近期經會計師查核簽證或核閱之財務資料，應並予揭露。

(五)最近二年度生產量值表

單位：新台幣仟元；KG

年度 生產量值 主要商品(註)	109 年度			110 年度		
	產能	產量	產值	產能	產量	產值
膽固醇磷酸鹽結合劑	520,500.0	470,973.51	842,301	484,400.0	483,079.12	850,247
維他命 D 衍生物	10.519	9.8353	225,284	11.105	10.9967	248,504
呼吸系統用藥	83,250.0	82,637.16	218,319	80,175.0	79,426.91	171,120
消炎止痛劑	82,420.5	74,887.81	199,218	114,805.0	114,762.73	274,381
紫外線吸收劑	182,900.0	176,609.60	167,577	170,000.0	167,610.44	144,007
中樞神經用藥	150,318.0	77,389.97	88,056	45,295.0	44,705.54	82,975
抗癌活性成份	1,475.0	1,351.97	128,663	1,411.216	1,360.61	186,770
其他	20,242.5	9,970.9	327,418	12,938.845	12,696.7	326,193
合計	1,041,116.55	893,830.74	2,196,836	909,036.17	903,653.06	2,284,197

註：子公司均未生產。

增減變動原因：因應市場需求，110 年度膽固醇磷酸鹽結合劑之產量較去年同期增加。

(六)最近二年度銷售量值表

單位：新台幣仟元；KG

年度 銷售量值 主要商品	109 年度				110 年度			
	內銷		外銷		內銷		外銷	
	量	值	量	值	量	值	量	值
膽固醇磷酸鹽結合劑	11,215.16	31,113	449,893.32	1,168,504	16,885.27	39,935	462,681.69	1,163,831
維他命 D 衍生物	1.47	64,656	7.08	525,472	1.94	81,282	9.98	524,531
呼吸系統用藥	7,060.00	24,694	70,478.95	211,715	0.30	84	65,003.40	198,762
消炎止痛劑	8	741	70,105.17	204,034	77.02	40,318	74,646.06	185,739
紫外線吸收劑	4,820.00	1,130	172,275.00	170,634	19,194.34	4,137	157,851.00	147,858
中樞神經用藥	102.05	5,022	27,165.92	117,575	52.58	14,613	14,351.36	97,159
抗癌活性成份	46.66	10,200	728.33	93,057	9.92	9,356	758.74	87,664
勞務	129.74	41,847	339.86	109,164	118.93	53,087	100.80	86,472

其他	1,233.96	55,294	6,351.51	240,605	698,907.39	63,569	9,590.10	344,009
合計	24,617.04	234,697	797,345.14	2,840,760	735,247.69	306,381	784,993.13	2,836,025

增減變動原因：本公司近兩年度銷售主要以外銷為主。110 年度整體銷售值較 109 年度增加，主要係因維他命 D 衍生物及消炎止痛劑銷售值增加所致。

三、最近二年度從業員工人數

單位：人；歲；年；%

年度		109 年度	110 年度	111 年 截至第一季止
員工 人數	管銷人員	113	144	135
	研發人員	108	115	116
	技術人員	590	584	580
	合計	811	843	831
平均年歲		36.0	35.6	36.4
平均服務年資		5.2	5	5.4
學歷分布 比率	博士	4.68%	4.75%	4.45%
	碩士	24.17%	26.45%	26.60%
	大專	53.27%	56.82%	56.44%
	高中(職)	16.15%	10.68%	11.19%
	高中(職)以下	1.73%	1.30%	1.32%

註：上表人數為各期期末尚在職之本公司及子公司員工。

四、環保支出資訊

最近年度及截至年報刊印日止，因污染環境所遭受之損失(包括賠償及環境保護稽查結果違反環保法規事項，應列明處分日期、處分字號、違反法規條文、違反法規內容、處分內容)，並揭露目前及未來可能發生之估計金額與因應措施，如無法合理估計者，應說明其無法合理估計之事實。

本公司 110 年度及今年度截至年報刊印日止，因違反毒性化學物質管理法、水污染防治法、廢棄物清理法等，罰款共計 38.7 萬元。本公司一向致力於維護環境，避免發生環境污染之情事，目前尚無法對未來可能可能因環境污染所產生之損失進行合理估計，惟將密切注意環保法令之頒布及環境污染評估標準變動情形，以做為評估及相對措施之因應。

序號	公司 名稱	處分字號	處分日期	違反法規條文	違反內容	處分內 容	因應措施
1	本 公 司	府環水字第 1090307851 號	109 年 12 月 7 日	違反水污染 防治第 18 條 及檢測申報 管理辦法第 108 條	本公司之水 質監測數據 經由其他未 登載於主管 機關文件之 設備傳輸至 桃園市政府 環保局	裁罰 5.5 萬 元	針對所列缺失，加 強每日檢測系統 是否正常，並每周 定期維護設備增 加連線妥善率。
2	本 公 司	府環空字第 1100111659 號	110 年 5 月 6 日	違反毒性及 關注化學物	抽查毒化物 甲醯胺、丁 醛，惟現場查	裁罰 6 萬元	落實各實驗室登錄 所有毒化物使用量

序號	公司名稱	處分字號	處分日期	違反法規條文	違反內容	處分內容	因應措施
				質管理法第 9 條第 2 項	無存量亦無運作紀錄，認定貴公司未能依實際運作情形予以紀錄		之品項及庫存量記錄表
3	本公司	府環水字第 1100290259 號	110 年 11 月 12 日	土壤及地下水汙染整治法第 13 條第 1 項	未依核定汙染控制計畫內容執行規定	裁罰 20 萬元	針對所列缺失，已提出具體改善方案並送環保局審查核定，依核定之變更內容持續進行汙染改善作業
4	本公司	府環空字第 1100335834 號	110 年 12 月 23 日	違反毒性及關注化學物質管理法第 9 條第 2 項	毒性化學物質未依規定完成申報紀錄行為	裁罰 7.2 萬元	針對所列缺失，已完成改善辦法，化學局申報系統已完成防呆提醒的通知

(二)本公司對於製程過程中產生之污染物，如廢(污)水、廢氣、廢棄物及毒化物等處理，均設置有相關設備、專責人員及委由專業合法機構進行處理，說明如下：

1. 汙染設施設置或排放許可證

(1) 汙水處理

本公司已取得桃園市政府環保局水汙染防治許可證(「桃市環排許字第 H0604-11 號」)，對於生產過程中產生之廢(污)水，本公司已增建廢水處理廠，並由公司專人進行操作處理，經檢測之廢(污)水均符合放流水標準後，才予以排放至廠區外，另亦取得廢(污)水貯留許可證(桃市環排許字第 H3842-02 號)，並委由蘆竹廠進行廢(污)水處理。

(2) 廢氣處理

本公司已增購 RTO(Regenerative Thermal Oxidizer；蓄熱式焚化爐)，提升處理 VOCs(Volatile Organic Compounds,VOC；揮發性有機化合物)廢氣效率可達 97% 以上，同時廢熱可回收再利用，符合環保又兼顧節能，另本公司已依空氣汙染防治法之規定，取得固定汙染源操作許可證，並設有空氣汙染防制專責人員。

許可固定汙染源項目	許可證號
(蘆竹廠)其他西藥製造程序(M01)設置	府環空字第 1040168577 號.設證字第 H4036-00號
(蘆竹廠)其他西藥製造程序(M01)操作	府環空字第 1100314189 號.操證字第 H5698-04號
(蘆竹二廠)其他西藥製造程序(M01)設置	府環空字第 1040168580 號.設證字第 H4035-00號
(蘆竹二廠)其他西藥製造程序(M01)操作	府環空字第 108062792 號.操證字第 H5699-02號
鍋爐蒸氣產生程序(M05)操作	府環空字第 1100314189 號.操證字第 H5368-05號
鍋爐蒸氣產生程序(M05)設置	府環空字第 1010017870 號.設證字第

許可固定污染源項目	許可證號
	H3526-00號

(3)事業廢棄物處理

本公司生產過程中產生之廢棄物，屬可回收部分，由資源回收業者進行回收處理，若屬不可回收部分，如固體廢棄物、廢溶劑、垃圾等，則委由環保單位認可之合格專業清運廠商及處理廠代為清運及處理。

(4)毒化物處理

有關毒化物之處理，本公司均依照法令規定進行各類毒化物申請運作及相關網路申報。

2.環保專責部門

本公司設有環保專責單位，編制有各類環保業務專責人員，茲將各項業務專責人員領有證號相關資料說明如下：

項目	說明
(蘆竹廠)廢水專責人員	具甲級廢水處理專責人員，證號(103)環署訓證第GA230764號
(蘆竹廠)空污專責人員	具甲級空氣污染防制人員，證號(110)環署訓證第FA050198號
(蘆竹二廠)空污專責人員	具甲級空氣污染防制人員，證號(91)環署訓證第FA060452號
(蘆竹廠)廢棄物專責人員	具甲級廢棄物處理技術人員，證號(106)環署訓證字第HA150292號
(蘆竹廠)毒化物處理	具甲級毒化物處理技術人員，證號(101)環署訓證字第JA100250號
(蘆竹二廠)毒化物處理	具甲級毒化物處理技術人員，證號(89)環署訓證字第JA190244號

3.未來因應對策(包括改善措施)及可能之支出：

本公司對於環保議題極為重視，近年來分別之增建廢水處理設施及RTO(Regenerative Thermal Oxidizer；蓄熱式焚化爐)，加強對生產過程中產生之廢水及空污等進行妥善處理，以符合相關環保標準。

五、勞資關係

(一)本公司及子公司各項員工福利措施、進修、訓練、退休制度與其實施狀況，以及勞資間之協議與各項員工權益維護措施情形。

1.福利制度

(1)健康與保險

提供員工勞工保險與全民健保、員工及員工眷屬(配偶、子女)免費團保、員工親屬團保優惠加保、免費全員年度健康檢查及設置廠護、每月駐廠醫生健康諮詢。

(2)員工活動及設施

設置職工福利委員會，享有各項員工福利，包含三節禮金/福利金、生日禮金、慶生會活動、同仁聚餐(同樂會)補助、社團成立補助及自我進修學位或語言訓練等補助、提供員工在學子女獎助學金、設置員工餐廳，提供上班時間之膳食、免費汽機車停車場、提供遠道免費員工宿舍、設置有健身房、圖書室，辦

理登玉山計畫，供員工紓解身心壓力及強健體魄等。

(3)變動薪酬及獎金

A.績效等第與員工年度績效連結

本公司訂有「員工績效評核辦法」，做為員工職級晉升、薪資調整及獎金發放參考依據，員工於前一年底或年初進行個人目標設定，經主管審閱後，以此目標執行，視需要於每季檢視時調整績效目標，於期末針對全年度績效達成狀況與職能表現進行員工自評、主管覆核後，送交人事課彙總年度績效評核資料，同時召開跨部門評比會議，進行績效評等作業，做為年度績效獎金發放之參考依據。

B.績效獎金與營收目標相連結

本公司訂有「績效獎金發放辦法」，藉以激勵全體員工達成營業目標、確保產品品質及提升生產效率，適用對象為本公司員工，辦法規定於每季10日前由財務部結算上一季營收狀況，依營收達成預算目標比率之不同，以營業淨利為基礎，提撥3%~10%做為績效激勵獎金，發放予全體員工。

C.員工持股信託與公司營運成長相連結

本公司已成立員工持股信託委員會，正式員工即符合會員資格，由員工每月薪資帳戶自提薪資3%或以上金額，公司按月提撥薪資3%之獎勵金至員工持股信託財產專戶，不僅達到留才目的，提高員工薪酬，並藉此鼓勵員工定期定額買進公司股票，落實員工即股東，形成經營利潤共享、勞資雙方共存共榮。

2.員工教育訓練

本公司訂有「教育訓練程序」，藉以提升個人職能，培養專業人才，達到公司產品品質研發技術能力的精進，以維護並加強公司在產業界之競爭利基，同時培養員工對企業文化之認同，以建立共同價值觀之組織文化，創造永續經營之契機。

本公司110年度教育訓練之各項成果如下：

課程項目	受訓人次	時數	費用(仟元)
品質系統/法規	8	165	73
專案管理	115	172	360
專業訓練	326	1,409	270
通識訓練	78	234	88
勞工安全衛生	124	1,182	138
管理職能	257	670	810
總計	908	3,832	1,739

3.退休制度與其實施情形

本公司依據「勞工退休金條例」之規定，自94年7月1日起，按月為新進員工及選擇適用勞退休新制之原有員工，本公司按其每月薪資提繳6%至其勞工保險局之個人退休金專戶。同時本公司依據「勞動基準法」之規定，繼續為選擇適用舊制退休金辦法之原有員工計算年資，及選擇適用新制退休金辦法之原有員工保留舊制年資，並成立勞工退休準備金監督委員會，持續按月提撥員工退休準備金至台灣銀行帳戶及辦理員工退休事宜。另針對關係企業間之調任及擔任董監期間具提供勞務事實之員工，其年資持續計算。

4.勞資間之協議與各項員工權益維護措施情形

本公司一向重視勞資關係和諧，定期召開勞資會議，溝通意見，維持良好關係。

(二)最近年度及截至年報刊印日止，公司因勞資糾紛所遭受損失(包括勞工檢查結果違反勞動基準法事項，應列明處分日期、處分字號、違反法規條文、違反法規內容、處分內容)，並揭露目前及未來可能發生之估計金額與因應措施，如無法合理估計者，應說明無法合理估計之事實：無。

(三)工作環境與員工人身安全的保護措施

本公司屬於生技醫療業，為維護廠區安全採行全廠區全天候禁菸，另每年提供全體員工健康健查，並對特殊作業人員及高毒性廠房作業人員增加檢查項目，藉此督促員工進行自我健康管理，另編制有專業護理人員及醫師定期至廠內提供諮詢服務，以提供同仁職業傷病及一般傷病之防治、健康諮詢與急救及緊急處理。每年定期委請桃園市消防單位協助進行消防教育演練及消防警鈴測試，同時依規定舉辦勞工安全衛生教育訓練課程，建立危機意識，確保員工執行業務時注意自我人身安全。

六、資通安全管理

(一)敘明資通安全風險管理架構、資通安全政策、具體管理方案及投入資通安全管理之資源等。

本公司長期致力於資訊安全落實及個人資料保護控管，已制定「資訊系統安全管理」之資通安全管理辦法，並由資訊課網管組實際執行，網管組目前編制人力為三名，其主要具體管理方案及政策管理說明如下：

1. 架構資訊系統平台所用實體伺服器、網路設備等相關設備，僅管理者及被授權人員允許進入，架構上採用備援容錯、叢集等設計，確保系統與硬體設備高可用性。
2. 儲存資料與備份的實體設備，配合磁碟陣列、備援等設計，提升資料保護與可用度。
3. 配置阻隔不同網路入侵之安全設備，防止外部非法使用者蓄意破壞、攻擊或竄改；另根據內建特徵庫，辨識攻擊行為、系統弱點，提供管理者預警、蒐證與記錄。
4. 系統使用者必須依規定設定密碼，至少為6~8個以上字元，並且須符合密碼複雜度原則。
5. 檔案系統與連線傳輸時配合加密演算，防止有心人士破壞。
6. 防毒軟體主控台管理用戶端之軟硬體資訊、狀態，定期連回原廠更新特徵碼、防毒應用程式；用戶端則定期連至伺服器更新特徵碼、防毒應用程式；避免作業系統受到病毒、特洛伊木馬程式、蠕蟲與間諜程式、廣告程式或惡意網頁等威脅。
7. 針對資料與系統建立確實之備份排程，並定期執行還原演練，對資料、系統與儲存媒體進行完整與可用性驗證。
8. 建置資料外洩防護方案，防止員工不當的電腦使用行為，造成由內而外的資料外洩事件。

(二)列明最近年度及截至年報刊印日止，因重大資通安全事件所遭受之損失、可能影響及因應措施，如無法合理估計者，應說明其無法合理估計之事實：無。

七、重要契約

契約性質	當事人	契約起訖日期	主要內容	限制條款
銷售合約	AF 公司	98.09.04 ~ 到期自動延一年	產品供應合約	保密條款

契約性質	當事人	契約起訖日期	主要內容	限制條款
銷售合約	AG 公司	99.12.01~產品上市後 5 年	產品供應合約	保密條款
銷售合約	AH 公司	100.4.11 ~每年自動續約	產品供應合約	保密條款
銷售合約	AC 公司	99.12.31 ~自動更新	產品供應合約	保密條款
銷售合約	AJ 公司	103.01.09 ~自動更新	勞務合約	保密條款
銷售合約	AK 公司	102.2.6 ~產品交付完成	勞務合約	保密條款
銷售合約	AS 公司	106.2.9 ~116.2.8	產品供應合約	保密條款
銷售合約	AT 公司、AU 公司	107.2.27~至產品上市後 5 年	產品供應合約	保密條款
銷售合約	AW 公司	107.7.5~113.7.4	委託服務合約	保密條款
銷售合約	AX 公司	108.1.16~113.1.16	產品供應合約	保密條款
銷售合約	AU 公司	107.3.5~112.3.5	產品供應合約	保密條款
銷售合約	AY 公司	107.6.19~112.6.19	產品供應合約	保密條款
銷售合約	AJ 公司	107.10.19~111.10.19	產品供應合約	保密條款
銷售合約	AJ 公司	108.1.21~112.1.21	產品供應合約	保密條款
開發與銷售合約	BA 公司	108.08.16~123.09.30	開發與產品供應合約	保密條款
銷售合約	BD 公司	109.07.29~五年更新一次	開發與產品供應合約	保密條款
銷售合約	BA 公司	109.05.04-116.05.04	開發與產品供應合約	保密條款
銷售合約	BE 公司	109.05	開發與產品供應合約	保密條款
銷售合約	BF 公司	109.06.30-119.07.30	產品供應合約	保密條款
銷售合約	BC 公司	108.11.12-113.12.21	產品供應合約	保密條款
委託服務合約	BG 公司	110.01.01- 110.12.31 (每年更新)	產品供應合約	保密條款
委託服務合約	AO 公司	2020/10/01 ~ 2030/10/01	開發與產品供應合約	保密條款
委託服務合約	BH 公司	2021/01/13~2027/1/12	開發與產品供應合約	保密條款
委託服務合約	BI 公司	2021/01/01~2021/12/31	開發與產品供應合約	保密條款
銷售合約	BJ 公司	2020/06/19 ~ 2023/06/18	產品供應合約	保密條款
委託服務合約	BK 公司	2021/01/13 ~ 2031/01/13	開發與產品供應合約	保密條款
銷售合約	BL 公司	2020/07/17 ~ 2025/07/16	產品供應合約	保密條款
委託服務合約	BM 公司	2022/01/06 ~ 2022/06/30	開發與產品供應合約	保密條款
委託服務合約	BN 公司	2021/12/1~2022/2/28	開發與產品供應合約	保密條款
委託服務合約	AA 公司	2021/05/04~2028/05/03	開發與產品供應合約	保密條款
委託服務合約	BO 公司	2020/10/01 ~ 2025/10/01	開發與產品供應合約	保密條款

契約性質	當事人	契約起訖日期	主要內容	限制條款
銷售合約	AZ 公司	2021/05/01~2022/04/30	產品供應合約	保密條款
銷售合約	AI 公司	2021/10/15~2026/12/31	產品供應合約	保密條款
委託服務合約	AS 公司	2021/07/20~2026/07/19	開發與產品供應合約	保密條款
中期借款	陽信銀行東桃園分行	109.05.20~114.05.20	抵押借款	土地廠房質押
中期借款	陽信銀行東桃園分行	107.10.08~116.05.20	抵押借款	機器設備質押
中期借款	兆豐銀行八德分行	111.02.25~114.02.24	抵押借款	土地廠房質押
中期借款	日盛銀行八德分行	110.08.20~113.08.12	信用借款	無
中期借款	上海銀行中壢分行	108.12.19~113.09.15	信用借款	機器設備質押
中期借款	元大銀行桃興分行	110.10.28~112.10.27	信用借款	無
中期借款	台新銀行建北分行	109.12.03~111.12.03	信用借款	無
中期借款	安泰銀行和平分行	110.03.16~112.03.16	信用借款	無
中期借款	彰化銀行桃園分行	110.07.09~113.07.09	信用借款	無
短期借款	第一銀行南崁分行	110.08.30~111.08.30	抵押借款	土地廠房質押
工程合約	全宏營造股份有限公司	107.12.27~全部工程完竣 竣驗收保固期滿履行全部責任完畢之日失效。	針劑廠及物料倉營造併土建與室內裝修與室外牆工程	合約轉讓禁止

陸、財務概況

一、最近五年度簡明資產負債表及損益表

(一)簡明資產負債表及簡明損益表-IFRS(合併)

1.簡明資產負債表

單位：新台幣仟元

項目	年度	最近五年度財務資料					111 年度截至 3 月 31 日 財務資料
		106 年度	107 年度	108 年度	109 年度	110 年度	
流動資產		2,479,843	3,227,958	2,748,693	3,148,251	3,619,490	3,309,993
不動產、廠房及設備		3,153,259	3,909,446	5,416,663	5,751,713	5,849,731	5,901,434
無形資產		342,657	351,356	276,586	268,264	247,600	241,567
其他資產		1,265,977	1,236,482	1,129,783	1,117,543	2,300,146	1,938,668
資產總額		7,241,736	8,725,242	9,571,725	10,285,771	12,016,967	11,391,663
流動負債	分配前	2,283,606	1,353,987	2,473,428	3,039,987	2,385,790	2,268,568
	分配後	2,469,631	1,403,493	2,473,428	3,039,987	註	—
非流動負債		857,294	2,813,437	2,641,009	1,960,067	2,029,012	1,974,276
負債總額	分配前	3,140,900	4,167,424	5,114,437	5,000,054	4,414,802	4,242,844
	分配後	3,326,925	4,216,930	5,114,437	5,000,054	註	—
歸屬於母公司業主之權益		4,019,395	4,407,357	4,361,782	5,205,073	7,395,228	6,996,532
股本		930,126	990,126	990,126	1,083,126	1,202,560	1,202,560
資本公積		2,049,816	2,383,852	2,383,852	2,732,630	3,503,381	3,503,381
保留盈餘	分配前	782,677	1,031,356	991,670	1,389,585	2,640,027	2,239,673
	分配後	596,652	981,850	991,670	1,389,585	註	—
其他權益		256,776	2,023	(3,866)	(268)	49,262	50,917
庫藏股票		—	—	—	—	—	—
非控制權益		81,441	150,461	95,506	80,644	206,935	152,287
權益總額	分配前	4,100,836	4,557,818	4,457,288	5,285,717	7,602,165	7,148,819
	分配後	3,914,811	4,508,312	4,457,288	5,285,717	註	—

資料來源：經會計師查核簽證或核閱之財務報告

註：110 年度盈餘分派案尚未經股東常會通過。

註 1：凡未經會計師查核簽證之年度，應予註明。

註 2：當年度曾辦理資產重估價者，應予列註辦理日期及重估增值金額。

註 3：截至年報刊印日前，上市或股票已在證券商營業處所買賣之公司如有最近期經會計師查核簽證或核閱之財務資料，應併予揭露。

註 4：上稱分配後數字，請依據董事會或次年度股東會決議之情形填列。

註 5：財務資料經主管機關通知應自行更正或重編者，應以更正或重編後之數字列編，並註明其情形及理由。

2.簡明綜合損益表

單位：除每股盈餘為新台幣元之外，餘係仟元

項目	最近五年度財務資料					111 年度截至 3 月 31 日 財務資料
	106 年度	107 年度	108 年度	109 年度	110 年度	
營業收入	2,539,353	2,687,731	2,759,591	3,075,457	3,142,406	834,944
營業毛利	1,005,822	914,117	825,264	945,170	971,444	255,351
營業利益	378,197	60,484	24,438	28,013	(168,017)	(50,560)
營業外收入及支出	(66,888)	86,489	(64,644)	333,155	1,255,543	(392,655)
稅前淨利(損)	311,309	146,973	(40,206)	361,168	1,087,526	(443,215)
繼續營業單位本期淨利(損)	235,205	124,657	(41,062)	329,178	1,043,518	(454,252)
停業單位損失	—	—	—	—	—	—
本期淨利(損)	235,205	124,657	(41,062)	329,178	1,043,518	(454,252)
本期其他綜合損益(稅後淨額)	(470,446)	14,049	(9,962)	1,455	44,256	906
本期綜合損益總額	(235,241)	138,706	(51,024)	330,633	1,087,774	(453,346)
淨利歸屬於母公司業主	238,645	176,821	11,631	400,034	1,249,096	(400,354)
淨利歸屬於非控制權益	(3,440)	(52,164)	(52,693)	(70,856)	(205,578)	(53,898)
綜合損益總額歸屬於母公司業主	(231,153)	185,778	3,931	401,513	1,299,971	(398,698)
綜合損益總額歸屬於非控制權益	(4,088)	(47,072)	(54,955)	(70,880)	(212,197)	(54,648)
每股盈餘	2.62	1.85	0.12	3.78	10.92	(3.33)

資料來源：經會計師查核簽證或核閱之財務報告

(二)簡明資產負債表及簡明損益表-IFRS(個體)

1.簡明資產負債表

單位：新台幣仟元

項目	年度	最近五年度財務資料					111 年度 截至 3 月 31 日財務 資料(註 2)
		106 年度	107 年度	108 年度	109 年度	110 年度	
流動資產		2,248,130	2,889,594	2,648,850	3,084,611	3,383,636	—
不動產、廠房及設備		3,142,851	3,898,216	5,409,795	5,743,770	5,844,675	—
無形資產		19,945	32,065	31,718	39,906	35,139	—
其他資產		1,491,524	1,497,269	1,271,078	1,237,267	2,480,679	—
資產總額		6,902,450	8,317,144	9,361,441	10,105,554	11,744,129	—
流動負債	分配前	2,273,007	1,265,496	2,461,570	2,996,461	2,382,939	—
	分配後	2,459,032	1,315,002	2,461,570	2,996,461	註 1	—
非流動負債		610,048	2,644,291	2,538,089	1,904,020	1,965,960	—
負債總額	分配前	2,883,055	3,909,787	4,999,659	4,900,481	4,348,899	—
	分配後	3,069,079	3,959,293	4,999,659	4,900,481	註 1	—
歸屬於母公司業主之權益		4,019,395	4,407,357	4,361,782	5,205,073	7,395,230	—
股本		930,126	990,126	990,126	1,083,126	1,202,560	—
資本公積		2,049,816	2,383,852	2,383,852	2,732,630	3,503,382	—
保留盈餘	分配前	782,677	1,031,356	991,670	1,389,585	2,640,027	—
	分配後	596,652	981,850	991,670	1,389,585	註 1	—
其他權益		256,776	2,023	(3,866)	(268)	49,261	—
庫藏股票		—	—	—	—	—	—
非控制權益		—	—	—	—	—	—
權益總額	分配前	4,019,395	4,407,357	4,361,782	5,205,073	7,395,230	—
	分配後	3,833,370	4,357,851	4,361,782	5,205,073	註 1	—

資料來源：經會計師查核簽證之財務報告

註 1：110 年度盈餘分派案尚未經股東常會通過。

註 2：未編製 111 年第一季個體財務報表。

2.簡明綜合損益表

單位：除每股盈餘為新台幣元之外，餘係仟元

項目	年度	最近五年度財務資料					111 年度 截至 3 月 31 日財務 資料(註)
	106 年度	107 年度	108 年度	109 年度	110 年度		
營業收入	2,539,243	2,739,849	2,787,690	3,108,083	3,169,023	—	
營業毛利	1,005,712	953,494	829,494	953,145	979,438	—	
營業利益	452,520	250,343	214,822	249,762	198,047	—	
營業外收入及支出	(137,771)	(46,475)	(173,179)	182,682	198,047	—	
稅前淨利	314,749	203,868	41,643	432,444	1,092,660	—	
繼續營業單位本期 淨利	238,645	176,821	11,631	400,034	1,290,707	—	
停業單位損失	—	—	—	—	—	—	
本期淨利	238,645	176,821	11,631	400,034	1,249,096	—	
本期其他綜合損益 (稅後淨額)	(469,798)	8,957	(7,700)	1,479	50,875	—	
本期綜合損益總額	(231,153)	185,778	3,931	401,513	1,299,971	—	
淨利歸屬於母公司 業主	238,645	176,821	11,631	400,034	1,249,096	—	
淨利歸屬於非控制 權益	—	—	—	—	—	—	
綜合損益總額歸屬 於母公司業主	(231,153)	185,778	3,931	401,513	1,299,971	—	
綜合損益總額歸屬 於非控制權益	—	—	—	—	—	—	
每股盈餘	2.62	1.85	0.12	3.78	10.92	—	

資料來源：經會計師查核簽證之財務報告

註：未編製 111 年第一季個體財務報表。

(三)最近五年度簽證會計師之姓名及查核意見

年度	事務所名稱	會計師姓名	查核意見
106	資誠聯合會計師事務所	鄧聖偉、潘慧玲	無保留意見
107	資誠聯合會計師事務所	鄧聖偉、曾惠瑾	無保留意見
108	資誠聯合會計師事務所	鄧聖偉、曾惠瑾	無保留意見
109	資誠聯合會計師事務所	顏裕芳、游淑芬	無保留意見
110	資誠聯合會計師事務所	顏裕芳、游淑芬	無保留意見

二、最近五年度財務分析
(一)IFRS-合併資訊

單位：%；倍；次；天

分析項目		最近五年度財務分析					111 年度 截至 3 月 31 日財務 分析
		106 年度	107 年度	108 年度	109 年度	110 年度	
財務 結構 (%)	負債占資產比率	43.37	47.76	53.61	48.61	36.74	37.25
	長期資金占不動產、廠房及設備比率	157.24	188.55	131.72	125.98	164.64	154.59
償債 能力 (%)	流動比率	108.59	238.40	111.13	103.56	151.71	145.91
	速動比率	64.51	131.30	56.24	52.76	79.66	72.27
	利息保障倍數	15.22	9.35	(0.40)	13.66	39.77	(144.27)
經營 能力	應收款項週轉率(次)	2.97	3.18	3.17	3.69	4.03	4.24
	平均收現日數	123	115	115	99	90.57	86.08
	存貨週轉率(次)	1.18	1.15	1.12	1.21	1.14	1.16
	平均銷貨日數	309	317	326	302	320	315
	不動產、廠房及設備週轉率(次)	0.84	0.76	0.59	0.55	0.54	0.14
	總資產週轉率(次)	0.36	0.34	0.30	0.31	0.28	0.07
獲利 能力	資產報酬率(%)	3.60	1.75	(0.13)	3.58	9.60	(4.00)
	權益報酬率(%)	5.73	2.88	(0.91)	6.76	16.19	(6.16)
	稅前純益占實收資本額比率(%)	33.47	14.84	(4.06)	33.34	90.43	(36.86)
	純益率(%)	9.26	4.64	(1.49)	10.70	33.21	(54.41)
	每股盈餘(元)	2.62	1.85	0.12	3.78	10.92	(3.33)
現金 流量	現金流量比率(%)	17.32	(5.97)	11.72	15.63	13.04	3.65
	現金流量允當比率(%)	61.25	47.99	41.92	42.59	27.33	14.14
	現金再投資比率(%)	3.36	(1.46)	3.25	4.92	2.49	0.69
槓桿 度	營運槓桿度	3.36	15.27	42.45	41.48	(6.88)	(5.93)
	財務槓桿度	1.06	1.41	(5.72)	(55.24)	0.86	0.94
最近二年度各項財務比率變動原因(變動達20%以上者)：							
1.負債占資產比率、流動比率、速動比率：110年之一年或一營業週期內到期長期負債減少所致。							
2.長期資金占不動產、廠房及設備比率、利息保障倍數、資產報酬率、權益報酬率、稅前純益占實收資本比率、純益率及每股盈餘：係因110年營業外收支亦因金融資產評價利益而增加，使稅前淨利及稅後淨利均較去年同期增加，致各項財務比率提升。							
3.營業利益占實收資本額比率：110年營業利益減少及實收資本額增加所致。							
4.現金再投資比率：係因110年不動產、廠房及設備毛額增加致。							
5.營運槓桿度：係因110年營收增加、營業利益減少所致。							
6.財務槓桿度：係因110年營業利益減少所致。							

資料來源：經會計師查核簽證或核閱之財務報告。

(二) IFRS-個體資訊

單位：%；倍；次；天

分析項目		年度	最近五年度財務分析(註)					111 年度 截至 3 月 31 日財務 分析(註 2)
		106 年度	107 年度	108 年度	109 年度	110 年度		
財務 結構 (%)	負債占資產比 率	41.77	47.01	53.41	48.49	37.03	—	
	長期資金占不 動產、廠房及 設備比率	147.30	180.89	127.54	123.77	160.17	—	
償債 能力 (%)	流動比率	98.91	228.34	107.61	102.94	141.99	—	
	速動比率	54.83	114.36	52.80	51.80	70.53	—	
	利息保障倍數	15.38	12.59	2.59	16.22	50.94	—	
經營 能力	應收款項週轉 率(次)	2.97	3.21	3.15	3.71	4.04	—	
	平均收現日數	123	114	116	98	90.34	—	
	存貨週轉率(次)	1.18	1.15	1.12	1.21	1.14	—	
	應付款項週轉 率(次)	8.53	9.09	7.86	9.05	10.62	—	
	平均銷貨日數	309	317	326	302	320	—	
	不動產、廠房 及設備週轉率 (次)	0.84	0.78	0.60	0.56	0.55	—	
	總資產週轉率 (次)	0.37	0.36	0.32	0.32	0.29	—	
獲利 能力	資產報酬率(%)	3.75	2.52	0.21	4.38	11.66	—	
	權益報酬率(%)	5.88	4.20	0.27	8.36	19.83	—	
	稅前純益占實 收資本額比率 (%)	33.84	20.59	4.21	39.93	107.33	—	
	純益率(%)	9.40	6.45	0.42	12.87	39.52	—	
	每股盈餘(元)	2.62	1.85	0.12	3.78	10.92	—	
現金 流量	現金流量比率 (%)	20.60	8.33	19.33	22.33	27.91	—	
	現金流量允當 比率(%)	44.42	51.03	50.29	53.46	42.89	—	
	現金再投資比 率(%)	4.81	0.66	5.51	7.06	5.44	—	
槓桿 度	營運槓桿度	2.93	4.54	5.65	5.46	7.60	—	
	財務槓桿度	1.05	1.08	1.14	1.13	1.15	—	

最近二年度各項財務比率變動原因(變動達20%以上者)：

- 負債占資產比率、流動比率、速動比率、現金流量比率：110年之一年或一營業週期內到期長期負債減少所致。
- 長期資金占不動產、廠房及設備比率、利息保障倍數、資產報酬率、權益報酬率、稅前純益占實收資本比率、純益率及每股盈餘：係因110年營業外收支亦因金融資產評價利益而增加，使稅前淨利及稅後淨利均較去年同期增加，致各項財務比率提升。
- 營業利益占實收資本額比率：110年營業利益減少及實收資本額增加所致。
- 現金再投資比率：係因110年不動產、廠房及設備毛額增加致。
- 營運槓桿度：係因110年營收增加、營業利益減少所致。

註1：經會計師查核簽證之財務報告。

註2：未編製110年第一季個體財務報表。

註3：財務分析之計算公式：

1. 財務結構

(1) 負債占資產比率 = 負債總額 / 資產總額。

(2) 長期資金占不動產、廠房及設備比率 = (權益總額 + 非流動負債) / 不動產、廠房及設備淨額。

2. 償債能力

(1) 流動比率 = 流動資產 / 流動負債。

(2) 速動比率 = (流動資產 - 存貨 - 預付費用) / 流動負債。

(3) 利息保障倍數 = 所得稅及利息費用前純益 / 本期利息支出。

3. 經營能力

(1) 應收款項(包括應收帳款與因營業而產生之應收票據)週轉率 = 銷貨淨額 / 各期平均應收款項(包括應收帳款與因營業而產生之應收票據)餘額。

(2) 平均收現日數 = 365 / 應收款項週轉率。

(3) 存貨週轉率 = 銷貨成本 / 平均存貨額。

(4) 應付款項(包括應付帳款與因營業而產生之應付票據)週轉率 = 銷貨成本 / 各期平均應付款項(包括應付帳款與因營業而產生之應付票據)餘額。

(5) 平均銷貨日數 = 365 / 存貨週轉率。

(6) 不動產、廠房及設備週轉率 = 銷貨淨額 / 平均不動產、廠房及設備淨額。

(7) 總資產週轉率 = 銷貨淨額 / 平均資產總額。

4. 獲利能力

(1) 資產報酬率 = [稅後損益 + 利息費用 × (1 - 稅率)] / 平均資產總額。

(2) 權益報酬率 = 稅後損益 / 平均權益總額。

(3) 純益率 = 稅後損益 / 銷貨淨額。

(4) 每股盈餘 = (歸屬於母公司業主之損益 - 特別股股利) / 加權平均已發行股數。

5. 現金流量

(1) 現金流量比率 = 營業活動淨現金流量 / 流動負債。

(2) 淨現金流量允當比率 = 最近五年度營業活動淨現金流量 / 最近五年度(資本支出 + 存貨增加額 + 現金股利)。

(3) 現金再投資比率 = (營業活動淨現金流量 - 現金股利) / (不動產、廠房及設備毛額 + 長期投資 + 其他非流動資產 + 營運資金)。

6. 槓桿度：

(1) 營運槓桿度 = (營業收入淨額 - 變動營業成本及費用) / 營業利益。

(2) 財務槓桿度 = 營業利益 / (營業利益 - 利息費用)。

7. 公司股票為無面額或每股面額非屬新臺幣十元者，前開有關占實收資本比率計算，則改以資產負債表歸屬於母公司業主之權益比率計算之。

三、最近年度財務報告之監察人或審計委員會審查報告：請參閱本年報第110頁~第112頁。

四、最近年度財務報告：請參閱本年報第113頁~第194頁。

五、最近年度經會計師查核簽證之公司個體財務報告第195頁~第274頁。

六、公司及其關係企業最近年度及截至年報刊印日止，如有發生財務週轉困難情事，應列明其對本公司財務狀況之影響：本公司及關係企業，並未發生財務週轉困難之情事。

柒、財務狀況及財務績效之檢討分析與風險事項

一、財務狀況

單位：新台幣仟元；%

項目	年度	109 年度	110 年度	差異	
				金額	%
流動資產		3,148,251	3,619,490	471,239	14.97
不動產、廠房及設備		5,751,713	5,849,731	98,018	1.70
無形資產		268,264	247,600	(20,664)	(7.70)
其他資產		1,117,543	2,300,146	1,182,603	105.82
資產總額		10,285,771	12,016,967	1,731,196	16.83
流動負債		3,039,987	2,385,790	(654,197)	(21.52)
非流動負債		1,960,067	2,029,012	68,945	3.52
負債總額		5,000,054	4,414,802	(585,252)	(11.70)
歸屬於母公司業主之權益		5,205,073	7,395,230	2,190,157	42.08
股本		1,083,126	1,202,560	119,434	11.03
資本公積		2,732,630	3,503,382	770,752	28.21
保留盈餘		1,389,585	2,640,027	1,250,442	89.99
其他權益		(268)	49,261	49,529	18480.97
非控制權益		80,644	206,935	126,291	156.60
股東權益總額		5,285,717	7,602,165	2,316,448	43.82
(一)變動原因及影響：(前後期變動達20%以上，且變動金額達新台幣1千萬元)					
1.其他資產增加：主要係110來自轉投資上市櫃公司股票按公允價值衡量之金融資產增加所致。					
2.流動負債減少：主係因一年內到期公司債於110年到期減少所致。					
3.歸屬於母公司業主之權益增加：主係因110年來自業外金融資產評價利益增加所致。					
4.資本公積增加：主係110年公司債轉換普通股股票溢價所致。					
5.保留盈餘增加：主係因110年業外金融資產評價利益增加所致					
6.其他權益增加：主要係110年透過其他綜合損益按公允價值衡量之金融資產期末評價利益增加所致。					
7.非控制權益增加：子公司現金增資持股比例異動所致。					
8.股東權益總額增加：主係因110年來自業外金融資產評價利益增加、公司債轉換普通股股票溢價、透過其他綜合損益按公允價值衡量之金融資產期末評價利益等因素增加所致。					
(二)因應計畫：上述變動對本公司及子公司並無重大影響。					

二、財務績效

(一)最近二年度經營結果分析

單位：新台幣仟元；%

項目	年度	109 年度	110 年度	增(減)金額	變動比例(%)
營業收入		3,075,457	3,142,406	66,949	2.18
營業成本		2,130,287	2,170,962	40,675	1.91
營業毛利		945,170	971,444	26,274	2.78
營業費用		917,157	1,139,461	222,304	24.24
營業利益		28,013	(168,017)	(196,030)	(699.78)
營業外收入及支出		333,155	1,255,543	922,388	276.86
稅前淨利		361,168	1,087,526	726,358	201.11
所得稅費用		(31,990)	(44,008)	(12,018)	37.56
本期淨利		329,178	1,043,518	714,340	223.81
其他綜合損益(淨額)		1,455	44,256	42,801	2941.65
本期綜合損益總額		330,633	1,087,774	757,141	229.00
本期淨利歸屬於母公司業主		400,034	1,249,096	849,062	212.25
本期淨利歸屬於非控制權益		(70,856)	(205,578)	(134,722)	190.13
綜合損益總額歸屬於母公司業主		401,513	1,299,971	898,458	223.77
綜合損益總額歸屬於非控制權益		(70,880)	(212,197)	(141,317)	199.38
<p>(一)重大變動項目說明：(增減變動比例達 20%以上且變動金額達新台幣 1 千萬元)</p> <ol style="list-style-type: none"> 營業費用增加：主要係子公司 APP13007(術後眼部發炎症狀之緩解)臨床試驗費增加所致。 營業利益減少：主係 110 年營業費用增加所致。 營業外收入及支出增加：主係 110 年度受到投資標的台康生技(股)公司等公司股票於該年底期末評價日股價較去年同期上升，使透過損益按公允價值衡量之金融資產淨利益增加所致。 所得稅費用減少：主要係 110 年營業外收入增加。 其他綜合損益(淨額)、綜合損益總額歸屬於母公司業主增加：主要係 110 年透過其他綜合損益按公允價值衡量之金融資產期末評價利益增加所致。 稅前淨利、本期淨利、本期綜合損益總額、本期淨利歸屬於母公司業主、本期淨利歸屬於非控制權益、綜合損益總額歸屬於母公司業主、綜合損益總額歸屬於非控制權益增加：主係因 110 年度營業外收支因金融資產評價利益而增加，致稅前淨利、本期淨利、本期綜合損益總額、本期淨利歸屬於母公司業主皆因而增加。 <p>(二)因應計畫：上述變動對本公司及子公司並無重大影響。</p>					

(二)預期未來一年度銷售數量及其依據，對公司未來財務業務之可能影響及因應計畫
本公司未公開 111 年度財務預測，故不擬揭露預期銷售數量。

三、現金流量

(一)最近年度現金流量變動之分析

單位：新台幣仟元；%

項目	年度	109 年度	110 年度	增減金額	增(減)比例%
營業活動		475,004	311,157	(163,847)	(34.49)
投資活動		(860,782)	(589,491)	271,291	31.52
籌資活動		516,037	439,020	(77,017)	(14.92)
重大變動項目說明：(前後期變動達 50%以上，且變動金額達實收資本額 5%以上者)					

(二)流動性不足之改善計劃

由於本公司及子公司業務長期處於獲利成長階段，故尚無流動性不足之情況。

(三)流動性分析

單位：新台幣仟元

期初現金 餘額	預計全年來自 營業活動淨現 金流量	預計全年現金 流出量	預計現金剩餘 (不足) 數額	現金不足額之補救措施	
				投資計畫	理財計畫
729,535	444,621	409,658	764,497	—	—
1.未來一年度現金流量變動情形分析：					
(1)營業活動：主係因預計本公司營運所產生之現金流入。					
(2)投資活動：主要因購置機器設備及相關附屬設備與生產及研究設備之汰舊換新及修繕之現金流出。					
(3)籌資活動：主要係銀行融資及現金增資募集資金所致。					
2.預計現金不足額之補救措施及流動性分析：不適用。					

四、最近年度重大資本支出對財務業務之影響

本公司及子公司 110 年度資本支出金額約為 508,778 仟元，主要係針劑廠之建置及委託研究開發暨生產服務(Contract Development and Manufacturing Organization；CDMO)業務之相關機器設備支，及原料藥廠房及設備之汰舊換新及修繕支出。上述資本支出將可有效提高原料藥產品產能之供給，及未來供以由原料藥向下拓展生產注射劑型產品，提供客戶一站式增值服務，對本公司及子公司財務業務有正面之助益。

五、最近年度轉投資政策、其獲利或虧損之主要原因、改善計畫及未來一年投資計畫

(一)本公司及子公司轉投資政策：提高公司競爭優勢，強化產業上下垂直拓展。

(二)獲利或虧損之主要原因、改善計畫

單位：新台幣仟元

轉投資事業	被投資公司 110 年度損 益	獲利或虧損之主要 原因	改善計畫	未來其他 投資計畫
台新藥(股)公司	(400,883)	主要係尚在新藥研發階段，致仍持續虧損。	1.APP13007 研發專案，已於 110 年第一季開始第三期臨床試驗並預計於 111 年第三季前完成第三期臨床試驗。 2.TSY0110(ADC 生物相似藥)，預計於 111 年第四季申請 IND/CTA，並隨後進行第一期臨床試驗。 3.台新藥藉由轉投資生技新藥公司 (Activus Pharma. Co., Ltd.)，參與其研究開發，共享營業成果依據 APP13007 之新藥研發、取得藥證時程。以及 TSY0110(ADC 生物相似藥)之新藥研發、取得藥證時程。	—
台昂生技(股)公司	3,156	主要係尚在新藥研發階段，致仍持續虧損。	現階段著重生技新藥公司申請及新藥開發，專注新藥的發掘與探索。 目前與北醫有抗肺癌標靶化合物合成產學合作計劃，目前為動物實驗階段，找尋最佳藥物活性及藥物動力學性質的候選。	—
安而奇(股)公司	(988)	佣金業務下滑。	—	—
Epione Investment Cayman Limited	(305)	主要係認列 Epione Investment HK Limited 及上海益必昂實業有限公司投資損失。	依上海意必昂規劃產品上市後，認列收益。	—
Epione Investment HK Limited	(111)	主要係認列上海益必昂實業有限公司投資損失。	依上海意必昂規劃產品上市後，認列收益。	—
上海意必昂實業有限公司	(42)	合作廠商正在申請藥證中。	目前申請中樞神經用藥藥證後，可開始生產及銷售，挹注營收。	—
Activus Pharma Co., Ltd.	8,755	主要係尚處新藥研發階段，目前未正式營運，致仍持續虧損。	未來將繼續尋找其專利-奈米製劑研發技術的藥品開發和授權機會。	—
Formosa Laboratories Japan, Inc.	22,864	銷售業務成長。	—	—

(三)未來一年投資計畫：

持續在原料藥、製劑及新藥方面多樣化業務佈局或規劃，開拓藥品開發及服務生態系列領域。

六、風險管理及評估

(一)利率、匯率變動、通貨膨脹情形對公司損益之影響及未來因應措施

1.利率變動

本公司及子公司 109 年度及 110 年度之利息收入分別為 1,067 仟元及 357 仟元，分別佔營業收入淨額比率為 0.03%及 0.01%；而 109 年度及 110 年度之利息支出分別為 28,520 仟元及 28,051 仟元，分別佔營業收入淨額比率為 0.93%及 0.89%，其利率波動對本公司及子公司整體獲利能力影響不大。此外，本公司及子公司將隨時掌握利率變化，以取得較優惠利率，以降低利率變動之風險。

2.匯率變動

本公司及子公司進貨及銷貨皆以美元為主要收付貨幣，另有小部份以歐元銷貨貨款，因此，一旦美元或歐元對台幣貶值將造成公司獲利減少，為降低匯率變動對本公司及子公司損益所造成之影響，本公司及子公司財務部門亦隨時蒐集匯率資訊，注意國際匯市主要貨幣之變化，以掌握匯率走勢，並與銀行保持良好關係，進而取得較優惠的匯率報價。在策略上儘可能做到外幣資產與負債之平衡，以達到自然避險之效果，降低匯率波動對本公司損益之影響。

109 年度兌換損失 34,788 仟元分別佔營業收入淨額及營業淨利比率為(1.13)%及(124.19)%；110 年度兌換損失 6,860 仟元分別佔營業收入淨額及營業淨利比率為(0.218)%及 4.08%，其 109 年度及 110 年度產生兌換損失，主要係因美元兌新台幣匯率波動影響。

本公司及子公司因應匯率變動之相關措施如下：

- (1)除藉由外幣計價之進銷貨款產生自然避險效果外，對於淨外幣部位亦由財務專人蒐集、評估匯率市場相關資訊、走勢，配合公司資金需求，適時換匯以降低風險。
- (2)與主要往來銀行維持密切聯繫，充分掌握外匯市場變化情形，供相關人員作為報價依據，以適時反應匯率變動情況。
- (3)本公司訂有「取得或處分資產處理程序」，並經股東會決議通過，規範衍生性金融商品相關作業程序。另得視外幣部位及匯率變動情形採取必要措施，以降低公司業務經營所產生之匯率風險。

3.通貨膨脹

本公司及子公司過去之損益尚未因通貨膨脹而產生重大影響，若因通貨膨脹導致進貨成本提高，本公司及子公司亦會適時調整銷貨價格。

(二)從事高風險、高槓桿投資、資金貸與他人、背書保證及衍生性商品交易之政策、獲利或虧損之主要原因及未來因應措施

1.從事高風險、高槓桿投資之政策、獲利或虧損之主要原因及未來因應措施

本公司及子公司專注於本業之經營，並未跨足其他高風險產業，且財務政策以穩健保守為原則，不作高槓桿投資，各項投資皆經審慎評估後執行。

2.從事資金貸與他人之政策、獲利或虧損之主要原因及未來因應措施

本公司及子公司訂有「資金貸與他人作業程序」，且業經董事會及股東會決議通過，作為本公司及各子公司從事相關交易之依據。本公司最近年度及截至本公開說明書刊印日止資金貸與他人之情事，均符合本公司「資金貸與他人作業辦法」中對於資金貸與對象、個別對象資金貸與限額、資金貸與總額之規定，並於公開資訊觀測站

公告；子公司最近年度及截至本公開說明書刊印日止未有資金貸與他人之情事。

3.從事背書保證之政策、獲利或虧損之主要原因及未來因應措施

本公司及子公司訂有「背書保證作業程序」，且業經董事會及股東會決議通過，以供未來若有為他人背書保證時之依循。本公司及子公司最近年度及截至本公開說明書刊印日止並無為他人背書保證之情事。

4.從事衍生商品交易之政策、獲利或虧損之主要原因及未來因應措施

本公司及子公司從事衍生性商品之交易，係依循主管機關相關法規及「取得或處分資產處理程序」，其主要目的係以規避外幣計價之資產負債淨部位會因匯率、利率波動而產生之市場風險，不作套利與投機等之用途，且與本公司及子公司交易之對象皆為信用良好之銀行，不會有違約情事，故信用風險極小。本公司及子公司 109 年度及 110 年度從事衍生性商品交易分別產生損失 240 仟元及利益 0 仟元，其主要原因係受匯率波動影響，本公司及子公司因匯兌避險性交易而產生利益或損失。

(三)未來研發計畫及預計投入之研發費用

為提升產業競爭力，本公司及子公司持續不斷研發創新，109 年度及 110 年度研發費用佔營收金額之比重分別為 17.82%及 22.28%，預計未來投入之研發費用仍將維持一定金額以上；因子公司台新藥(股)公司 APP13007(術後眼部發炎症狀之緩解)於今年完成第三期臨床試驗後，將向美國 FDA 申請 NDA 新藥上市核准，而 TSY-0110 (kadcyla biosimilar 乳癌藥)亦將於今年底前申請人體臨床試驗，第一期臨床試驗預計於歐盟 EMA 核准後一年完成。持續開發新產品如維他命 D 衍生物系列、膽固醇磷酸鹽結合劑、抗凝血劑、抗癌用藥及核磁共振顯影劑等新產品之研發計畫外，另本公司亦從事客製化研發及代工之業務，除了既有提供客戶臨床用小分子原料藥之客製化合成服務，目前亦提供抗體藥物複合體(Antibody Drug Conjugate)原料藥之客製化合成服務，進而成為藥廠未來新藥成功上市之原料藥供應商。預計 111 年投入之研發費用約 6.6 億元。

(四)國內外重要政策及法律變動對公司財務業務之影響及因應措施

本公司及子公司除日常營運均遵照國內外相關法令規定辦理外，並隨時注意國內外政策發展趨勢及法規變動情形，蒐集相關資訊提供經營階層決策參考，以調整本公司及子公司相關營運策略。截至公開說明書刊印日止，本公司及子公司並未有因國內外重要政策及法律變動而使公司財務業務受影響之情形。

(五)科技改變及產業變化對公司財務業務之影響及因應措施

本公司及子公司隨時注意所處產業之產品與技術發展演變，加上不斷提昇產品品質及製程，並迅速掌握產業動態及同業市場訊息，採行穩健之財務管理策略，以保有市場競爭力。未來，本公司及子公司仍將持續注意所處行業相關產品趨勢改變情形，並評估其對公司營運之影響，作相對應之調整，以強化本公司及子公司業務發展及財務狀況。最近年度及截至公開說明書刊印日止，無技術改變及產業變化對本公司及子公司有重大影響之情事。

(六)企業形象改變對企業危機管理之影響及因應措施

本公司及子公司自成立起即致力維持企業形象，並遵守法令規定，截至公開說明書刊印日止，未發生足以影響企業形象之情事。

(七)進行併購之預期效益、可能風險及因應措施：無。

(八)擴充廠房之預期效益、可能風險及因應措施

本公司針劑廠房興建及購買設備計畫已於 109 年第二季取得使用執照且於 110 年第一季取得工廠登記，同年度台灣 TFDA 進行無菌充填及包裝產線查廠，其中包裝產

線於 110 年 9 月先行獲得 TFDA GMP 核准，預估於 111 年第二季完成美國 FDA 查廠作業，並接陸續量產，茲就擴充廠房之預期效益、可能風險及因應措施說明如下

1. 預期效益

本公司針劑廠廠房所需之機器設備已於 110 年陸續裝設完成，於 FDA 陸續查廠完成時將可增加產品產量、提高生產效率及開拓垂直整合至針劑產品的一站式服務，使本公司未來在產品線更加完整及產品製程開發更有競爭力。

2. 可能風險及因應措施

本公司擴廠主要為提昇產品產量及品質，另針劑廠亦可提供客戶一站式服務為目的之相關工程，為符合本公司之堅持品質理念，不斷的致力於品質的改善與提昇，將有助於經營風險的降低。

(九) 進貨或銷貨集中所面臨之風險及因應措施

1. 進貨集中風險評估及因應措施

本公司主要原物料之採購，均建立兩家以上之合格供應商，且對單一供應商之進貨比率均未超過 30%，故目前未有進貨過度集中之風險。

2. 銷貨集中風險評估及因應措施

本公司 109 及 110 年度第一大客戶佔當年度銷貨比例分別為 11.51% 及 7.35%，未有超過 30% 以上情形，故應無銷貨集中之風險。

(十) 董事、監察人或持股超過百分之十之大股東，股權之大量移轉或更換對公司之影響、風險及因應措施：無。

(十一) 經營權之改變對公司之影響、風險及因應措施

本公司及子公司目前未有購併之計劃，將來若有購併計劃時，亦將秉持審慎評估之態度，充分考量購併之綜效，以確保股東之權益。

(十二) 訴訟或非訟事件

1. 公司最近年度及截至年報刊印日止，已判決確定或目前尚在繫屬中之訴訟、非訟或行政爭訟事件，其結果可能對股東權益或證券價格有重大影響者，應揭露其系爭事實、標的金額、訴訟開始日期、主要涉案當事人及目前處理情形：無。
2. 公司董事、監察人、總經理、實質負責人、持股比例超過百分之十之大股東及從屬公司，最近二年度及截至年報刊印日止，已判決確定或目前尚在繫屬中之訴訟、非訟或行政爭訟事件，其結果可能對公司股東權益或證券價格有重大影響者：無。

(十三) 其他重要風險及因應措施：

本公司長期致力於資訊安全落實及個人資料保護控管，已制定「資訊系統安全管理」之資通安全管理辦法，並由資訊課網管組實際執行，網管組目前編制人力為三名，其主要具體管理方案及政策管理說明如下：

1. 架構資訊系統平台所用實體伺服器、網路設備等相關設備，僅管理者及被授權人員允許進入，架構上採用備援容錯、叢集等設計，確保系統與硬體設備高可用性。
2. 儲存資料與備份的實體設備，配合磁碟陣列、備援等設計，提升資料保護與可用度。
3. 配置阻隔不同網路入侵之安全設備，防止外部非法使用者蓄意破壞、攻擊或竊改；另根據內建特徵庫，辨識攻擊行為、系統弱點，提供管理者預警、蒐證與記錄。
4. 系統使用者必須依規定設定密碼，至少為 6~8 個以上字元，並且須符合密碼複雜度原則。
5. 檔案系統與連線傳輸時配合加密演算，防止有心人士破壞。

- 6.防毒軟體主控台管理用戶端之軟硬體資訊、狀態，定期連回原廠更新特徵碼、防毒應用程式；用戶端則定期連至伺服器更新特徵碼、防毒應用程式；避免作業系統受到病毒、特洛伊木馬程式、蠕蟲與間諜程式、廣告程式或惡意網頁等威脅。
- 7.針對資料與系統建立確實之備份排程，並定期執行還原演練，對資料、系統與儲存媒體進行完整與可用性驗證。
- 8.建置資料外洩防護方案，防止員工不當的電腦使用行為，造成由內而外的資料外洩事件。

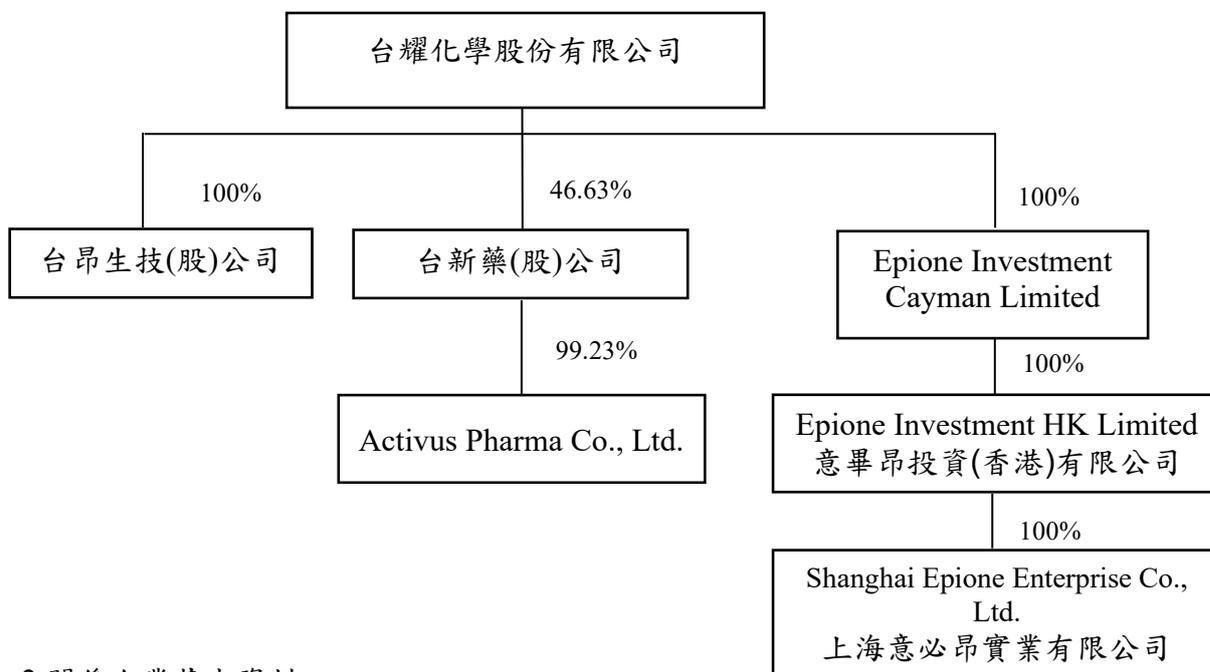
七、其他重要事項：無。

捌、特別記載事項

一、關係企業相關資料

(一)關係企業合併營業報告書(截至 110 年 12 月 31 日止)

1.關係企業組織圖



2.關係企業基本資料

單位：新台幣仟元；日幣仟元

企業名稱	設立日期	地址	實收資本額	主要營業或生產項目
台新藥(股)公司	99.12.06	臺北市松山區復興北路57號8樓之6	988,321	生技新藥之研究開發
台昂生技(股)公司	104.12.02	桃園市蘆竹區和平街36號	40,000	生技新藥之研究開發
Epione Investment Cayman Limited	100.05.05	4rd Floor, Harbour Place, 103 South Church Street, P.O. Box 10240, Grand Cayman KY1-1002, Cayman Islands	8,172	轉投資公司
Epione Investment HK Limited	100.05.17	21/F., Central 88, No.88 Des Voeus Road Central, Hong Kong	6,866	轉投資公司
上海意必昂實業有限公司	100.08.24	上海市閔行區漕寶路1108號10F 1009室	5,813	化工原料及產品批發、進出口及佣金代理
Activus Pharma Co., Ltd.	2006年10月24日	日本千葉縣船橋市北本町1丁目17番25號	日幣90,000仟元	生技新藥之研究開發

3.推定為有控制與從屬關係者其相同股東資料：無此情形。

4. 整體關係企業經營業務所涵蓋之行業及分工情形

整體關係企業經營業務所涵蓋之行業主要為生技新藥之研究開發；目前關係企業有台新藥股份有限公司、台昂生技股份有限公司及 Activus Pharma Co., Ltd.，屬於新藥研發階段，尚無銷貨收入。Epione Investment Cayman Limited、意畢昂投資(香港)有限公司、上海意必昂實業有限公司等企業，雖有分工效益但因仍在申請藥證中，產品尚未上市，故無效益產生。

5. 各關係企業董事、監察人及總經理資料

企業名稱	職稱	姓名或代表人	持有股份	
			股數(股)	持股比例
台新藥(股)公司	董事長	台耀化學股份有限公司 (代表人：程正禹)	46,080,763	46.63%
	董事	台耀化學股份有限公司 (代表人：馬海怡)	400,000	0.40%
	董事	台耀化學股份有限公司 (代表人：黃文鴻)	0	0%
	董事	張鴻仁	0	0%
	董事	漢通創業投資股份有限公司	3,812,525	3.86%
	董事	中華開發貳生醫創業投資有限合夥	3,000,000	3.04%
	獨立董事	蘇裕惠	0	0%
	獨立董事	李仁芳	0	0%
	獨立董事	羅麗珠	0	0%
	總經理	程正禹	65,404	0.07%
台昂生技(股)公司	董事長	台耀化學股份有限公司 (代表人：程正禹)	4,000,000	100%
	董事	台耀化學股份有限公司 (代表人：王仲仁)	4,000,000	100%
	董事	台耀化學股份有限公司 (代表人：劉善珍)	4,000,000	100%
	監察人	台耀化學股份有限公司 (代表人：羅玉貞)	4,000,000	100%
	總經理	程正禹	0	0%
Epione Investment Cayman Limited	董事	台耀化學股份有限公司 (代表人：程正禹)	284,000	100%
Epione Investment HK Limited (意畢昂投資(香港)有限公司)	董事	程正禹	0	0%

企業名稱	職稱	姓名或代表人	持有股份	
			股數(股)	持股比例
Shanghai Epione Enterprise Co., Ltd. (上海意必昂實業有限公司)	執行董事	李重和	0	0%
	監事	余文英	0	0%
	總經理	鄭貽實	0	0%
Activus Pharma Co., Ltd.	代表取締役	程正禹	0	0%
	取締役	李建宏	0	0%
	取締役	林晉源	0	0%
	取締役	Erick Co	0	0%
	監查役	羅玉貞	0	0%

6.各關係企業營運概況

單位：新台幣仟元

企業名稱	資本額	資產總額	負債總額	淨值	營業收入	營業利益(損失)	本期損益(稅後)	每股盈餘(虧損)(元)(稅後)
台新藥(股)公司	988,321	688,716	295,483	393,233	28,529	(408,271)	(400,819)	(4.06)
台昂生技(股)公司	40,000	13,527	70	13,457	0	(212)	3,155	0.79
Epione Investment Cayman Limited	8,172	5,698	1,182	4,516	0	(304)	(306)	(1.08)
Epione Investment HK Limited (意畢昂投資(香港)有限公司)	6,866	4,456	104	4,352	0	(69)	(111)	(0.46)
Shanghai Epione Enterprise Co., Ltd. (上海意必昂實業有限公司)	5,813	5,335	1,060	4,275	0	(39)	(42)	(註)
Activus Pharma Co., Ltd.	24,795	95,075	38	95,037	0	(1,413)	8,755	3.53

註：係有限公司。

(二)關係企業合併財務報表

本公司應納入編製關係企業合併財務報表之子公司，與依國際財務報導準則第十號應納入編製母子公司合併財務報告之公司均相同，且關係企業合併財務報

表所應揭露相關資訊於前揭母子公司合併財務報告中均已揭露，故本公司僅出具聲明書置於合併財務報告首頁，不再另行編製關係企業合併財務報表。

二、最近年度及截至年報刊印日止，私募有價證券辦理情形：無。

三、最近年度及截至年報刊印日止，子公司持有或處分本公司股票情形：無。

四、其他必要補充說明事項：無。

玖、最近年度及截至年報刊印日止，對股東權益或證券價格有重大影響之事項

最近年度及截至年報刊印日止，如發生證交法第三十六條第三項第二款所定對股東權益或證券價格有重大影響之事項：無。

監察人查核報告書

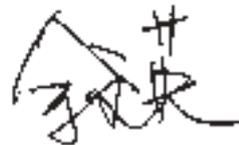
董事會造送本公司 110 年度個體財務報告暨合併財務報告，業經資誠聯合會計師事務所顏裕芳、游淑芬會計師查核完竣，復連同營業報告書及盈餘分派議案送交本監察人查核完竣，認為尚無不合，爰依照公司法第二一九條之規定，特此報告。

此致

台耀化學股份有限公司一一一年股東常會

台耀化學股份有限公司

監察人：余文英



中 華 民 國 一 一 一 年 三 月 十 日

監察人查核報告書

董事會造送本公司 110 年度個體財務報告暨合併財務報告，業經資誠聯合會計師事務所顏裕芳、游淑芬會計師查核完竣，復連同營業報告書及盈餘分派議案送交本監察人查核完竣，認為尚無不合，爰依照公司法第二一九條之規定，特此報告。

此致

台耀化學股份有限公司一一一年股東常會

台耀化學股份有限公司

監察人：玄瑞實業股份有限公司

代表人：胡亦侃



中 華 民 國 一 一 一 年 三 月 十 日

監察人查核報告書

董事會造送本公司 110 年度個體財務報告暨合併財務報告，業經資誠聯合會計師事務所顏裕芳、游淑芬會計師查核完竣，復連同營業報告書及盈餘分派議案送交本監察人查核完竣，認為尚無不合，爰依照公司法第二一九條之規定，特此報告。

此致

台耀化學股份有限公司一一一年股東常會

台耀化學股份有限公司

監察人：方珮維



中 華 民 國 一 一 一 年 三 月 十 日

台耀化學股份有限公司
關係企業合併財務報表聲明書



本公司民國 110 年度（自民國 110 年 1 月 1 日至 110 年 12 月 31 日止）依「關係企業合併營業報告書關係企業合併財務報表及關係報告書編製準則」應納入編製關係企業合併財務報表之子公司與依國際財務報導準則第十號應納入編製母子公司合併財務報告之公司均相同，且關係企業合併財務報表所應揭露相關資訊於前揭母子公司合併財務報表中均已揭露，爰不再另行編製關係企業合併財務報表。

特此聲明

公司名稱：台耀化學股份有限公司

負責人：程正禹



中華民國 111 年 3 月 10 日

台耀化學股份有限公司 公鑒：

查核意見

台耀化學股份有限公司及子公司(以下簡稱「台耀集團」)民國 110 年及 109 年 12 月 31 日之合併資產負債表，暨民國 110 年及 109 年 1 月 1 日至 12 月 31 日之合併綜合損益表、合併權益變動表、合併現金流量表，以及合併財務報表附註(包含重大會計政策彙總)，業經本會計師查核竣事。

依本會計師之意見，上開合併財務報表在所有重大方面係依照證券發行人財務報告編製準則暨金融監督管理委員會認可之國際財務報導準則、國際會計準則、解釋及解釋公告編製，足以允當表達台耀集團民國 110 年及 109 年 12 月 31 日之合併財務狀況，暨民國 110 年及 109 年 1 月 1 日至 12 月 31 日之合併財務績效及合併現金流量。

查核意見之基礎

本會計師係依照會計師查核簽證財務報表規則及中華民國一般公認審計準則執行查核工作。本會計師於該等準則下之責任將於會計師查核合併財務報表之責任段進一步說明。本會計師所隸屬事務所受獨立性規範之人員已依中華民國會計師職業道德規範，與台耀集團保持超然獨立，並履行該規範之其他責任。本會計師相信已取得足夠及適切之查核證據，以作為表示查核意見之基礎。

關鍵查核事項

關鍵查核事項係指依本會計師之專業判斷，對台耀集團民國 110 年度合併財務報表之查核最為重要之事項。該等事項已於查核合併財務報表整體及形成查核意見之過程中予以因應，本會計師並不對該等事項單獨表示意見。

台耀集團民國 110 年度合併財務報表之關鍵查核事項如下：

關鍵查核事項-存貨評價

事項說明

存貨評價之會計政策，請詳合併財務報告附註四(十二)；存貨會計科目說明，請詳合併財務報告附註六(六)；存貨評價之會計估計及假設不確定性，請詳合併財務報告附註五(一)。

台耀集團經營原料藥之製造及銷售，原料藥之市場競爭激烈及具有效期之限制，逾期或過時陳舊之存貨產生跌價損失風險較高。由於存貨減損評價程序涉及主觀判斷而具估計不確定性，且台耀集團存貨金額重大，因此本會計師將存貨評價列為查核重要事項之一。

因應之查核程序

本會計師已執行之查核程序彙列如下：

1. 依對集團營運及產業性質之瞭解，評估其存貨備抵跌價損失所採用提列政策之合理性，比較財務報表期間係一採用。
2. 取得存貨淨變現價值報表，抽查其計算邏輯並測試相關參數，包含：銷貨及採購資料檔等之來源資料。
3. 取得各項存貨有效期限之資訊並抽查相關佐證文件，評估提列備抵跌價損失之合理性。
4. 核對存貨盤點過程取得的相關資訊，並詢問管理階層及與存貨攸關的相關人員，確認無重大存貨呆滯、剩餘、貨齡較久、過時或毀損項目漏列於存貨明細之情形。

關鍵查核事項-無形資產-商譽之減損評估

事項說明

截至民國 110 年 12 月 31 日止，台耀集團因併購所產生之商譽相關會計政策說明請詳合併財務報告附註四(十七)；商譽之減損評估之會計估計與假設不確定性及無形資產會計項目說明請詳合併財務報告附註五(二)及六(九)。

台耀集團係以相關研究發展專案之未來估計現金流量加以折現衡量現金產生單位之可回收金額作為評估是否減損之依據。由於上述併購產生之商譽減損評估過程中所採用之評價模式有關預期可回收金額屬於重大會計估計事項，可回收金額中之現金流量涉

及以未來年度之現金流量預測，故本會計師將商譽之減損評估列為查核重要事項之一。

因應之查核程序

本會計師已執行之查核程序彙列如下：

1. 了解管理階層對未來現金流量之估計流程，與該被投資公司未來年度預算一致。
2. 取得管理階層委任專家所出具之鑑價報告並執行下列查核程序：
 - (1) 評估所使用之評價模型與其所屬產業、環境及受評資產係屬合理。
 - (2) 預計未來現金流量中所使用之預期成長率及營業淨利率與歷史結果及經濟文獻等外部資料比較。
 - (3) 評估所使用折現率，與現金產生單位資本成本假設及類似資產報酬率比較。
3. 確認未來估計現金流量加以折現衡量現金產生單位可回收金額超過帳面價值而不致產生減損情形。

其他事項 - 個體財務報告

台耀化學股份有限公司已編製民國 110 年度及 109 年度個體財務報表，並經本會計師出具無保留意見之查核報告在案，備供參考。

管理階層與治理單位對合併財務報表之責任

管理階層之責任係依照證券發行人財務報告編製準則暨金融監督管理委員會認可之國際財務報導準則、國際會計準則、解釋及解釋公告編製允當表達之合併財務報表，且維持與合併財務報表編製有關之必要內部控制，以確保合併財務報表未存有導因於舞弊或錯誤之重大不實表達。

於編製合併財務報表時，管理階層之責任亦包括評估台耀集團繼續經營之能力、相關事項之揭露，以及繼續經營會計基礎之採用，除非管理階層意圖清算台耀集團或停止營業，或除清算或停業外別無實際可行之其他方案。

台耀集團之治理單位(含監察人)負有監督財務報導流程之責任。

會計師查核合併財務報表之責任

本會計師查核合併財務報表之目的，係對合併財務報表整體是否存有導因於舞弊或錯誤之重大不實表達取得合理確信，並出具查核報告。合理確信係高度確信，惟依照中華民國一般公認審計準則執行之查核工作無法保證必能偵出合併財務報表存有之重大不實表達。不實表達可能導因於錯誤或舞弊。如不實表達之個別金額或彙總數可合理預期將影響合併財務報表使用者所作之經濟決策，則被認為具有重大性。

本會計師依照中華民國一般公認審計準則查核時，運用專業判斷並保持專業上之懷疑。本會計師亦執行下列工作：

1. 辨認並評估合併財務報表導因於舞弊或錯誤之重大不實表達風險；對所評估之風險設計及執行適當之因應對策；並取得足夠及適切之查核證據以作為查核意見之基礎。因舞弊可能涉及共謀、偽造、故意遺漏、不實聲明或踰越內部控制，故未偵出導因於舞弊之重大不實表達之風險高於導因於錯誤者。
2. 對與查核攸關之內部控制取得必要之瞭解，以設計當時情況下適當之查核程序，惟其目的非對台耀集團內部控制之有效性表示意見。
3. 評估管理階層所採用會計政策之適當性，及其所作會計估計與相關揭露之合理性。
4. 依據所取得之查核證據，對管理階層採用繼續經營會計基礎之適當性，以及使台耀集團繼續經營之能力可能產生重大疑慮之事件或情況是否存在重大不確定性，作出結論。本會計師若認為該等事件或情況存在重大不確定性，則須於查核報告中提醒合併財務報表使用者注意合併財務報表之相關揭露，或於該等揭露係屬不適當時修正查核意見。本會計師之結論係以截至查核報告日所取得之查核證據為基礎。惟未來事件或情況可能導致台耀集團不再具有繼續經營之能力。
5. 評估合併財務報表（包括相關附註）之整體表達、結構及內容，以及合併財務報表是否允當表達相關交易及事件。
6. 對於集團內組成個體之財務資訊取得足夠及適切之查核證據，以對合併財務報表表示意見。本會計師負責集團查核案件之指導、監督及執行，並負責形成集團查核意見。

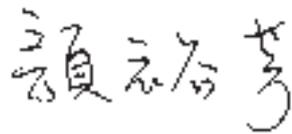
本會計師與治理單位溝通之事項，包括所規劃之查核範圍及時間，以及重大查核發現（包括於查核過程中所辨認之內部控制顯著缺失）。

本會計師亦向治理單位提供本會計師所隸屬事務所受獨立性規範之人員已遵循中華民國會計師職業道德規範中有關獨立性之聲明，並與治理單位溝通所有可能被認為會影響會計師獨立性之關係及其他事項（包括相關防護措施）。

本會計師從與治理單位溝通之事項中，決定對台耀集團民國 110 年度合併財務報表查核之關鍵查核事項。本會計師於查核報告中敘明該等事項，除非法令不允許公開揭露特定事項，或在極罕見情況下，本會計師決定不於查核報告中溝通特定事項，因可合理預期此溝通所產生之負面影響大於所增進之公眾利益。

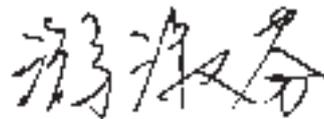
資 誠 聯 合 會 計 師 事 務 所

顏裕芳



會計師

游淑芬



金融監督管理委員會

核准簽證文號：金管證審字第 1080323093 號

金管證審字第 1030027246 號

中 華 民 國 1 1 1 年 3 月 1 0 日

台耀化學股份有限公司及子公司
 合併資產負債表
 民國110年及109年12月31日



單位：新台幣仟元

資	產	附註	110年12月31日			109年12月31日		
			金	額	%	金	額	%
流動資產								
1100	現金及約當現金	六(一)	\$	729,535	6	\$	581,009	6
1110	透過損益按公允價值衡量之金融資產—流動	六(二)		363,946	3		211,224	2
1136	按攤銷後成本衡量之金融資產—流動	六(四)及八		-	-		20,000	-
1140	合約資產—流動	六(二十二)		-	-		275	-
1150	應收票據淨額			2,586	-		-	-
1170	應收帳款淨額			758,855	6		744,746	8
1180	應收帳款—關係人淨額	七		12,332	-		14,480	-
1200	其他應收款			29,382	-		18,798	-
1210	其他應收款—關係人	七		38	-		2,774	-
1220	本期所得稅資產			-	-		3,729	-
130X	存貨	六(六)		1,639,197	14		1,451,051	14
1410	預付款項			79,809	1		93,412	1
1470	其他流動資產			3,810	-		6,753	-
11XX	流動資產合計			<u>3,619,490</u>	<u>30</u>		<u>3,148,251</u>	<u>31</u>
非流動資產								
1510	透過損益按公允價值衡量之金融資產—非流動	六(二)		1,960,383	16		786,127	8
1517	透過其他綜合損益按公允價值衡量之金融資產—非流動	六(三)		114,962	1		58,990	-
1550	採用權益法之投資	六(七)		8,113	-		1,239	-
1600	不動產、廠房及設備	六(八)及八		5,849,731	49		5,751,713	56
1755	使用權資產			50,956	-		48,904	-
1780	無形資產	六(九)		247,600	2		268,264	3
1840	遞延所得稅資產	六(二十九)		72,302	1		89,367	1
1900	其他非流動資產	六(八)(十)及八		93,430	1		132,916	1
15XX	非流動資產合計			<u>8,397,477</u>	<u>70</u>		<u>7,137,520</u>	<u>69</u>
1XXX	資產總計		\$	<u>12,016,967</u>	<u>100</u>	\$	<u>10,285,771</u>	<u>100</u>

(續次頁)

台耀化學股份有限公司及子公司
合併資產負債表
民國110年及109年12月31日



單位：新台幣仟元

負債及權益		附註	110年12月31日	109年12月31日
			金 額 %	金 額 %
流動負債				
2100	短期借款	六(十一)及八	\$ 1,017,388	9
2110	應付短期票券	六(十二)	159,939	1
2130	合約負債—流動	六(二十二)	109,686	1
2150	應付票據		1,636	-
2170	應付帳款		202,418	2
2200	其他應付款	六(十三)	538,483	5
2230	本期所得稅負債		22,891	-
2280	租賃負債—流動		27,736	-
2320	一年或一營業週期內到期長期負債	六(十四)(十五)及八	284,861	2
2399	其他流動負債—其他		20,752	-
21XX	流動負債合計		<u>2,385,790</u>	<u>20</u>
非流動負債				
2540	長期借款	六(十五)及八	1,906,992	16
2570	遞延所得稅負債	六(二十九)	23,945	-
2580	租賃負債—非流動		23,503	-
2600	其他非流動負債	六(七)(三十二)及九	74,572	1
25XX	非流動負債合計		<u>2,029,012</u>	<u>17</u>
2XXX	負債總計		<u>4,414,802</u>	<u>37</u>
權益				
股本				
3110	普通股股本	一及六(十八)	1,202,560	10
資本公積				
3200	資本公積	六(十四)(十九)	3,503,382	29
保留盈餘				
3310	法定盈餘公積	六(二十)	319,935	3
3320	特別盈餘公積		20	-
3350	未分配盈餘		2,320,072	19
其他權益				
3400	其他權益	六(二十一)	49,261	-
31XX	歸屬於母公司業主之權益合計		<u>7,395,230</u>	<u>61</u>
36XX	非控制權益	四(三)	206,935	2
3XXX	權益總計		<u>7,602,165</u>	<u>63</u>
重大或有負債及未認列之合約承諾				
重大之期後事項				
3X2X	負債及權益總計		<u>\$ 12,016,967</u>	<u>100</u>
			<u>\$ 10,285,771</u>	<u>100</u>

後附合併財務報表附註為本合併財務報告之一部分，請併同參閱。

董事長：程正禹



經理人：程正禹



會計主管：羅玉貞



台耀化學股份有限公司及子公司
合併綜合損益表
民國110年及109年1月1日至12月31日



單位：新台幣仟元
(除每股盈餘為新台幣元外)

項目	附註	110 年 度		109 年 度	
		金 額	%	金 額	%
4000 營業收入	六(二十二)及七	\$ 3,142,406	100	\$ 3,075,457	100
5000 營業成本	六(六)(二十七)				
	(二十八)	(2,170,962)	(69)	(2,130,287)	(69)
5900 營業毛利		971,444	31	945,170	31
營業費用	六(二十七)				
	(二十八)及七				
6100 推銷費用		(170,921)	(5)	(135,204)	(4)
6200 管理費用		(282,214)	(9)	(203,041)	(7)
6300 研究發展費用		(700,198)	(22)	(548,184)	(18)
6450 預期信用減損利益(損失)	十二(二)	13,872	-	(30,728)	(1)
6000 營業費用合計		(1,139,461)	(36)	(917,157)	(30)
6900 營業(損失)利益		(168,017)	(5)	28,013	1
營業外收入及支出					
7100 利息收入	六(二十三)	357	-	1,067	-
7010 其他收入	六(二十四)	23,609	1	25,459	1
7020 其他利益及損失	六(二)(二十五)	1,250,456	40	334,871	11
7050 財務成本	六(二十六)	(28,051)	(1)	(28,520)	(1)
7060 採用權益法認列之關聯企業及 合資損益之份額	六(七)	9,172	-	278	-
7000 營業外收入及支出合計		1,255,543	40	333,155	11
7900 稅前淨利		1,087,526	35	361,168	12
7950 所得稅費用	六(二十九)	(44,008)	(2)	(31,990)	(1)
8200 本期淨利		\$ 1,043,518	33	\$ 329,178	11

(續次頁)

台耀化學股份有限公司及子公司
合併綜合損益表
民國110年及109年1月1日至12月31日



單位：新台幣仟元
(除每股盈餘為新台幣元外)

項目	附註	110 年 度			109 年 度		
		金 額	%		金 額	%	
其他綜合損益(淨額)							
不重分類至損益之項目							
8311	確定福利計畫之再衡量數 六(十六)	\$ 1,682	-	(\$ 2,648)	-		
8316	透過其他綜合損益按公允價值 衡量之權益工具投資未實現評 價損益 六(三)	55,972	2	3,456	-		
8349	與不重分類之項目相關之所得 稅 六(二十九)	(336)	-	529	-		
8310	不重分類至損益之項目總額	57,318	2	1,337	-		
後續可能重分類至損益之項目							
8361	國外營運機構財務報表換算之 兌換差額	(14,673)	-	153	-		
8399	與可能重分類之項目相關之所 得稅 六(二十九)	1,611	-	(35)	-		
8360	後續可能重分類至損益之項 目總額	(13,062)	-	118	-		
8300	其他綜合損益(淨額)	\$ 44,256	2	\$ 1,455	-		
8500	本期綜合損益總額	\$ 1,087,774	35	\$ 330,633	11		
淨利歸屬於：							
8610	母公司業主	\$ 1,249,096	40	\$ 400,034	13		
8620	非控制權益	(205,578)	(7)	(70,856)	(2)		
		\$ 1,043,518	33	\$ 329,178	11		
綜合損益總額歸屬於：							
8710	母公司業主	\$ 1,299,971	42	\$ 401,513	13		
8720	非控制權益	(212,197)	(7)	(70,880)	(2)		
		\$ 1,087,774	35	\$ 330,633	11		
基本每股盈餘 六(三十)							
9750	基本每股盈餘		10.92		3.78		
稀釋每股盈餘 六(三十)							
9850	稀釋每股盈餘		10.32		3.46		

後附合併財務報表附註為本合併財務報告之一部分，請併同參閱。

董事長：程正禹




經理人：程正禹



會計主管：羅玉貞





台灣光華股份有限公司
民國110年及111年12月31日

單位：新台幣仟元

附註	歸屬於本公司		母 公 司		業 務 餘 額		主 體 之 權 益		權 益	
	實 收 資 本	盈 餘 公 積	法 定 盈 餘 公 積	特 別 盈 餘 公 積	未 分 配 盈 餘	外 幣 換 算 差 異	透 過 其 他 綜 合 損 益 按 公 允 價 值 衡 量 之 金 融 資 產 未 實 現 評 估 損 益	非 控 制 權 益	總 額	
109 年 1 月 1 日 餘 額	\$ 990,126	\$ 2,222,550	\$ 127,915	\$ 279,162	\$ 20	\$ 712,488	(\$ 2,265)	\$ 1,601	\$ 4,361,782	\$ 4,457,288
本期淨利	-	-	-	-	-	400,034	-	-	(70,856)	329,178
本期其他綜合損益	-	-	-	-	(2,119)	(2,119)	142	3,456	(24)	1,455
本期綜合損益總額	-	-	-	-	-	397,915	142	3,456	(70,880)	330,633
108 年度盈餘指撥及分配	-	-	-	-	-	-	-	-	-	-
提列法定盈餘公積	-	-	-	982	-	(982)	-	-	-	-
現金增資	93,000	250,240	-	-	-	-	-	-	343,240	343,240
對子公司所有權權益變動	-	-	93,727	-	-	-	-	-	93,727	146,479
股份基礎給付酬勞成本	-	127	4,684	-	-	-	-	-	4,811	8,077
109 年 12 月 31 日 餘 額	\$ 1,083,126	\$ 2,472,917	\$ 226,326	\$ 280,144	\$ 20	\$ 1,109,421	(\$ 2,123)	\$ 1,855	\$ 5,205,073	\$ 5,285,717
110 年 1 月 1 日 餘 額	\$ 1,083,126	\$ 2,472,917	\$ 226,326	\$ 280,144	\$ 20	\$ 1,109,421	(\$ 2,123)	\$ 1,855	\$ 5,205,073	\$ 5,285,717
本期淨利	-	-	-	-	-	1,249,096	-	-	1,249,096	1,043,518
本期其他綜合損益	-	-	-	-	-	1,346	(6,443)	55,972	(6,619)	44,256
本期綜合損益總額	-	-	-	-	-	1,250,442	(6,443)	55,972	(212,197)	1,087,774
109 年度盈餘指撥及分配	-	-	-	39,791	-	(39,791)	-	-	-	-
提列法定盈餘公積	-	-	-	(33,387)	-	-	-	-	696,706	696,706
可轉換公司債轉換	119,434	610,659	-	-	-	-	-	-	193,480	338,488
對子公司所有權權益變動	-	-	193,480	-	-	-	-	-	193,480	531,968
110 年 12 月 31 日 餘 額	\$ 1,202,560	\$ 3,083,576	\$ 419,806	\$ 319,935	\$ 20	\$ 2,320,072	(\$ 8,566)	\$ 57,827	\$ 7,395,230	\$ 7,602,165

後附合併財務報表附註為本合併財務報告之一部分，請併同參閱。



董事長：程正禹



總經理人：程正禹



會計主管：羅玉貞

台耀化學股份有限公司及子公司
合併現金流量表
民國110年及109年1月1日至12月31日



單位：新台幣仟元

	附註	110 年度	109 年度
營業活動之現金流量			
本期稅前淨利		\$ 1,087,526	\$ 361,168
調整項目			
收益費損項目			
折舊費用	六(二十七)	445,664	421,525
攤銷費用	六(二十七)	29,335	28,286
預期信用減損(利益)損失	十二(二)	(13,872)	30,728
透過損益按公允價值衡量金融資產之淨利益	六(二十五)	(1,295,548)	(376,630)
利息費用	六(二十六)	28,051	28,520
利息收入	六(二十三)	(357)	(1,067)
採用權益法認列之關聯企業及合資損益之份額	六(七)	(9,172)	(278)
處分不動產、廠房及設備(利益)損失	六(二十五)	(114)	1,345
租賃修改利益	六(二十五)	(139)	(215)
預付設備款(表列其他非流動資產)轉列費用數		8,085	4,618
員工認股權酬勞成本	六(十七)	-	8,077
或有對價衡量損失	六(二十五)	(三十二)	-
或有對價衡量損失		37,043	-
與營業活動相關之資產/負債變動數			
與營業活動相關之資產之淨變動			
強制透過損益按公允價值衡量之金融資產		1,126	-
合約資產		275	9,188
應收票據		(2,586)	1,882
應收帳款		(238)	47,220
應收帳款－關係人		2,149	(3,572)
其他應收款		(10,584)	(1,957)
其他應收款－關係人		2,736	(2)
存貨		(188,146)	(203,871)
預付款項		13,603	17,051
其他流動資產		2,943	(2,099)
其他非流動資產		(1,999)	(1,676)
與營業活動相關之負債之淨變動			
合約負債－流動		67,631	32,229
應付票據		1,636	-
應付帳款		(5,720)	42,157
其他應付款		144,411	42,953
其他流動負債		14,295	5,040
其他非流動負債		8,471	1,517
營運產生之現金流入		366,505	492,137
收取之利息		357	1,067
支付之利息(不含利息資本化)		(19,785)	(18,173)
支付之所得稅		(35,920)	(27)
營業活動之淨現金流入		311,157	475,004

(續次頁)

台耀化學股份有限公司及子公司
合併現金流量表
民國110年及109年1月1日至12月31日



單位：新台幣仟元

	附註	110 年度	109 年度
投資活動之現金流量			
按攤銷後成本衡量之金融資產減少		\$ 20,000	\$ -
取得透過損益按公允價值衡量之金融資產		(200,440)	(78,493)
處分透過損益按公允價值衡量之金融資產		167,394	228,359
取得採用權益法之投資現金股利		51	-
取得不動產、廠房及設備價款(含資本化利息)	六(三十二)	(383,383)	(762,559)
處分不動產、廠房及設備		310	228
取得無形資產	六(九)	(5,043)	(3,625)
存出保證金減少		8,045	321
預付設備款(表列其他非流動資產)增加	六(八)	(125,395)	(245,013)
支付併購子公司價款	六(三十二)	(71,030)	-
投資活動之淨現金流出		(589,491)	(860,782)
籌資活動之現金流量			
短期借款(減少)增加	六(三十三)	(80,680)	205,702
應付短期票券(減少)增加	六(三十三)	(9,958)	49,946
舉借長期借款	六(三十三)	3,450,203	4,754,080
償還長期借款(含一年內到期部分)	六(三十三)	(3,420,040)	(4,967,236)
租賃本金償還	六(三十三)	(29,973)	(31,121)
現金增資		-	343,240
公司債到期清償	六(十四)	(2,500)	-
子公司現金增資及員工執行認股權	六(三十一)	531,968	159,426
子公司預收員工執行認股權股款		-	2,000
籌資活動之淨現金流入		439,020	516,037
匯率變動對現金及約當現金之影響		(12,160)	(3,022)
本期現金及約當現金增加數		148,526	127,237
期初現金及約當現金餘額		581,009	453,772
期末現金及約當現金餘額		\$ 729,535	\$ 581,009

後附合併財務報表附註為本合併財務報告之一部分，請併同參閱。

董事長：程正禹



經理人：程正禹



會計主管：羅玉貞



台耀化學股份有限公司及子公司
合併財務報表附註
民國110年度及109年度

單位：新台幣仟元
(除特別註明者外)

一、公司沿革

台耀化學股份有限公司(以下簡稱台耀公司)設立於民國84年12月，並於同年開始營業，主要係從事原料藥等批發及製造。

為加強營運能力、擴大經營規模及節約管理成本，於民國97年6月6日經股東會決議與聯僑生物科技股份有限公司(以下簡稱聯僑公司)進行合併，合併基準日為民國97年7月1日，以台耀公司為存續公司。聯僑公司於民國73年7月成立於桃園縣蘆竹鄉，主要業務為紫外線吸收劑之製造及銷售。

台耀公司與聯僑公司合併後(以下簡稱「本公司」)主要業務為原料藥之製造及銷售，其原料藥主要區分為醫療用原料藥及紫外線吸收劑，並自民國100年3月1日起在臺灣證券交易所掛牌買賣。截至民國110年12月31日止，本公司之額定及實收資本總額分別為\$1,600,000及\$1,202,560，每股面額10元。

二、通過財務報告之日期及程序

本合併財務報告已於民國111年3月10日經董事會通過發布。

三、新發布及修訂準則及解釋之適用

(一)已採用金融監督管理委員會(以下簡稱「金管會」)認可之新發布、修正後國際財務報導準則之影響

下表彙列金管會認可之民國110年適用之國際財務報導準則之新發布、修正及修訂之準則及解釋：

<u>新發布/修正/修訂準則及解釋</u>	<u>國際會計準則理事會 發布之生效日</u>
國際財務報導準則第4號之修正「暫時豁免適用國際財務報導準則第9號之延長」	民國110年1月1日
國際財務報導準則第9號、國際會計準則第39號、國際財務報導準則第7號、國際財務報導準則第4號及國際財務報導準則第16號之第二階段修正「利率指標變革」	民國110年1月1日
國際財務報導準則第16號之修正「2021年6月30日後之新型冠狀病毒肺炎相關租金減讓」	民國110年4月1日(註)

註：金管會允許提前於民國110年1月1日適用。

本集團經評估上述準則及解釋對本集團財務狀況與財務績效並無重大影響。

(二) 尚未採用金管會認可之新發布、修正後國際財務報導準則之影響

下表彙列金管會認可之民國 111 年適用之國際財務報導準則之新發布、修正及修訂之準則及解釋：

<u>新發布/修正/修訂準則及解釋</u>	<u>國際會計準則理事會 發布之生效日</u>
國際財務報導準則第3號之修正「對觀念架構之索引」	民國111年1月1日
國際會計準則第16號之修正「不動產、廠房及設備：達到預定使用狀態前之價款」	民國111年1月1日
國際會計準則第37號之修正「虧損性合約-履行合約之成本」	民國111年1月1日
2018-2020週期之年度改善	民國111年1月1日

本集團經評估上述準則及解釋對本集團財務狀況與財務績效並無重大影響。

(三) 國際會計準則理事會已發布但尚未經金管會認可之國際財務報導準則之影響

下表彙列國際會計準則理事會已發布但尚未納入金管會認可之國際財務報導準則之新發布、修正及修訂之準則及解釋：

<u>新發布/修正/修訂準則及解釋</u>	<u>國際會計準則理事會 發布之生效日</u>
國際財務報導準則第10號及國際會計準則第28號之修正「投資者與其關聯企業或合資間之資產出售或投入」	待國際會計準則理事會決定
國際財務報導準則第17號「保險合約」	民國112年1月1日
國際財務報導準則第17號「保險合約」之修正	民國112年1月1日
國際財務報導準則第17號之修正「初次適用國際財務報導準則第17號及國際財務報導準則第9號—比較資訊」	民國112年1月1日
國際會計準則第1號之修正「負債之流動或非流動分類」	民國112年1月1日
國際會計準則第1號之修正「會計政策之揭露」	民國112年1月1日
國際會計準則第8號之修正「會計估計之定義」	民國112年1月1日
國際會計準則第12號之修正「與單一交易所產生之資產及負債有關之遞延所得稅」	民國112年1月1日

本集團經評估上述準則及解釋對本集團財務狀況與財務績效並無重大影響。

四、重大會計政策之彙總說明

編製本合併財務報告所採用之主要會計政策說明如下。除另有說明外，此等政策在所有報導期間一致地適用。

(一) 遵循聲明

本合併財務報告係依據證券發行人財務報告編製準則與金管會認可之國際財務報導準則、國際會計準則、解釋及解釋公告(以下簡稱 IFRSs)編製。

(二) 編製基礎

1. 除下列重要項目外，本合併財務報告係按歷史成本編製：

- (1) 按公允價值衡量之透過損益按公允價值衡量之金融資產(包括衍生工具)。
- (2) 按公允價值衡量之透過其他綜合損益按公允價值衡量之金融資產。
- (3) 按退休基金資產減除確定福利義務現值之淨額認列之確定福利負債。

2. 編製符合 IFRSs 財務報告需要使用一些重要會計估計，在應用本集團的會計政策過程中亦需要管理階層運用其判斷，涉及高度判斷或複雜性之項目，或涉及合併財務報告之重大假設及估計之項目，請詳附註五說明。

(三) 合併基礎

1. 合併財務報告編製原則

- (1) 本集團將所有子公司納入合併財務報告編製之個體。子公司指受本集團控制之個體(包括結構型個體)，當本集團暴露於來自對該個體之參與之變動報酬或對該等變動報酬享有權利，且透過對該個體之權力有能力影響該等報酬時，本集團即控制該個體。子公司自本集團取得控制之日起納入合併財務報告，於喪失控制之日起終止合併。
- (2) 集團內公司間之交易、餘額及未實現損益業已銷除。子公司之會計政策已作必要之調整，與本集團採用之政策一致。
- (3) 損益及其他綜合損益各組成部分歸屬於母公司業主及非控制權益；綜合損益總額亦歸屬於母公司業主及非控制權益，即使因而導致非控制權益發生虧損餘額。
- (4) 對子公司持股之變動若未導致喪失控制(與非控制權益之交易)，係作為權益交易處理，亦即視為與業主間進行之交易。非控制權益之調整金額與所支付或收取對價之公允價值間之差額係直接認列於權益。

2. 列入合併財務報告之子公司：

投資公司名稱	子公司名稱	業務性質	所持股權百分比(%)		說明
			110年12月31日	109年12月31日	
台耀化學股份有限公司	台新藥股份有限公司(台新藥)	生技新藥之研究開發	46.63	58.92	註1及2
台耀化學股份有限公司	台昂生技股份有限公司(台昂)	生技新藥之研究開發	100	100	
台耀化學股份有限公司	Epione Investment Cayman Limited	藥品、化學貿易及投資事業	100	100	

投資公司名稱	子公司名稱	業務性質	所持股權百分比(%)		說明
			110年12月31日	109年12月31日	
Epione Investment Cayman Limited	Epione Investment HK Limited	藥品、化學貿易及投資事業	100	100	
Epione Investment HK Limited	上海意必昂實業有限公司	化工原料及產品批發、進出口及佣金代理	100	100	
台新藥股份有限公司	Activus Pharma. Co., Ltd.	生技新藥之研究開發	99.23	99.23	

註 1：台新藥於民國 110 年第一季現金增資發行新股本公司未依持股比例認購，以及員工陸續執行認股權，致對其持股比例降至 46.63%，詳細說明請詳附註六(三十一)。

註 2：民國 110 年 12 月 31 日本公司對台新藥所持有股權雖未超過 50%，惟本公司仍為其單一最大股東，並主導其攸關活動，符合國際財務報導準則第 10 號「合併財務報表」第 7 段之控制要素，故予以納入編製合併財務報告。

3. 未列入合併財務報告之子公司：無此情形。

4. 子公司會計期間不同之調整及處理方式：無此情形。

5. 重大限制：無此情形。

6. 對本集團具重大性之非控制權益之子公司：

本集團民國 110 年及 109 年 12 月 31 日非控制權益總額分別為\$206,935 及\$80,644，下列為對本集團具重大性之非控制權益及所屬子公司之資訊：

子公司名稱	主要營業場所	非控制權益			
		110年12月31日		109年12月31日	
		金額	持股百分比	金額	持股百分比
台新藥及子公司 (台新藥)	台灣	\$206,935	53.37%	\$ 80,644	41.08%

子公司彙總性財務資訊：

資產負債表

	台新藥	
	110年12月31日	109年12月31日
流動資產	\$ 234,496	\$ 54,522
非流動資產	454,220	407,324
流動負債	(19,295)	(45,878)
非流動負債	(276,189)	(216,052)
淨資產總額	<u>\$ 393,232</u>	<u>\$ 199,916</u>

綜合損益表

	台新藥	
	110年度	109年度
收入	\$ 28,529	\$ -
稅前淨損	(\$ 398,422)	(\$ 220,150)
所得稅(費用)利益	(2,397)	420
繼續營業單位本期淨損	(400,819)	(219,730)
其他綜合損益(稅後淨額)	(13,865)	133
本期綜合損益總額	<u>(\$ 414,684)</u>	<u>(\$ 219,597)</u>
綜合損益總額歸屬於非控制權益	<u>(\$ 212,197)</u>	<u>(\$ 70,880)</u>
支付予非控制權益股利	\$ -	\$ -

現金流量表

	台新藥	
	110年度	109年度
營業活動之淨現金流出	(\$ 331,133)	(\$ 175,745)
投資活動之淨現金流出	(86,104)	(4,666)
籌資活動之淨現金流入	604,970	158,448
匯率變動對現金及約當現金之影響	(20,684)	(13,442)
本期現金及約當現金增加數	167,049	(35,405)
期初現金及約當現金餘額	41,868	77,273
期末現金及約當現金餘額	<u>\$ 208,917</u>	<u>\$ 41,868</u>

(四) 外幣換算

本集團內每一個體之財務報告所列之項目，均係以該個體營運所處主要經濟環境之貨幣(即功能性貨幣)衡量。本合併財務報告係以本公司之功能性貨幣「新台幣」作為表達貨幣列報。

1. 外幣交易及餘額

(1) 外幣交易採用交易日或衡量日之即期匯率換算為功能性貨幣，換算此等交易產生之換算差額認列為當期損益。

- (2) 外幣貨幣性資產及負債餘額，按資產負債表日之即期匯率評價調整，因調整而產生之換算差額認列為當期損益。
- (3) 外幣非貨幣性資產及負債餘額之換算差額為公允價值損益之一部分，屬透過損益按公允價值衡量者，按資產負債表日之即期匯率評價調整，因調整而產生之兌換差額認列為當期損益；屬透過其他綜合損益按公允價值衡量者，按資產負債表日之即期匯率評價調整，因調整而產生之兌換差額認列於其他綜合損益項目；屬非按公允價值衡量者，則按初始交易日之歷史匯率衡量。
- (4) 所有兌換損益於損益表之其他利益及損失列報。

2. 國外營運機構之換算

- (1) 功能性貨幣與表達貨幣不同之所有集團個體及關聯企業，其經營結果和財務狀況以下列方式換算為表達貨幣：
 - A. 表達於每一資產負債表之資產及負債係以該資產負債表日之收盤匯率換算；
 - B. 表達於每一綜合損益表之收益及費損係以當期平均匯率換算；及
 - C. 所有因換算而產生之兌換差額認列為其他綜合損益。
- (2) 收購國外個體產生之商譽及公允價值調整視為該國外個體之資產及負債，並按期末匯率換算。

(五) 資產負債區分流動及非流動之分類標準

1. 資產符合下列條件之一者，分類為流動資產：

- (1) 預期將於正常營業週期中實現該資產，或意圖將其出售或消耗者。
- (2) 主要為交易目的而持有者。
- (3) 預期於資產負債表日後十二個月內實現者。
- (4) 現金或約當現金，但於資產負債表日後至少十二個月交換或用以清償負債受到限制者除外。

本集團將所有不符合上述條件之資產分類為非流動。

2. 負債符合下列條件之一者，分類為流動負債：

- (1) 預期將於正常營業週期中清償者。
- (2) 主要為交易目的而持有者。
- (3) 預期於資產負債表日後十二個月內到期清償者。
- (4) 不能無條件將清償期限遞延至資產負債表日後至少十二個月者。負債之條款，可能依交易對方之選擇，以發行權益工具而導致清償者，不影響其分類。

本集團將所有不符合上述條件之負債分類為非流動。

(六) 透過損益按公允價值衡量之金融資產

1. 係指非屬按攤銷後成本衡量或透過其他綜合損益按公允價值衡量之金融資產。屬按攤銷後成本衡量或透過其他綜合損益按公允價值衡量之金融資產，當可消除或重大減少衡量或認列不一致時，本集團於原始認列時指定為透過損益按公允價值衡量之金融資產。
2. 本集團對於符合慣例交易之透過損益按公允價值衡量之金融資產係採用交易日會計。
3. 本集團於原始認列時按公允價值衡量，相關交易成本認列於損益，後續按公允價值衡量，其利益或損失認列於損益。
4. 當收取股利之權利確立，與股利有關之經濟效益很有可能流入，及股利金額能可靠衡量時，本集團於損益認列股利收入。

(七) 透過其他綜合損益按公允價值衡量之金融資產

1. 係指原始認列時作一不可撤銷之選擇，將非持有供交易之權益工具投資的公允價值變動列報於其他綜合損益。
2. 本集團對於符合交易慣例之透過其他綜合損益按公允價值衡量之金融資產係採用交易日會計。
3. 本集團於原始認列時按其公允價值加計交易成本衡量，後續按公允價值衡量，屬權益工具之公允價值變動認列於其他綜合損益，於除列時，先前認列於其他綜合損益之累積利益或損失後續不得重分類至損益，轉列至保留盈餘項下。當收取股利之權利確立，與股利有關之經濟效益很有可能流入，及股利金額能可靠衡量時，本集團於損益認列股利收入。

(八) 按攤銷後成本衡量之金融資產

本集團持有不符合約當現金之定期存款，因持有期間短，折現之影響不重大，係以投資金額衡量。

(九) 應收帳款及票據

1. 係指依合約約定，已具無條件收取因移轉商品或勞務所換得對價金額權利之帳款及票據。
2. 屬未付息之短期應收帳款及票據，因折現之影響不大，本集團係以原始發票金額衡量。

(十) 金融資產減損

本集團於每一資產負債表日，就按攤銷後成本衡量之金融資產，考量所有合理且可佐證之資訊(包括前瞻性者)後，對自原始認列後信用風險並未顯著增加者，按 12 個月預期信用損失金額衡量備抵損失；對自原始認列後信用

風險已顯著增加者，按存續期間預期信用損失金額衡量備抵損失；就不包含重大財務組成部分之應收帳款或合約資產，按存續期間預期信用損失金額衡量備抵損失。

(十一) 金融資產之除列

當本公司對收取來自金融資產現金流量之合約權利失效時，將除列金融資產。

(十二) 存貨

存貨按成本與淨變現價值孰低者衡量，成本依加權平均法決定。製成品及在製品之成本包括原料、直接人工、其他直接成本及生產相關之製造費用（按正常產能分攤），惟不包括借款成本。比較成本與淨變現價值孰低時，採逐項比較法，淨變現價值係指在正常營業過程中之估計售價減除至完工尚須投入之估計成本及相關變動銷售費用後之餘額。

(十三) 採用權益法之投資—關聯企業

1. 關聯企業指所有本公司對其重大影響而無控制之個體，一般係直接或間接持有其 20% 以上表決權之股份。本公司對關聯企業之投資採用權益法處理，取得時依成本認列。
2. 本公司對關聯企業取得後之損益份額認列為當期損益，對其取得後之其他綜合損益份額則認列為其他綜合損益。如本公司對任一關聯企業之損失份額等於或超過其在該關聯企業之權益（包括任何其他無擔保之應收款），本公司不認列進一步之損失，除非本公司對該關聯企業有背書保證、資金貸與或意圖繼續支持該被投資公司則按持股比例繼續認列投資損失。

(十四) 不動產、廠房及設備

1. 不動產、廠房及設備係以取得成本為入帳基礎，並將購建期間之有關利息資本化。
2. 後續成本只有在與該項目有關之未來經濟效益很有可能流入本公司，且該項目之成本能可靠衡量時，才包括在資產之帳面金額或認列為一項單獨資產。被重置部分之帳面金額應除列。所有其他維修費用於發生時認列為當期損益。
3. 不動產、廠房及設備之後續衡量採成本模式，除土地不提折舊外，其他按估計耐用年限以直線法計提折舊。不動產、廠房及設備各項組成若屬重大則單獨提列折舊。
4. 本集團於每一財務年度結束日對各項資產之殘值、耐用年限及折舊方法進行檢視，若殘值及耐用年限之預期值與先前之估計不同時，或資產

所含之未來經濟效益之預期消耗型態已有重大變動，則自變動發生日起依國際會計準則第8號「會計政策、會計估計變動及錯誤」之會計估計變動規定處理。各項資產之耐用年限如下：

房屋及建築	2~50年
機器設備	2~15年
水電設備	7~20年
試驗設備	1.33~13年
污染防治設備	5~15年
辦公設備	2~10年
租賃改良	1~15年
其他設備	2~20年

(十五) 承租人之租賃交易－使用權資產/租賃負債

1. 租賃資產於可供本集團使用之日認列為使用權資產及租賃負債。當租賃合約係屬短期租賃或低價值標的資產之租賃時，將租賃給付採直線法於租賃期間認列為費用。
2. 租賃負債於租賃開始日將尚未支付之租賃給付按本集團增額借款利率折現後之現值認列，租賃給付包括固定給付減除可收取之任何租賃誘因及取決於某項指數或費率之變動租賃給付；後續採利息法按攤銷後成本法衡量，於租賃期間提列利息費用。當非屬合約修改造成租賃期間或租賃給付變動時，將重評估租賃負債，並將再衡量數調整使用權資產。
3. 使用權資產於租賃開始日按成本認列，成本包括：
 - (1) 租賃負債之原始衡量金額；
 - (2) 於開始日或之前支付之任何租賃給付；及
 - (3) 發生之任何原始直接成本；後續採成本模式衡量，於使用權資產之耐用年限屆滿時或租賃期間屆滿時兩者之較早者，提列折舊費用。當租賃負債重評估時，使用權資產將調整租賃負債之任何再衡量數。

(十六) 無形資產

1. 電腦軟體以取得成本為入帳基礎，按估計經濟耐用年數採直線法攤銷，攤銷年限為3~10年。
2. 專門技術係以取得成本為入帳基礎，按估計經濟效益年數採直線法攤銷，攤銷年限為14~20年。
3. 商譽係因企業合併採收購法而產生。

(十七) 非金融資產減損

1. 本集團於資產負債表日針對有減損跡象之資產，估計其可回收金額，當可回收金額低於其帳面價值時，則認列減損損失。可回收金額係指一項資產之公允價值減處分成本或其使用價值，兩者較高者。當以前年度已認列資產減損之情況不存在或減少時，則迴轉減損損失，惟迴轉減損損失而增加之資產帳面金額，不超過該資產若未認列減損損失情況下減除折舊或攤銷後之帳面金額。
2. 商譽定期估計其可回收金額。當可回收金額低於其帳面價值時，則認列減損損失。商譽減損之減損損失於以後年度不予迴轉。
3. 商譽為減損測試之目的，分攤至現金產生單位。此項分攤是依據營運部門辨認，將商譽分攤至預期可從產生商譽之企業合併而受益之現金產生單位或現金產生單位群組。

(十八) 借款

係指向銀行借入之長、短期款項。本集團於原始認列時按其公允價值減除交易成本衡量，後續就減除交易成本後之價款與贖回價值之任何差額，採有效利息法按攤銷程序於流通期間內認列利息費用於損益。

(十九) 應付帳款及票據

1. 係指因賒購原物料、商品或勞務所發生之債務及因營業與非因營業而發生之應付票據。
2. 屬未付息之短期應付帳款及票據，因折現之影響不大，本集團係以原始發票金額衡量。

(二十) 應付可轉換公司債

本集團發行之應付可轉換公司債，嵌入有轉換權(即持有人可選擇轉換為本集團普通股之權利，且為固定金額轉換固定數量之股份)及買回權。於初始發行時將發行價格依發行條件區分為金融資產、金融負債或權益，其處理如下：

1. 嵌入之買回權：於原始認列時以其公允價值之淨額帳列「透過損益按公允價值衡量之金融資產」；後續於資產負債表日，按當時之公允價值評價，差額認列「透過損益按公允價值衡量之金融資產利益或損失」。
2. 公司債之主契約：於原始認列時按公允價值衡量，與贖回價值間之差額認列為應付公司債溢折價；後續採有效利息法按攤銷程序於流通期間內認列於損益，作為「財務成本」之調整項目。

3. 嵌入之轉換權(符合權益之定義):於原始認列時,就發行金額扣除上述「透過損益按公允價值衡量之金融資產」及「應付公司債」後之剩餘價值帳列「資本公積—認股權」,後續不再重新衡量。
4. 發行之任何直接歸屬之交易成本,按上述各項組成之原始帳面金額比例分配至各負債及權益之組成部分。
5. 當持有人轉換時,帳列負債組成部分(包括「應付公司債」及「透過損益按公允價值衡量之金融資產」)按其分類之後續衡量方法處理,再以前述依負債組成部分之帳面價值加計「資本公積—認股權」之帳面價值作為換出普通股之發行成本。

(二十一) 金融負債之除列

本集團於合約明定之義務履行、取消或到期時,除列金融負債。

(二十二) 金融資產及負債之互抵

當有法律上可執行之權利將所認列之金融資產及負債金額抵銷,且意圖以淨額基礎交割或同時實現資產及清償負債時,始可將金融資產及金融負債互抵,並於資產負債表中以淨額表達。

(二十三) 員工福利

1. 短期員工福利

短期員工福利係以預期支付之非折現金額衡量,並於相關服務提供時認列為費用。

2. 退休金

(1) 確定提撥計畫

對於確定提撥計畫,係依權責發生基礎將應提撥之退休基金數額認列為當期之退休金成本。預付提撥金於可退還現金或減少未來給付之範圍內認列為資產。

(2) 確定福利計畫

A. 確定福利計畫下之淨義務係以員工當期或過去服務所賺得之未來福利金額折現計算,並以資產負債表日之確定福利義務現值減除計畫資產之公允價值。確定福利淨義務每年由精算師採用預計單位福利法計算,折現率係使用資產負債表日與確定福利計畫之貨幣及期間一致之政府公債(於資產負債表日)之市場殖利率決定。

B. 確定福利計畫產生再衡量數於發生當期認列於其他綜合損益,並表達於保留盈餘。

3. 員工酬勞及董監酬勞

員工酬勞及董監事酬勞係於具法律或推定義務且金額可合理估計時，認列為費用及負債。嗣後決議實際配發金額與估列金額有差異時，則按會計估計變動處理。

(二十四) 員工股份基礎給付

以權益交割之股份基礎給付協議係於給與日以所給與權益商品之公允價值衡量所取得之員工勞務，於既得期間認列為酬勞成本，並相對調整權益。權益商品之公允價值應反映市價既得條件及非既得條件之影響。認列之酬勞成本係隨著預期將符合服務條件及非市價既得條件之獎酬數量予以調整，直至最終認列金額係以既得日既得數量認列。前述股份基礎給付協議之給予日係以認購價格及股數均已確定之日。

(二十五) 所得稅

1. 所得稅費用包含當期及遞延所得稅。除與列入其他綜合損益或直接列入權益之項目有關之所得稅分別列入其他綜合損益或直接列入權益外，所得稅係認列於損益。
2. 本集團依據營運及產生應課稅所得之所在國家在資產負債表日已立法或已實質性立法之稅率計算當期所得稅。管理階層就適用所得稅相關法規定期評估所得稅申報之狀況，並在適用情況下根據預期須向稅捐機關支付之稅款估列所得稅負債。未分配盈餘依所得稅法加徵之所得稅，嗣盈餘產生年度之次年度於股東會通過盈餘分派案後，始就實際盈餘之分派情形，認列未分配盈餘所得稅費用。
3. 遞延所得稅採用資產負債表法，按資產及負債之課稅基礎與其於個別資產負債表之帳面金額所產生之暫時性差異認列。遞延所得稅採用在資產負債表日已立法或已實質性立法，並於有關之遞延所得稅資產實現或遞延所得稅負債清償時預期適用之稅率及稅法為準。
4. 遞延所得稅資產於暫時性差異很有可能用以抵減未來應課稅所得之範圍內認列，並於每一資產負債表日重評估未認列及已認列之遞延所得稅資產。
5. 當有法定執行權將所認列之當期所得稅資產及負債金額互抵且有意圖以淨額基礎清償或同時實現資產及清償負債時，始將當期所得稅資產及當期所得稅負債互抵；當有法定執行權將當期所得稅資產及當期所得稅負債互抵。

(二十六)股本

普通股分類為權益。直接歸屬於發行新股或認股權之增額成本以扣除所得稅後之淨額於權益中列為價款減項。

(二十七)股利分配

分派予本公司股東之股利於本公司股東會決議分派股利時於財務報告認列，分派現金股利認列為負債。

(二十八)收入認列

1. 商品銷售

(1)本集團製造並銷售醫療用原料藥及紫外線吸收劑相關產品，銷貨收入於產品之控制移轉予客戶時認列，即當產品被交付予客戶，客戶對於產品銷售之通路及價格具有裁量權，且本集團並無尚未履行之履約義務可能影響接受該產品時。當產品被運送至指定地點，陳舊過時及滅失之風險已移轉予客戶，且客戶依據銷售合約接受產品，或有客觀證據證明所有接受標準皆已滿足時，商品交付方屬發生。

(2)應收帳款於商品交付予客戶時認列，依交易條件之時點，本集團對合約價款具無條件權利，僅須時間經過即可自客戶收取對價。

2. 研究開發收入

本集團提供藥物研究開發等相關服務。勞務收入於服務提供予客戶之財務報導期間內認列為收入。固定價格合約之收入係以資產負債表日止已實際提供之服務占全部應提供服務之比例認列，服務之完工比例係以截至財務報導日止已履行之勞務占應履行總勞務之比例估計。客戶依照所協議之付款時間表支付合約價款，當本集團已提供之服務超過客戶應付款時認列為合約資產，若客戶應付款超過本集團已提供之服務時則認列為合約負債。

3. 智慧財產授權收入

本集團與客戶簽訂合約，將本集團之專利技術授權予客戶，因授權係可區分，故依據授權之性質決定授權收入於授權期間認列，或於權利之控制移轉予客戶時點認列。客戶於簽約時即支付一筆不可退還之前期金，並於各里程碑達成時支付里程碑款。當本公司進行重大影響專利技術之活動使被授權客戶直接受到影響，而該等活動不會導致移轉商品或勞務予客戶時授權之性質為提供取用智慧財產之權利，相關權利金於授權期間以直線基礎認列為收入。若授權不符合前述條件，其性質為提供客戶使用智慧財產之權利，則於授權移轉之時點

認列收入。

(二十九) 營運部門

本集團營運部門資訊與提供給主要營運決策者之內部管理報告採一致之方式報導，主要營運決策者負責分配資源予營運部門並評估其績效，經辨識本集團之主要營運決策者為董事會。

五、重大會計判斷、估計及假設不確定性之主要來源

本集團編製本合併財務報告時，管理階層已運用其判斷以決定所採用之會計政策，並依據資產負債表日當時之情況對於未來事件之合理預期以作出會計估計及假設。所作出之重大會計估計與假設可能與實際結果存有差異，將考量歷史經驗及其他因子持續評估及調整。該等估計及假設具有導致資產及負債帳面金額於下個財務年度重大調整之風險。本集團並無會計政策採用之重大會計判斷，另重要會計估計與假設不確定性之說明請詳下：

重要會計估計及假設

(一) 存貨之評價

由於存貨須以成本與淨變現價值孰低者計價，故本集團必須運用判斷及估計決定資產負債表日存貨之淨變現價值。由於原料藥之市場競爭激烈及具有有效期之限制，本集團評估資產負債表日存貨因正常損耗、過時陳舊或無市場銷售價值之金額，並將存貨成本沖減至淨變現價值。此存貨評價主要係依未來特定期間內之產品需求為估計基礎，故可能產生重大變動。

民國 110 年 12 月 31 日，本集團存貨之帳面金額為 \$1,639,197。

(二) 商譽減損評估

商譽減損之評估過程依賴本集團之主觀判斷，係依據享有被投資公司預期未來現金流量之折現值評估可回收金額，並分析其相關假設之合理性。有關商譽減損評估，請參閱附註六、(九)之說明。

六、重要會計項目之說明

(一) 現金及約當現金

	110年12月31日	109年12月31日
零用金及庫存現金	\$ 531	\$ 634
活期存款	601,902	468,514
外幣活期存款	127,102	111,861
	<u>\$ 729,535</u>	<u>\$ 581,009</u>

1. 本集團往來之金融機構信用品質良好，且本集團與多家金融機構往來以分散信用風險，預期發生違約之可能性甚低。
2. 本集團未有將現金及約當現金提供質押之情形。

(二) 透過損益按公允價值衡量之金融資產

	<u>110年12月31日</u>	<u>109年12月31日</u>
流動項目：		
強制透過損益按公允價值衡量之金融資產		
上市櫃公司股票		
台康生技股份有限公司	\$ 37,111	\$ 62,456
東曜藥業股份有限公司	52,940	67,901
興櫃公司股票		
台睿生物科技股份有限公司	71,907	-
衍生金融工具		
可轉換公司債之贖回權	-	490
可轉換公司債	2,020	-
	<u>163,978</u>	<u>130,847</u>
評價調整	<u>199,968</u>	<u>80,377</u>
	<u>\$ 363,946</u>	<u>\$ 211,224</u>
非流動項目：		
強制透過損益按公允價值衡量之金融資產		
上市櫃公司股票		
台康生技股份有限公司	\$ 588,756	\$ 388,316
興櫃公司股票		
台睿生物科技股份有限公司	-	87,810
非上市櫃、興櫃股票		
AG Global Inc.	35,340	35,340
衍生金融工具		
可轉換公司債之贖回權	-	-
	<u>624,096</u>	<u>511,466</u>
評價調整	<u>1,336,287</u>	<u>274,661</u>
	<u>\$ 1,960,383</u>	<u>\$ 786,127</u>

1. 本集團透過損益按公允價值衡量之金融資產於民國 110 年及 109 年度認列之淨利益分別為\$1,295,548 及\$376,630。
2. 本集團將透過損益按公允價值衡量之金融資產提供作為質押擔保之情形，請詳附註八之說明。

(三) 透過其他綜合損益按公允價值衡量之金融資產

項	目	110年12月31日	109年12月31日
非流動項目：			
權益工具			
非上市櫃、興櫃股票			
	Oncomatryx Biopharma, S. L.	\$ 57,135	\$ 57,135
	評價調整	57,827	1,855
		<u>\$ 114,962</u>	<u>\$ 58,990</u>

1. 本集團選擇將屬策略性投資之股票投資分類為透過其他綜合損益按公允價值衡量之金融資產，該等投資於民國 110 年及 109 年 12 月 31 日之公允價值分別為\$114,962 及\$58,990。
2. 透過其他綜合損益按公允價值衡量之金融資產認列於綜合損益之明細如下：

	110年度	109年度
<u>透過其他綜合損益按公允價值</u>		
<u>衡量之權益工具</u>		
認列於其他綜合損益之公允		
價值變動	<u>\$ 55,972</u>	<u>\$ 3,456</u>

3. 在不考慮所持有之擔保品或其他信用增強之情況下，最能代表本集團持有透過其他綜合損益按公允價值衡量之金融資產，於民國 110 年及 109 年 12 月 31 日信用風險最大之暴險金額分別為\$114,962 及\$58,990。
4. 本集團未有將透過其他綜合損益按公允價值衡量之金融資產提供作為質押擔保之情形。

(四) 按攤銷後成本衡量之金融資產

項目	110年12月31日	109年12月31日
流動項目：		
超過3個月以上之定期存款	<u>\$ -</u>	<u>\$ 20,000</u>

1. 在不考慮所持有之擔保品或其他信用增強之情況下，最能代表本集團持有按攤銷後成本衡量之金融資產，於民國 110 年及 109 年 12 月 31 日信用風險最大之暴險金額分別為\$0 及\$20,000。
2. 本集團將按攤銷後成本衡量之金融資產提供作為質押擔保之情形，請詳附註八之說明。
3. 相關按攤銷後成本衡量之金融資產信用風險資訊請詳附註十二、(二)。

(五) 應收票據及帳款淨額

	110年12月31日	109年12月31日
應收票據	\$ 2,586	\$ -
應收帳款	\$ 764,281	\$ 764,043
減：備抵損失	(5,426)	(19,297)
	<u>\$ 758,855</u>	<u>\$ 744,746</u>

1. 應收帳款之帳齡分析如下：

	110年12月31日		109年12月31日	
	應收帳款	應收票據	應收帳款	應收票據
未逾期	\$ 607,918	\$ 2,586	\$ 605,780	\$ -
逾期30天內	94,066	-	99,459	-
逾期31-90天	36,807	-	41,660	-
逾期91-180天	5,481	-	172	-
逾期181天以上	20,009	-	16,972	-
	<u>\$ 764,281</u>	<u>\$ 2,586</u>	<u>\$ 764,043</u>	<u>\$ -</u>

以上係以逾期天數為基準進行之帳齡分析。

2. 民國 110 年及 109 年 12 月 31 日之應收帳款及應收票據餘額均為客戶合約所產生，另於民國 109 年 1 月 1 日客戶合約之應收款餘額為\$875,949。
3. 本集團並未持有任何作為應收票據及帳款之擔保品。
4. 在不考慮所持有之擔保品或其他信用增強之情況下，最能代表本集團應收票據於民國 110 年及 109 年 12 月 31 日信用風險最大之暴險金額分別為\$2,586 及\$0；最能代表本集團應收帳款於民國 110 年及 109 年 12 月 31 日信用風險最大之暴險金額分別為\$758,855 及\$744,746。
5. 相關應收帳款及應收票據信用風險資訊請詳附註十二、(二)。

(六) 存貨

	110年12月31日		
	成本	備抵跌價及呆滯損失	帳面金額
商品	\$ 12,827	(\$ 49)	\$ 12,778
原物料	562,742	(94,764)	467,978
在製品	518,519	(86,738)	431,781
製成品	852,594	(125,934)	726,660
	<u>\$ 1,946,682</u>	<u>(\$ 307,485)</u>	<u>\$ 1,639,197</u>

	109年12月31日		
	成本	備抵跌價及呆滯損失	帳面金額
商品	\$ 18,159	(\$ 2,725)	\$ 15,434
原物料	516,188	(94,835)	421,353
在製品	561,658	(72,751)	488,907
製成品	720,460	(195,103)	525,357
	<u>\$ 1,816,465</u>	<u>(\$ 365,414)</u>	<u>\$ 1,451,051</u>

當期認列之存貨相關費損：

	110年度	109年度
已出售存貨成本	\$ 1,996,407	\$ 1,994,539
存貨跌價及報廢損失	101,018	70,792
勞務成本	74,939	65,922
其他	(1,402)	(966)
	<u>\$ 2,170,962</u>	<u>\$ 2,130,287</u>

(七) 採用權益法之投資

帳列資產科目(表列「採用權益法之投資」)	110年12月31日	109年12月31日
安而奇股份有限公司	\$ 794	\$ 1,239
Formosa Laboratories Japan 株式會社	7,319	-
	<u>\$ 8,113</u>	<u>\$ 1,239</u>

帳列負債科目(表列「其他非流動負債」)	110年12月31日	109年12月31日
Formosa Laboratories Japan 株式會社	\$ -	(\$ 1,431)

1. 本集團民國 110 年及 109 年度所認列採用權益法之關聯企業損益之份額分別為\$9,172 及\$278。
2. 因安而奇股份有限公司及 Formosa Laboratories Japan 株式會社之資產、負債、收入及損益佔本公司比例甚小，非屬重大關聯企業，故不另行揭露其彙總性財務資訊。

(八) 不動產、廠房及設備

110年

	110年										預付設備款 (註1)	
	土地	房屋及 建築(註3)	機器設備	水電設備	試驗設備	防治設備	辦公設備	租賃改良	其他設備	未完工程及 待驗設備		合計
1月1日												
成本	\$ 655,950	\$ 1,517,293	\$ 2,811,793	\$ 97,668	\$ 367,632	\$ 206,273	\$ 102,412	\$ 16,561	\$ 239,067	\$ 2,044,680	\$ 8,059,329	\$ 116,352
累計折舊	-	(412,596)	(1,356,944)	(76,152)	(142,926)	(96,156)	(72,496)	(10,414)	(139,932)	-	(2,307,616)	-
	\$ 655,950	\$ 1,104,697	\$ 1,454,849	\$ 21,516	\$ 224,706	\$ 110,117	\$ 29,916	\$ 6,147	\$ 99,135	\$ 2,044,680	\$ 5,751,713	\$ 116,352
1月1日	\$ 655,950	\$ 1,104,697	\$ 1,454,849	\$ 21,516	\$ 224,706	\$ 110,117	\$ 29,916	\$ 6,147	\$ 99,135	\$ 2,044,680	\$ 5,751,713	\$ 116,352
增添(註2)	-	8,799	37,365	-	10,647	330	2,573	221	9,449	297,811	367,195	125,395
處分	-	-	(196)	-	-	-	-	-	-	(196)	-	-
移轉(註4)	-	64,772	99,151	-	444	-	1,732	-	29,806	(48,987)	146,918	(156,314)
重分類	-	-	7,310	-	(6,732)	-	(578)	-	-	-	-	-
折舊費用	-	(55,637)	(260,823)	(2,020)	(41,373)	(16,217)	(9,515)	(1,415)	(28,726)	-	(415,726)	-
淨兌換差額	-	-	(75)	-	-	-	(98)	-	-	(173)	-	-
12月31日	\$ 655,950	\$ 1,122,631	\$ 1,337,581	\$ 19,496	\$ 187,692	\$ 94,230	\$ 24,030	\$ 4,953	\$ 109,664	\$ 2,293,504	\$ 5,849,731	\$ 85,433
12月31日												
成本	\$ 655,950	\$ 1,575,057	\$ 2,889,266	\$ 97,668	\$ 371,564	\$ 206,603	\$ 96,356	\$ 16,782	\$ 277,673	\$ 2,293,504	\$ 8,480,423	\$ 85,433
累計折舊	-	(452,426)	(1,551,685)	(78,172)	(183,872)	(112,373)	(72,326)	(11,829)	(168,009)	-	(2,630,692)	-
	\$ 655,950	\$ 1,122,631	\$ 1,337,581	\$ 19,496	\$ 187,692	\$ 94,230	\$ 24,030	\$ 4,953	\$ 109,664	\$ 2,293,504	\$ 5,849,731	\$ 85,433

註1：預付設備款表列「其他非流動資產」。

註2：含資本化利息。

註3：本集團房屋及建築之重大組成部分包括建物及建物附屬工程改良，分別按15-50年及2-15年提列折舊。

註4：本期移轉差異數係預付設備款轉列無形資產及營業費用。

	房屋及		污染		水電設備		試驗設備		防治設備		辦公設備		租賃改良		其他設備		未完工程及		預付設備款		
	土地	建築(註3)	機器設備	水電設備	試驗設備	防治設備	辦公設備	租賃改良	其他設備	待驗設備	合計	合計	合計	合計	合計	合計	合計	合計	合計	合計	
1月1日																					
成本	\$ 655,950	\$ 1,112,311	\$ 2,255,971	\$ 97,668	\$ 284,499	\$ 195,492	\$ 97,406	\$ 16,013	\$ 214,789	\$ 2,409,890	\$ 7,339,989	\$ 2,409,890	\$ 2,409,890	\$ 2,409,890	\$ 2,409,890	\$ 2,409,890	\$ 2,409,890	\$ 2,409,890	\$ 2,409,890	\$ 2,409,890	\$ 145,454
累計折舊	-	(360,104)	(1,120,161)	(72,959)	(104,610)	(80,443)	(62,372)	(9,098)	(113,579)	-	(1,923,326)	-	-	-	-	-	-	-	-	-	-
	<u>\$ 655,950</u>	<u>\$ 752,207</u>	<u>\$ 1,135,810</u>	<u>\$ 24,709</u>	<u>\$ 179,889</u>	<u>\$ 115,049</u>	<u>\$ 35,034</u>	<u>\$ 6,915</u>	<u>\$ 101,210</u>	<u>\$ 2,409,890</u>	<u>\$ 5,416,663</u>	<u>\$ 2,409,890</u>	<u>\$ 2,409,890</u>	<u>\$ 2,409,890</u>	<u>\$ 2,409,890</u>	<u>\$ 2,409,890</u>	<u>\$ 2,409,890</u>	<u>\$ 2,409,890</u>	<u>\$ 2,409,890</u>	<u>\$ 2,409,890</u>	<u>\$ 145,454</u>
12月31日																					
1月1日	\$ 655,950	\$ 752,207	\$ 1,135,810	\$ 24,709	\$ 179,889	\$ 115,049	\$ 35,034	\$ 6,915	\$ 101,210	\$ 2,409,890	\$ 5,416,663	\$ 2,409,890	\$ 2,409,890	\$ 2,409,890	\$ 2,409,890	\$ 2,409,890	\$ 2,409,890	\$ 2,409,890	\$ 2,409,890	\$ 2,409,890	\$ 145,454
增添(註2)	-	6,041	61,023	-	10,517	1,797	1,849	405	11,572	378,989	472,193	378,989	378,989	378,989	378,989	378,989	378,989	378,989	378,989	378,989	245,013
處分	-	(633)	(836)	-	(60)	-	-	-	(44)	-	(1,573)	-	-	-	-	-	-	-	-	-	-
移轉(註4)	-	400,634	495,180	-	77,858	8,984	3,178	143	12,938	744,199	254,716	744,199	744,199	744,199	744,199	744,199	744,199	744,199	744,199	744,199	274,115
重分類	-	-	3,358	-	(3,358)	-	-	-	-	-	-	-	-	-	-	-	-	-	-	-	-
折舊費用	-	(53,552)	(239,685)	(3,193)	(40,140)	(15,713)	(10,149)	(1,316)	(26,541)	-	(390,289)	-	-	-	-	-	-	-	-	-	-
淨兌換差額	-	-	(1)	-	-	-	4	-	-	-	3	-	-	-	-	-	-	-	-	-	-
12月31日	<u>\$ 655,950</u>	<u>\$ 1,104,697</u>	<u>\$ 1,454,849</u>	<u>\$ 21,516</u>	<u>\$ 224,706</u>	<u>\$ 110,117</u>	<u>\$ 29,916</u>	<u>\$ 6,147</u>	<u>\$ 99,135</u>	<u>\$ 2,044,680</u>	<u>\$ 5,751,713</u>	<u>\$ 2,044,680</u>	<u>\$ 2,044,680</u>	<u>\$ 2,044,680</u>	<u>\$ 2,044,680</u>	<u>\$ 2,044,680</u>	<u>\$ 2,044,680</u>	<u>\$ 2,044,680</u>	<u>\$ 2,044,680</u>	<u>\$ 2,044,680</u>	<u>\$ 116,352</u>
12月31日																					
12月31日	\$ 655,950	\$ 1,517,293	\$ 2,811,793	\$ 97,668	\$ 367,632	\$ 206,273	\$ 102,412	\$ 16,561	\$ 239,067	\$ 2,044,680	\$ 8,059,329	\$ 2,044,680	\$ 2,044,680	\$ 2,044,680	\$ 2,044,680	\$ 2,044,680	\$ 2,044,680	\$ 2,044,680	\$ 2,044,680	\$ 2,044,680	\$ 116,352
累計折舊	-	(412,596)	(1,356,944)	(76,152)	(142,926)	(96,156)	(72,496)	(10,414)	(139,932)	-	(2,307,616)	-	-	-	-	-	-	-	-	-	-
	<u>\$ 655,950</u>	<u>\$ 1,104,697</u>	<u>\$ 1,454,849</u>	<u>\$ 21,516</u>	<u>\$ 224,706</u>	<u>\$ 110,117</u>	<u>\$ 29,916</u>	<u>\$ 6,147</u>	<u>\$ 99,135</u>	<u>\$ 2,044,680</u>	<u>\$ 5,751,713</u>	<u>\$ 2,044,680</u>	<u>\$ 2,044,680</u>	<u>\$ 2,044,680</u>	<u>\$ 2,044,680</u>	<u>\$ 2,044,680</u>	<u>\$ 2,044,680</u>	<u>\$ 2,044,680</u>	<u>\$ 2,044,680</u>	<u>\$ 2,044,680</u>	<u>\$ 116,352</u>

註1：預付設備款表列「其他非流動資產」。

註2：含資本化利息。

註3：本集團房屋及建築之重大組成部分包括建物及建物附屬工程改良，分別按15-50年及2-15年提列折舊。

註4：本期移轉差異數除預付設備款轉列無形資產及營業費用。

1. 不動產、廠房及設備借款成本資本化金額及利率區間：

	<u>110年度</u>	<u>109年度</u>
資本化金額	\$ 22,949	\$ 28,029
資本化利率區間	<u>0.9200%~0.9450%</u>	<u>0.9450%~1.3345%</u>

2. 以不動產、廠房及設備提供擔保之資訊，請詳附註八之說明。

(九) 無形資產

	專門技術			
	商譽	APP13007 眼科抗發炎藥物	APP13002 抗生素眼藥	合計
110年1月1日				
成本	\$ 82,166	\$ 231,912	\$ 1,656	\$ 401,070
累計攤銷及減損	(51,622)	(35,469)	(350)	(132,806)
	<u>\$ 30,544</u>	<u>\$ 196,443</u>	<u>\$ 1,306</u>	<u>\$ 268,264</u>
110年				
1月1日	\$ 30,544	\$ 196,443	\$ 1,306	\$ 268,264
增添	-	-	-	5,043
移轉(註)	-	-	-	1,311
攤銷費用	-	(16,370)	(99)	(10,389)
淨兌換差額	-	-	(160)	(160)
12月31日	<u>\$ 30,544</u>	<u>\$ 180,073</u>	<u>\$ 1,047</u>	<u>\$ 247,600</u>
110年12月31日				
成本	\$ 82,166	\$ 231,912	\$ 1,443	\$ 407,211
累計攤銷及減損	(51,622)	(51,839)	(396)	(159,611)
	<u>\$ 30,544</u>	<u>\$ 180,073</u>	<u>\$ 1,047</u>	<u>\$ 247,600</u>

	專門技術			
	商譽	APP13007 眼科抗發炎藥物	APP13002 抗生素眼藥	合計
109年1月1日				
成本	\$ 82,166	\$ 231,912	\$ 1,656	\$ 382,664
累計攤銷及減損	(51,622)	(19,099)	(248)	(106,078)
	<u>\$ 30,544</u>	<u>\$ 212,813</u>	<u>\$ 1,408</u>	<u>\$ 276,586</u>
109年				
1月1日	\$ 30,544	\$ 212,813	\$ 1,408	\$ 276,586
增添	-	-	-	3,625
移轉(註)	-	-	-	14,781
攤銷費用	-	(16,370)	(105)	(10,256)
淨兌換差額	-	-	3	3
12月31日	<u>\$ 30,544</u>	<u>\$ 196,443</u>	<u>\$ 1,306</u>	<u>\$ 268,264</u>
109年12月31日				
成本	\$ 82,166	\$ 231,912	\$ 1,656	\$ 401,070
累計攤銷及減損	(51,622)	(35,469)	(350)	(132,806)
	<u>\$ 30,544</u>	<u>\$ 196,443</u>	<u>\$ 1,306</u>	<u>\$ 268,264</u>

註：係由預付設備款(表列「其他非流動資產」)轉入

1. 無形資產攤銷明細如下：

	110年度	109年度
營業成本	\$ 5,971	\$ 5,238
推銷費用	254	358
管理費用	3,310	3,954
研究發展費用	17,323	17,181
	<u>\$ 26,858</u>	<u>\$ 26,731</u>

2. 民國 110 年及 109 年 12 月 31 日商譽分攤至按營運部門辨認之本集團現金產生單位-子公司台新藥。

3. 商譽分攤至本集團所辨認之現金產生單位，可回收金額依據使用價值評估，而使用價值係依據相關研究發展專案之預測經濟收益數計算而得。

本集團依據使用價值計算之可回收金額超過帳面金額，故商譽並未發生減損，用於計算使用價值主要考慮營業淨利率、成長率及折現率。

管理階層根據其對市場發展之預期決定預算營業淨利率；所採用之成長率係參考對產業之預期；所採用之折現率則參考同業之加權平均資金成本，民國 110 年及 109 年度採用之折現率分別為 21.38% 及 17.18%。

(十) 其他非流動資產

	110年12月31日	109年12月31日
預付設備款	\$ 85,433	\$ 116,352
存出保證金(註)	5,286	13,331
其他	2,711	3,233
	<u>\$ 93,430</u>	<u>\$ 132,916</u>

註：提供履約保證情形請詳附註八。

(十一) 短期借款

	110年12月31日	利率區間	擔保品
銀行借款			
信用借款	820,000	1.04%~1.15%	無
進出口融資	197,388	1.00%~1.19%	"
	<u>\$ 1,017,388</u>		
	109年12月31日	利率區間	擔保品
銀行借款			
擔保借款	\$ 76,000	1.15%	請詳附註八
信用借款	790,000	1.02%~1.15%	無
進出口融資	232,068	1.01%~1.21%	"
	<u>\$ 1,098,068</u>		

註：依合約規定，若於起息日前還款，即無須支付利息。

本集團於民國 110 年及 109 年度認列於損益之利息費用分別為\$12,915 及 \$13,787。

(十二) 應付短期票券

	<u>110年12月31日</u>	<u>109年12月31日</u>
應付商業本票	\$ 160,000	\$ 170,000
減：未攤銷折價	(61)	(103)
	<u>\$ 159,939</u>	<u>\$ 169,897</u>
利率區間	<u>1%~1.02%</u>	<u>0.992%~1.05%</u>

(十三) 其他應付款

	<u>110年12月31日</u>	<u>109年12月31日</u>
應付薪資及獎金	\$ 184,655	\$ 115,297
應付員工及董監酬勞	73,800	23,500
應付設備款	65,947	82,135
應付消耗品	51,182	50,747
應付修繕費	39,501	27,318
應付佣金	30,576	35,930
應付水電瓦斯費	14,475	13,743
其他	78,347	61,114
	<u>\$ 538,483</u>	<u>\$ 409,784</u>

(十四) 應付公司債

	<u>110年12月31日</u>	<u>109年12月31日</u>
國內第三次無擔保轉換公司債	\$ -	\$ 700,000
減：應付公司債折價	-	(5,901)
	-	694,099
減：一年或一營業週期內 到期公司債	-	(694,099)
	<u>\$ -</u>	<u>\$ -</u>

1. 本公司國內第三次無擔保轉換公司債之發行條件如下：

- (1) 本公司經主管機關核准募集及發行國內第三次無擔保轉換公司債，發行總額計\$703,500，票面利率 0%，發行期間 3 年，流動期間自民國 107 年 7 月 20 日至 110 年 7 月 20 日。於民國 107 年 7 月 20 日於財團法人中華民國證券櫃檯買賣中心掛牌交易。本轉換公司債到期時按債券面額以現金一次償還。
- (2) 本轉換公司債持有人自本債券發行日後屆滿三個月翌日起，至到期日止，除依辦法或法令規定須暫停過戶期間外，得隨時向本公司請求轉換為本公司普通股，轉換後普通股之權利義務與原已發行之普通股相同。

- (3)本轉換公司債之轉換價格係依轉換辦法規定之訂價模式予以訂定(轉換價格每股新台幣60元),續後轉換價格遇有本公司因反稀釋條款之情況,將依轉換辦法規定之訂價模式予以調整。
- (4)依轉換辦法規定,所有本公司償還或已轉換之本轉換公司債將註銷,且所有尚隨附於公司債之權利義務亦將併同消滅,不再發行。
- 2.本公司民國107年7月20日發行國內第三次可轉換公司債時,依據國際會計準則第32號規定,將屬權益性質之轉換權與各負債組成要素分離,帳列「資本公積-認股權」計\$33,387。另嵌入買回權,依據國際財務報導準則第9號規定,因其與主契約債務商品之經濟特性及風險非緊密關聯,故予以分離處理,並以其淨額帳列「透過損益按公允價值衡量之金融資產」。經分離後主契約債務之有效利率為1.5921%,截至民國110年12月31日資本公積-認股權餘額為\$0。
- 3.本公司因分別於民國107年7月及109年3月辦理現金增資,依國內第三次無擔保轉換公司債發行及轉換辦法第11條規定,轉換價格應予以調整,本公司於民國107年7月20日及109年4月13日調整轉換價格分別為每股新台幣59.9元及新台幣58.4元。
- 4.本公司民國110年及109年度應付公司債折價攤提分別為\$5,597及\$10,956。
- 5.前述國內第三次無擔保轉換公司債於民國110年7月20日到期時共計面額\$697,500申請轉換為普通股11,943,413股,並於民國110年9月7日辦理變更登記完竣,餘面額計\$2,500則由本公司按債券面額以現金清償。
- 6.本公司另經民國110年3月4日董事會通過之發行國內第四次無擔保轉換公司債案,業經金融監督管理委員會民國110年6月10日金管證發第1100339347號函申報生效。惟後續考量資金運用效益及營運需求,已於民國110年11月11日經董事會決議通過申請廢止該募集資金案。

(十五) 長期借款

借款性質	借款期間及還款方式	利率區間	擔保品	110年12月31日
中長期銀行借款				
兆豐銀行(註1)	109.4.1~112.2.24 到期還本	1.35%	註2	\$ 250,000
	110.5.3~115.5.3 自110年8月起,每季平均償還	1.35%	"	70,595
上海儲蓄銀行	108.12.19~112.12.19 自110年3月起,每季平均償還	1.25%	"	65,333
	109.9.15~113.9.15 自110年12月起,每季平均償還	1.25%	"	56,833
	110.3.30~114.3.30 自110年6月起,每季平均償還	1.50%	"	79,625
元大銀行(註1)	110.10.28~112.10.27 到期還本	1.40%	無	150,000
安泰銀行(註1)	110.3.16~112.3.16 到期還本	1.45%	"	100,000
台中銀行	110.9.17~113.9.17 自110年12月起,每季平均償還	1.40%	"	91,667
日盛銀行(註1)	110.8.20~113.8.12 到期還本	1.33%	"	100,000
星展銀行(註1)	110.6.30~112.6.30 到期還本	1.33%	"	50,000
彰化銀行	110.7.9~113.7.9 自111年12月起,每季平均償還	1.28%	"	100,000
陽信銀行	109.5.20~114.5.20 自111年5月起,每季平均償還	1.36%	註2	500,000
	109.5.20~116.5.20 自111年5月起,每季平均償還	1.36%	無	280,000
	110.12.28~112.12.28(註1) 到期還本	1.36%	"	297,800
				2,191,853
減：一年內到期部分(表列其他流動負債)				(284,861)
				<u>\$ 1,906,992</u>

借款性質	借款期間及還款方式	利率區間	擔保品	109年12月31日
中長期銀行借款				
王道銀行(註1)	109.7.3~111.7.2 到期還本	1.13%	無	\$ 100,000
兆豐銀行(註1)	109.4.1~112.2.24 到期還本	1.35%	註2	250,000
上海儲蓄銀行	108.12.19~112.12.19 自110年3月起，每季平均償還	1.25%	"	98,000
	109.9.15~113.9.15 自110年12月起，每季平均償還	1.25%	"	62,000
元大銀行(註1)	109.10.29~111.10.28 到期還本	1.40%	無	100,000
玉山銀行	107.6.29~110.6.29 自108年9月起，每季平均償還	1.45%	"	25,000
安泰銀行(註1)	109.2.20~111.2.20 到期還本	1.55%	"	100,000
台中銀行	109.8.21~110.9.21 到期還本	1.50%	"	100,000
日盛銀行(註1)	109.1.16~112.1.16 到期還本	1.33%	"	100,000
華南銀行	107.4.3~110.4.3 自107年5月起，每月平均償還	1.27%	"	5,556
星展銀行	107.3.27~110.3.26 自108年3月起，每半年平均償還	1.48%	"	40,000
彰化銀行	107.12.27~110.12.27 自109年3月起，每季平均償還	1.28%	"	50,000
	107.12.27~110.12.27 自109年6月起，每季平均償還	1.28%	"	57,143
陽信銀行	109.5.20~114.5.20 自111年5月起，每季平均償還	1.36%	註2	500,000
	109.5.20~116.5.20 自111年5月起，每季平均償還	1.36%	無	276,191
	109.12.28~111.12.28(註1) 到期還本	1.36%	"	297,800
				2,161,690
減：一年內到期部分(表列其他流動負債)				(315,532)
				<u>\$ 1,846,158</u>

註 1：該等借款可於合約期間內循環動用。

註 2：擔保情形請詳附註八。

1. 依據與銀行簽訂之授信合約，部分有要求本公司應依照年度及半年度合併財務報表計算並維持所議定之財務約定事項。於民國 110 年及 109 年 12 月 31 日本公司經計算結果均符合前揭約定事項。
2. 本公司民國 110 年及 109 年 12 月 31 日未動用之借款額度分別為 \$1,908,773 及 \$1,233,289。

(十六) 退休金

1. 確定福利計畫

(1) 本公司依據「勞動基準法」之規定，訂有確定福利之退休辦法，適用於民國 94 年 7 月 1 日實施「勞工退休金條例」前所有正式員工之服務年資，以及於實施「勞工退休金條例」後選擇繼續適用勞動基準法員工之後續服務年資。員工符合退休條件者，退休金之支付係根據服務年資及退休前 6 個月之平均薪資計算，15 年以內(含)的服務年資每滿一年給予兩個基數，超過 15 年之服務年資每滿一年給予一個基數，惟累積最高以 45 個基數為限。本公司按月就薪資總額 2% 提撥退休基金，以勞工退休準備金監督委員會之名義專戶儲存於台灣銀行。另本公司於每年年度終了前，估算前項勞工退休準備金專戶餘額，若該餘額不足給付次一年度內預估符合退休條件之勞工依前述計算之退休金數額，本公司將於次年度三月底前一次提撥其差額。

(2) 資產負債表認列之金額如下：

	<u>110年12月31日</u>	<u>109年12月31日</u>
確定福利義務現值	\$ 40,932	\$ 44,613
計畫資產公允價值	(23,556)	(25,555)
淨確定福利負債(表列「其他非流動負債」)	<u>\$ 17,376</u>	<u>\$ 19,058</u>

(3) 淨確定福利負債之變動如下：

	<u>確定福利 義務現值</u>	<u>計畫資產 公允價值</u>	<u>淨確定 福利負債</u>
110年			
1月1日餘額	\$ 44,613	(\$ 25,555)	\$ 19,058
當期服務成本	581	-	581
利息費用(收入)	<u>157</u>	<u>(91)</u>	<u>66</u>
	<u>45,351</u>	<u>(25,646)</u>	<u>19,705</u>
再衡量數：			
財務假設變動影響數	757	-	757
經驗調整	<u>(2,083)</u>	<u>(356)</u>	<u>(2,439)</u>
	<u>(1,326)</u>	<u>(356)</u>	<u>(1,682)</u>
提撥退休基金	-	(647)	(647)
福利支付數	<u>(3,093)</u>	<u>3,093</u>	<u>-</u>
12月31日餘額	<u>\$ 40,932</u>	<u>(\$ 23,556)</u>	<u>\$ 17,376</u>

	確定福利 義務現值	計畫資產 公允價值	淨確定 福利負債
109年			
1月1日餘額	\$ 40,353	(\$ 23,946)	\$ 16,407
當期服務成本	536	-	536
利息費用(收入)	280	(168)	112
	<u>41,169</u>	<u>(24,114)</u>	<u>17,055</u>
再衡量數：			
財務假設變動影響數	2,131	-	2,131
經驗調整	1,313	(796)	517
	<u>3,444</u>	<u>(796)</u>	<u>2,648</u>
提撥退休基金	-	(645)	(645)
12月31日餘額	<u>\$ 44,613</u>	<u>(\$ 25,555)</u>	<u>\$ 19,058</u>

(4) 本公司之確定福利退休計畫基金資產，係由台灣銀行按該基金年度投資運用計畫所定委託經營項目之比例及金額範圍內，依勞工退休基金收支保管及運用辦法第六條之項目（即存放國內外之金融機構，投資國內外上市、上櫃或私募之權益證券及投資國內外不動產之證券化商品等）辦理委託經營，相關運用情形係由勞工退休基金監理會進行監督。該基金之運用，其每年決算分配之最低收益，不得低於依當地銀行二年定期存款利率計算之收益。若有不足，則經主管機關核准後由國庫補足。因本公司無權參與該基金之運作及管理，故無法依國際會計準則第 19 號第 142 段規定揭露計畫資產公允價值之分類。民國 110 年及 109 年 12 月 31 日構成該基金總資產之公允價值，請詳政府公告之各年度之勞工退休基金運用報告。

(5) 有關退休金之精算假設彙總如下：

	110年度	109年度
折現率	<u>0.49%</u>	<u>0.35%</u>
未來薪資增加率	<u>1.50%</u>	<u>1.50%</u>

民國 110 年及 109 年度對於未來死亡率之假設係採台灣壽險業經驗生命表。

因採用之主要精算假設變動而影響之確定福利義務現值分析如下：

	折現率		未來薪資增加率	
	增加0.25%	減少0.25%	增加0.25%	減少0.25%
110年12月31日				
對確定福利義務現值之影響	<u>(\$ 1,002)</u>	<u>\$ 1,037</u>	<u>\$ 1,009</u>	<u>(\$ 980)</u>

折現率		未來薪資增加率	
增加0.25%	減少0.25%	增加0.25%	減少0.25%

109年12月31日

對確定福利義務現值之影響 (\$ 1,131) \$ 1,171 \$ 1,138 (\$ 1,105)

(6)本公司於民國 111 年度預計支付予退休計畫之提撥金為\$657。

(7)截至民國 110 年 12 月 31 日，該退休計畫之加權平均存續期間為 10 年。

2. 確定提撥計畫

(1)本公司及國內子公司依據「勞工退休金條例」，訂有確定提撥之退休辦法，適用於本國籍之員工。本公司及國內子公司就員工選擇適用「勞工退休金條例」所定之勞工退休金制度部分，每月按薪資之 6% 提繳勞工退休金至勞保局員工個人帳戶，員工退休金之支付依員工個人之退休金專戶及累積收益之金額採月退休金或一次退休金方式領取。

(2)民國 110 年及 109 年度，本集團依上開退休金辦法認列之退休金成本分別為\$32,574 及 \$30,490。

(十七) 股份基礎給付

1. 民國 110 年及 109 年度本集團之股份基礎給付協議如下：

協議之類型	給與日	給與數量	合約期間	既得條件
本公司-現金增資保留員工認購	109.3.19	168仟股	不適用	立即既得
台新藥-員工認股權計畫	109.8.1	1,000仟股	5年	立即既得

2. 上述股份基礎給付協議之詳細資訊如下：

	110年		109年	
	認股權 數量(股)	加權平均 履約價格(元)	認股權 數量(股)	加權平均 履約價格(元)
1月1日期初流通在外認股權	800,000	\$ 10	-	\$ -
本期給與認股權	-	-	1,000,000	10
本期執行認股權	(800,000)	10	(200,000)	10
12月31日期末流通在外認股權	-	\$ -	800,000	\$ 10
12月31日期末可執行認股權	-	\$ -	800,000	\$ 10

3. 資產負債表日流通在外之認股權到期日及履約價格如下：

民國 110 年 12 月 31 日：無此情形。

核准發行日	到期日	109年12月31日	
		股數(股)	履約價格(元)
109年8月1日	114年7月31日	800,000	\$ 10

4. 本集團給與之股份基礎給付交易使用 Black-Scholes 選擇權評價模式估計認股選擇權之公允價值，相關資訊如下：

協議之類型	給與日	加權平均 股價(元)	履約 價格(元)	預期 波動率	預期存 續期間	預期 股利率	無風險 利率	每單位 公允價值(元)
本公司－現金增資保留 員工認購	109.3.19	\$36.45	\$ 37	58.86% (註1)	0.01年	0%	0.59%	\$ 0.7592
台新藥－員工認股權計 畫	109.8.1	16.81 (註2)	10	43.12% (註3)	2.5年	0%	0.26%	7.95

註 1：預期波動率係採用本公司最近三個月之每日歷史股價波動資料計。

註 2：無公開市價，故採用類似上市櫃公司股價，依股價淨值比做為乘數並考慮流動性折價因素而得。

註 3：係採用子公司與預期存續期間等量之股票價格資料估計。

5. 股份基礎給付交易產生之費用如下：

	110年度	109年度
權益交割	\$ -	\$ 8,077

(十八)股本

- 民國 110 年 12 月 31 日，本公司額定資本額為 \$1,600,000，分為 160,000 仟股（含員工認股權憑證可認購股數 8,000 仟股），實收資本額為 \$1,202,560，每股面額 10 元。本公司已發行股份之股款均已收訖。
- 本公司於民國 108 年 12 月 19 日經董事會決議通過辦理現金增資 9,300 仟股，每股面額新台幣 10 元，以每股新台幣 37 元溢價發行，上述現金增資案業經金管會證券期貨局於民國 109 年 1 月 15 日核准申報生效，並以民國 109 年 4 月 13 日為增資基準日，於民國 109 年 5 月 7 日完成變更登記。
- 本公司普通股期初與期末流通在外股數（仟股）調節如下：

	110年	109年
1月1日	108,313	99,013
現金增資	-	9,300
應付公司債轉換(註)	11,943	-
12月31日	120,256	108,313

註：請詳附註六(十四)5.之說明。

(十九)資本公積

- 依公司法規定，超過票面金額發行股票所得之溢額及受領贈與之所得之資本公積，除得用於彌補虧損外，於公司無累積虧損時，按股東原有股份之比例發給新股或現金。另依證券交易法之相關規定，以上開資本公積撥充資本時，每年以其合計數不超過實收資本額百分之十為限。公

司非於盈餘公積填補資本虧損仍有不足時，不得以資本公積補充之。

2. 有關資本公積-認股權請詳附註六(十四)之說明。

(二十) 保留盈餘

1. 依本公司章程規定，每年度總決算如有盈餘，應先提繳稅款及彌補以往年度虧損，次提百分之十為法定盈餘公積(惟法定盈餘公積已達公司資本總額時，不在此限)，並依法令或主管機關規定提撥或迴轉特別盈餘公積。其餘得加計前期未分配盈餘為股東紅利，由董事會擬定盈餘分派議案，提請股東會決議分派或視業務需要酌予保留。
2. 本公司股利政策需視公司財務結構、營運狀況及資本預算等因素，兼顧股東利益及平衡股利等，就可分配盈餘得酌予保留或以股票或以現金或以股票及現金發放，其中現金股利之發放將不少於全部股利發放金額之百分之十，其餘為股票股利。
3. 法定盈餘公積除彌補公司虧損及按股東原有股份之比例發給新股或現金外，不得使用之，惟發給新股或現金者，以該項公積超過實收資本額百分之二十五之部分為限。
4. (1) 本公司分派盈餘時，依法令規定須就當年度資產負債表日之其他權益項目借方餘額提列特別盈餘公積始得分派，嗣後其他權益項目借方餘額迴轉時，迴轉金額得列入可供分派盈餘中。
(2) 首次採用 IFRSs 時，民國 101 年 4 月 6 日金管證發字第 1010012865 號函提列之特別盈餘公積，本公司於嗣後使用、處分或重分類相關資產時，就原提列特別盈餘公積之比例予以迴轉，前述相關資產若為投資性不動產時，屬土地部分於處分或重分類時迴轉，屬土地以外之部分，則於使用期間逐期迴轉。
5. 本公司於民國 110 年 8 月 26 日及民國 109 年 6 月 29 日經股東會決議通過民國 109 年及 108 年度盈餘分派案如下，前述盈餘分派案均未決議分配股東股利。

	<u>109年度</u>	<u>108年度</u>
法定盈餘公積	\$ 39,791	\$ 982

6. 本公司於民國 111 年 3 月 10 日經董事會提議民國 110 年盈餘分派案，分派案如下：

	<u>110年度</u>	
	<u>金額</u>	<u>每股股利(元)</u>
法定盈餘公積	\$ 125,837	
現金股利	<u>240,512</u>	\$ 2.00
	<u>\$ 366,349</u>	

前述民國110年度盈餘分派案，截至民國111年3月10日止，尚未經股東會決議。

(二十一) 其他權益項目

	110年		
	透過其他綜合損益按公允價值衡量之權益工具投資未實現評價損益	國外營運機構財務報表換算之兌換差額	總計
1月1日	\$ 1,855	(\$ 2,123)	(\$ 268)
評價調整	55,972	-	55,972
外幣換算差異數：			
-集團及關聯企業	-	(8,054)	(8,054)
-集團及關聯企業之稅額	-	1,611	1,611
12月31日	<u>\$ 57,827</u>	<u>(\$ 8,566)</u>	<u>\$ 49,261</u>
	109年		
	透過其他綜合損益按公允價值衡量之權益工具投資未實現評價損益	國外營運機構財務報表換算之兌換差額	總計
1月1日	(\$ 1,601)	(\$ 2,265)	(\$ 3,866)
評價調整	3,456	-	3,456
外幣換算差異數：			
-集團及關聯企業	-	177	177
-集團及關聯企業之稅額	-	(35)	(35)
12月31日	<u>\$ 1,855</u>	<u>(\$ 2,123)</u>	<u>(\$ 268)</u>

(二十二) 營業收入

	110年度	109年度
客戶合約之收入		
銷貨收入	\$ 2,974,700	\$ 2,924,446
勞務收入	139,559	151,011
授權收入	28,147	-
	<u>\$ 3,142,406</u>	<u>\$ 3,075,457</u>

1. 客戶合約收入之細分

本集團之收入源於提供隨時間逐步移轉及於某一時點移轉之商品及勞務，收入可細分為下列地理區域：

	110年度				
	於某一時點認列之收入		隨時間逐步認列之收入		合計
	產品銷售	技術授權	勞務提供		
印度	\$ 751,042	\$ -	\$ 333	\$ 751,375	
瑞士	333,461	-	-	333,461	
臺灣	252,998	296	53,087	306,381	
西班牙	244,361	-	45,683	290,044	
加拿大	265,994	-	3,298	269,292	
日本	253,814	-	-	253,814	
德國	247,221	-	-	247,221	
美國	79,465	-	36,735	116,200	
荷蘭	88,441	-	-	88,441	
其他	457,903	27,851	423	486,177	
	<u>\$ 2,974,700</u>	<u>\$ 28,147</u>	<u>\$ 139,559</u>	<u>\$ 3,142,406</u>	

	109年度				
	於某一時點認列之收入		隨時間逐步認列之收入		合計
	產品銷售		勞務提供		
印度	\$ 631,397	\$ -	\$ -	\$ 631,397	
瑞士	231,730	-	-	231,730	
臺灣	192,850		41,847	234,697	
西班牙	6,528		76,370	82,898	
加拿大	360,812		4,339	365,151	
日本	249,992		3,243	253,235	
德國	165,234		-	165,234	
美國	198,618		24,150	222,768	
荷蘭	361,460		-	361,460	
其他	525,825		1,062	526,887	
	<u>\$ 2,924,446</u>	<u>\$ 151,011</u>	<u>\$ -</u>	<u>\$ 3,075,457</u>	

民國 110 年度技術授權收入\$27,851 係本集團與遠大醫藥(中國)有限公司(以下簡稱遠大公司)簽訂在中國大陸、香港及澳門等地區之新藥合作開發與授權協議。本集團移轉專業知識及提供相關數據予遠大公司負責後續臨床開發，遠大公司成功開發新藥後，將獲得中國大陸、香港及澳門生產及銷售權利。本集團可依合約之約定，向遠大公司收取簽約金、里程碑金及依未來銷售額按約定比例計算之權利金。

2. 合約資產及合約負債

本集團認列客戶合約收入相關之合約資產及合約負債如下：

	<u>110年12月31日</u>	<u>109年12月31日</u>	<u>109年1月1日</u>
合約資產	\$ -	\$ 275	\$ 9,463
合約負債	\$ 109,686	\$ 42,055	\$ 9,826

本集團認列客戶合約收入相關之合約資產主要為提供藥物研究開發等相關服務；合約負債主要為預收貨款。

期初合約負債本期認列收入

	<u>110年度</u>	<u>109年度</u>
合約負債期初餘額本期認列收入	\$ 15,846	\$ 8,548

(二十三) 利息收入

	<u>110年度</u>	<u>109年度</u>
銀行存款利息	\$ 195	\$ 543
按攤銷後成本衡量之金融 資產利息收入	128	153
其他利息收入	34	371
	<u>\$ 357</u>	<u>\$ 1,067</u>

(二十四) 其他收入

	<u>110年度</u>	<u>109年度</u>
賠償收入	\$ 3	\$ 16,305
和解金收入	11,540	-
其他	12,066	9,154
	<u>\$ 23,609</u>	<u>\$ 25,459</u>

(二十五) 其他利益及損失

	<u>110年度</u>	<u>109年度</u>
處分不動產、廠房及設備利益(損失)	\$ 114	(\$ 1,345)
租賃修改利益	139	215
淨外幣兌換損失	(6,860)	(34,788)
透過損益按公允價值衡量之金融資產 淨利益	1,295,548	376,630
或有對價衡量損失(註)	(37,043)	-
什項支出	(1,442)	(5,841)
	<u>\$ 1,250,456</u>	<u>\$ 334,871</u>

註：本集團購入 Activus Pharma. Co., Ltd. 100%股權，依臨床試驗、專利與新藥申請進度估列或有對價，請詳附註九(二)之說明，後於實際支付時產生之差額認列損失。

(二十六) 財務成本

	110年度	109年度
利息費用		
銀行借款	\$ 42,507	\$ 44,472
可轉換公司債	5,597	10,956
其他	2,896	1,121
	51,000	56,549
減：符合要件之資產資本化金額	(22,949)	(28,029)
財務成本	\$ 28,051	\$ 28,520

(二十七) 費用性質之額外資訊

	110年度	109年度
員工福利費用	\$ 975,459	\$ 810,445
使用權資產及不動產、廠房 及設備折舊費用	\$ 445,664	\$ 421,525
無形資產及其他非流動資產 攤銷費用	\$ 29,335	\$ 28,286

(二十八) 員工福利費用

	110年度	109年度
薪資費用	\$ 858,172	\$ 702,797
勞健保費用	64,377	56,884
退休金費用	33,221	31,138
其他用人費用	19,689	19,626
	\$ 975,459	\$ 810,445

1. 依本公司章程規定，本公司年度如有獲利，應由董事會決議，提撥不低於百分之五為員工酬勞，不高於百分之二為董事監察人酬勞。
2. 本公司民國110年及109年度之員工酬勞估列金額分別為\$68,800及\$23,500，董監酬勞估列金額分別為\$5,000及\$0，前述金額帳列薪資費用科目。民國110年度係依截至當期止之獲利狀況，以章程所定之成數為基礎估列。
民國111年3月10日經董事會決議實際配發員工酬勞及董監酬勞金額分別為\$68,800及\$5,000，其中員工酬勞將採現金之方式發放。
3. 民國110年3月4日經董事會決議實際配發員工酬勞及董監酬勞金額分別為\$23,500及\$0，與民國109年度財務報告認列之金額一致。
4. 本公司董事會通過之員工及董監酬勞相關資訊可至公開資訊觀測站查詢。

(二十九) 所得稅

1. 所得稅費用

(1) 所得稅組成部份：

	<u>110年度</u>	<u>109年度</u>
當期所得稅：		
當期所得產生之所得稅	\$ 25,781	\$ 19,059
未分配盈餘加徵	-	442
以前年度所得稅高估	(603)	(7,616)
當期所得稅總額	25,178	11,885
遞延所得稅：		
暫時性差異之原始產生及迴轉	18,830	20,105
所得稅費用	<u>\$ 44,008</u>	<u>\$ 31,990</u>

(2) 與其他綜合損益相關之所得稅金額：

	<u>110年度</u>	<u>109年度</u>
國外營運機構換算差額	(\$ 1,611)	\$ 35
確定福利義務之再衡量數	336	(529)
	<u>(\$ 1,275)</u>	<u>(\$ 494)</u>

2. 所得稅費用與會計利潤關係：

	<u>110年度</u>	<u>109年度</u>
稅前淨利按法令稅率計算所得稅	\$ 179,141	\$ 42,524
按稅法規定應剔除之費用	(194,100)	(11,770)
按稅法規定免課稅之所得	(22,500)	(29,347)
暫時性差異未認列遞延所得稅資產	1,114	1,858
課稅損失未認列遞延所得稅資產	78,642	42,359
投資抵減之所得稅影響數	-	(5,966)
以前年度所得稅高估	(603)	(7,616)
未分配盈餘加徵	-	442
遞延所得稅負債迴轉數	(493)	(494)
國外代扣稅款	2,807	-
所得稅費用	<u>\$ 44,008</u>	<u>\$ 31,990</u>

3. 因暫時性差異而產生之各遞延所得稅資產或負債金額如下：

	110年			12月31日
	1月1日	認列於 損益	認列於其他 綜合淨利	
暫時性差異：				
-遞延所得稅資產：				
未實現存貨跌價損失	\$ 73,083	(\$ 11,586)	\$ -	\$ 61,497
未實現兌換損失	3,654	(3,654)	-	-
備抵呆帳超限數	2,296	(2,296)	-	-
退休金	4,131	-	(336)	3,795
未實現費用	4,469	399	-	4,868
國外投資損失	1,203	(1,203)	-	-
累積換算調整數	531	-	1,611	2,142
小計	<u>89,367</u>	<u>(18,340)</u>	<u>1,275</u>	<u>72,302</u>
-遞延所得稅負債：				
國外投資收益	-	(659)	-	(659)
土地重估增值稅	(17,529)	-	-	(17,529)
未實現兌換利益	-	(324)	-	(324)
因收購產生之遞延 所得稅負債	(5,926)	493	-	(5,433)
小計	<u>(23,455)</u>	<u>(490)</u>	<u>-</u>	<u>(23,945)</u>
合計	<u>\$ 65,912</u>	<u>(\$ 18,830)</u>	<u>\$ 1,275</u>	<u>\$ 48,357</u>

	109年			
	1月1日	認列於 損益	認列於其他 綜合淨利	12月31日
暫時性差異：				
-遞延所得稅資產：				
未實現存貨跌價損失	\$ 78,948	(\$ 5,865)	\$ -	\$ 73,083
未實現兌換損失	21,384	(17,730)	-	3,654
備抵呆帳超限數	-	2,296	-	2,296
退休金	3,602	-	529	4,131
未實現費用	3,846	623	-	4,469
國外投資損失	1,214	(11)	-	1,203
累積換算調整數	566	-	(35)	531
小計	109,560	(20,687)	494	89,367
-遞延所得稅負債：				
土地重估增值稅	(17,529)	-	-	(17,529)
因收購產生之遞延 所得稅負債	(6,420)	494	-	(5,926)
租賃負債	(88)	88	-	-
小計	(24,037)	582	-	(23,455)
合計	\$ 85,523	(\$ 20,105)	\$ 494	\$ 65,912

4. 本公司之子公司-台新藥可享有之投資抵減明細及未認列為遞延所得稅資產之相關金額如下：

抵減項目	發生年度	尚未抵減稅額	未認列遞延	
			所得稅資產部分	最後抵減年度
生技新藥產業發 展條例	100年	\$ 2,834	\$ 2,834	註1
	101年	8,419	8,419	"
	102年	9,019	9,019	"
	103年	5,702	5,702	"
	104年	5,046	5,046	"
	105年	5,143	5,143	"
	109年	12,973	12,973	註2
	110年	109,092	109,092	"
		\$ 158,228	\$ 158,228	

109年12月31日

抵減項目	發生年度	尚未抵減稅額	未認列遞延	
			所得稅資產部分	最後抵減年度
生技新藥產業發展條例				
	100年	\$ 2,834	\$ 2,834	註1
	101年	8,419	8,419	"
	102年	9,019	9,019	"
	103年	5,702	5,702	"
	104年	5,046	5,046	"
	105年	5,143	5,143	"
	109年	12,973	12,973	註2
		<u>\$ 49,136</u>	<u>\$ 49,136</u>	

註 1：子公司－台新藥業經經濟部民國 100 年 9 月 7 日經授工字第 10020417340 號函核准為生技新藥公司。台新藥得適用「生技新藥產業發展條例」之相關獎勵措施。該經濟部核准函自核發之次日起 5 年內有效。台新藥研究與發展及人才培訓支出之投資抵減開始抵減年度係自有應納營利事業所得稅之年度起抵減之，開始抵減年度應納營利事業所得稅額不足抵減者，得在以後四年度應納營利事業所得稅額中抵減之。

註 2：子公司－台新藥業經經濟部民國 109 年 8 月 4 日經授工字第 10920422850 號函核准為生技新藥公司，本公司及本公司股東得適用「生技新藥產業發展條例」之相關獎勵措施。該經濟部核准函自核發之次日起五年內有效。研究與發展及人才培訓支出之投資抵減開始抵減年度係自有應納營利事業所得稅之年度起抵減之，開始抵減年度應納營利事業所得稅額不足抵減者，得在以後五年度應納營利事業所得稅額中抵減之。

5. 子公司-台新藥尚未使用之課稅損失之有效期限及未認列遞延所得稅資產相關金額如下：

110年12月31日

<u>發生年度</u>	<u>申報數/核定數</u>	<u>尚未抵減金額</u>	<u>未認列遞延所得稅資產部分</u>	<u>最後扣抵年度</u>
101年	核定數	\$ 28,519	\$ 28,519	民國111年度
102年	核定數	25,894	25,894	民國112年度
103年	核定數	22,130	22,130	民國113年度
104年	核定數	15,773	15,773	民國114年度
105年	核定數	33,933	33,933	民國115年度
106年	核定數	45,682	45,682	民國116年度
107年	核定數	116,382	116,382	民國117年度
108年	核定數	175,069	175,069	民國118年度
109年	申報數	226,698	226,698	民國119年度
110年	申報數	392,999	392,999	民國120年度
		<u>\$ 1,083,079</u>	<u>\$ 1,083,079</u>	

109年12月31日

<u>發生年度</u>	<u>申報數/核定數</u>	<u>尚未抵減金額</u>	<u>未認列遞延所得稅資產部分</u>	<u>最後扣抵年度</u>
100年	核定數	\$ 12,096	\$ 12,096	民國110年度
101年	核定數	28,519	28,519	民國111年度
102年	核定數	25,894	25,894	民國112年度
103年	核定數	22,130	22,130	民國113年度
104年	核定數	15,773	15,773	民國114年度
105年	核定數	33,933	33,933	民國115年度
106年	核定數	45,682	45,682	民國116年度
107年	核定數	116,382	116,382	民國117年度
108年	核定數	175,069	175,069	民國118年度
109年	申報數	226,698	226,698	民國119年度
		<u>\$ 702,176</u>	<u>\$ 702,176</u>	

6. 子公司-台昂尚未使用之課稅損失之有效期限及未認列遞延所得稅資產相關金額如下：

110年12月31日

發生年度	申報數/核定數	尚未抵減金額	未認列遞延所	
			得稅資產部分	最後扣抵年度
104年	核定數	\$ 17,771	\$ 17,771	民國114年度
105年	核定數	4,938	4,938	民國115年度
106年	核定數	5,962	5,962	民國116年度
107年	核定數	4,844	4,844	民國117年度
108年	核定數	3,965	3,965	民國118年度
109年	申報數	943	943	民國119年度
110年	申報數	209	209	民國120年度
		<u>\$ 38,632</u>	<u>\$ 38,632</u>	

109年12月31日

發生年度	申報數/核定數	尚未抵減金額	未認列遞延所	
			得稅資產部分	最後扣抵年度
104年	核定數	\$ 17,771	\$ 17,771	民國114年度
105年	核定數	4,938	4,938	民國115年度
106年	核定數	5,962	5,962	民國116年度
107年	核定數	4,844	4,844	民國117年度
108年	核定數	3,965	3,965	民國118年度
109年	申報數	943	943	民國119年度
		<u>\$ 38,423</u>	<u>\$ 38,423</u>	

7. 未認列為遞延所得稅資產之可減除暫時性差異

	110年12月31日	109年12月31日
可減除暫時性差異	<u>\$ 264,096</u>	<u>\$ 244,183</u>

8. 本公司、台新藥及台昂營利事業所得稅均業經稅捐稽徵機關核定至民國108年度。

(三十) 每股盈餘

	110年度		
	<u>稅後金額</u>	<u>加權平均流通 在外股數(仟股)</u>	<u>每股盈餘 (元)</u>
<u>基本每股盈餘</u>			
歸屬於母公司普通股股東 之本期淨利	\$ 1,249,096	114,356	\$ 10.92
<u>稀釋每股盈餘</u>			
歸屬於母公司普通股股東 之本期淨利	\$ 1,249,096	114,356	
具稀釋作用之潛在普通股之影響			
國內可轉換公司債	4,477	5,923	
員工酬勞	-	1,218	
屬於母公司普通股股東 之本期淨利	\$ 1,253,573	121,497	\$ 10.32
<u>109年度</u>			
	<u>稅後金額</u>	<u>加權平均流通 在外股數(仟股)</u>	<u>每股盈餘 (元)</u>
<u>基本每股盈餘</u>			
歸屬於母公司普通股股東 之本期淨利	\$ 400,034	105,695	\$ 3.78
<u>稀釋每股盈餘</u>			
歸屬於母公司普通股股東 之本期淨利	\$ 400,034	105,695	
具稀釋作用之潛在普通股之影響			
國內可轉換公司債	8,765	11,986	
員工酬勞	-	518	
屬於母公司普通股股東 之本期淨利	\$ 408,799	118,199	\$ 3.46

(三十一) 與非控制權益之交易

1. 子公司現金增資，本集團未依持股比例認購

子公司台新藥於民國 110 年 1 月 6 日經董事會決議通過現金增資發行新股 25,000 仟股，本公司未依持股比例認購，以及員工陸續執行認股權，致對其持股比例自 58.92% 下降至 46.63%。該交易增加非控制權益 \$338,488，歸屬於母公司業主之權益增加 \$193,480。民國 110 年度台新藥所有者權益之變動對歸屬於母公司業主權益之影響如下：

	110年度	
現金	\$	531,968
非控制權益帳面金額增加	(338,488)
資本公積－認列對子公司所有權益變動數	\$	193,480

2. 子公司台新藥於民國 109 年 3 月 18 日經董事會決議通過現金增資發行普通股 7,971 仟股，本公司未依持股比例認購，致對其持股比例自 66.16% 下降至 58.92%。該交易增加非控制權益 \$66,877，歸屬於母公司業主之權益增加 \$92,549。民國 109 年度台新藥股份有限公司所有者權益之變動對歸屬於母公司業主權益之影響如下：

	<u>109年度</u>	
現金	\$	159,426
非控制權益帳面金額增加	(66,877)
資本公積－認列對子公司所有權益變動數	\$	<u>92,549</u>

(三十二) 現金流量補充資訊

僅有部份現金支付之投資活動

	<u>110年度</u>		<u>109年度</u>	
購置不動產、廠房及設備	\$	367,195	\$	472,193
加：期初應付設備款		82,135		270,561
期初應付票據		-		101,940
減：期末應付設備款	(65,947)	(82,135)
本期支付現金	\$	<u>383,383</u>	\$	<u>762,559</u>

	<u>110年度</u>		<u>109年度</u>	
收購子公司	\$	-	\$	-
加：期初應付或有對價 (表列其他流動/非流動 負債)		91,120		96,814
減：匯率影響數	(2,069)	(5,694)
利息費用		2,132		-
或有對價衡量損失		37,043		-
期末應付或有對價 (表列其他流動/非流動 負債)(註)	(57,196)	(91,120)
本期支付現金	\$	<u>71,030</u>	\$	<u>-</u>

註：請詳附註九(二)之說明

(三十三) 來自籌資活動之負債之變動

	110年				
	短期借款	應付短期票券	長期借款(含一年內到期部分)	租賃負債	來自籌資活動之負債總額
1月1日	\$ 1,098,068	\$ 169,897	\$ 2,161,690	\$ 49,348	\$ 3,479,003
籌資現金流量之變動	(80,680)	(9,958)	30,163	(29,973)	(90,448)
其他非現金之變動	-	-	-	31,865	31,865
12月31日	<u>\$ 1,017,388</u>	<u>\$ 159,939</u>	<u>\$ 2,191,853</u>	<u>\$ 51,240</u>	<u>\$ 3,420,420</u>

	109年				
	短期借款	應付短期票券	長期借款(含一年內到期部分)	租賃負債	來自籌資活動之負債總額
1月1日	\$ 892,366	\$ 119,951	\$ 2,374,846	\$ 79,187	\$ 3,466,350
籌資現金流量之變動	205,702	49,946	(213,156)	(31,121)	11,371
其他非現金之變動	-	-	-	1,282	1,282
12月31日	<u>\$ 1,098,068</u>	<u>\$ 169,897</u>	<u>\$ 2,161,690</u>	<u>\$ 49,348</u>	<u>\$ 3,479,003</u>

七、關係人交易

(一) 母公司與最終控制者

本公司股份均由大眾持有，並無最終母公司及最終控制者。

(二) 關係人之名稱及關係

關係人名稱	與本集團之關係
台睿生物科技股份有限公司	其他關係人
台康生技股份有限公司	其他關係人
台嘉生醫股份有限公司	其他關係人
AimMax Therapeutics, Inc.(註)	其他關係人
Formosa Laboratories Japan 株式會社	關聯企業
安而奇股份有限公司	關聯企業

註：子公司台新藥董事與該公司執行長原為同一人，民國 110 年 7 月 9 日台新藥董事改選後未再擔任董事，故自該日起已非屬關係人，相關交易之揭露係截至董事改選當日。

(三)與關係人間之重大交易事項

1. 營業收入

	<u>110年度</u>	<u>109年度</u>
商品銷售：		
關聯企業	\$ 45,212	\$ 57,095
其他關係人	-	1,998
	<u>\$ 45,212</u>	<u>\$ 59,093</u>

商品銷售之交易價格與收款條件與非關係人並無重大差異。

	<u>110年度</u>	<u>109年度</u>
勞務銷售：		
其他關係人	\$ 9,019	\$ 1,970

本集團受託研究開發原料藥之製程及研究方法，無相同類型交易可供參考，故價款無法與一般客戶比較，係由雙方議定之；收款條件與一般交易並無重大差異。

2. 勞務費(帳列研究發展費用)

	<u>110年度</u>	<u>109年度</u>
AimMax Therapeutics, Inc.	\$ 38,946	\$ 51,994

係委託進行臨床開發等服務，價格及付款條件由雙方議定之。本集團未來將依合約所訂研發進度支付費用，最高為美金 14,150 仟元。

3. 應收帳款

	<u>110年12月31日</u>	<u>109年12月31日</u>
關聯企業	\$ 11,013	\$ 14,128
其他關係人	1,323	357
備抵損失	(4)	(5)
	<u>\$ 12,332</u>	<u>\$ 14,480</u>

應收關係人款項係來自銷售商品及勞務交易，除部份勞務收入係依完工百分比自行認列外，銷貨交易之款項於銷貨日後 30~90 日到期。該應收款項並無抵押及附息。

4. 其他應收款

	<u>110年12月31日</u>	<u>109年12月31日</u>
應收資金融通款(註)	\$ -	\$ 2,763
其他應收款		
關聯企業	17	-
其他關係人	21	11
	<u>\$ 38</u>	<u>\$ 2,774</u>

註：請詳下述第 5 點說明。

5. 資金貸與關係人

對關係人放款

	110年度				
	最高餘額	期末餘額	利率	利息收入總額	期末應收利息
Formosa Laboratories					
Japan 株式會社	\$ 2,786	\$ -	1.50%	\$ 34	\$ -
	109年度				
	最高餘額	期末餘額	利率	利息收入總額	期末應收利息
Formosa Laboratories					
Japan 株式會社	\$ 2,763	\$ 2,763	1.50%	\$ 37	\$ -

(四) 主要管理階層薪酬資訊

	110年度		109年度	
薪資及其他短期員工福利	\$	77,676	\$	50,106
退職後福利		1,395		1,179
	\$	79,071	\$	51,285

八、質押之資產

本公司之資產提供擔保明細如下：

資產項目	帳面價值		擔保用途
	110年12月31日	109年12月31日	
定期存款(表列「按攤銷後成 衡量之金融資產—流動」)	\$ -	\$ 20,000	擔保提存金
透過損益按公允價值衡量之金 資產	557,500	177,515	短期借款擔保
土地	655,950	655,950	短期借款擔保及 中長期借款額度擔保
房屋及建築	1,024,440	1,000,771	"
機器設備	187,663	205,935	中長期借款額度擔保
污染防治設備	6,414	7,289	"
未完工程及待驗設備	902,694	534,543	"
存出保證金(表列「其他非流動 資產」)	2,271	10,346	履約保證金
	\$ 3,336,932	\$ 2,612,349	

九、重大或有負債及未認列之合約承諾

承諾事項

(一) 已簽約但尚未發生之資本支出

	110年12月31日	109年12月31日
不動產、廠房及設備	\$ 280,414	\$ 269,396

(二)本集團於民國 106 年 8 月 10 日以現金\$107,294 及或有對價\$170,097(已估列美金 5,621 仟元)購入 Activus Pharma. Co., Ltd. 100%股權。Activus Pharma. Co., Ltd. 主要為奈米顆粒粉碎技術之藥品研發及具有小分子奈米化技術平台公司，可加強本集團於奈米化製程的布局，並得以此據點與已建立之合作關係拓展市場。

前述或有對價係依臨床試驗、專利與新藥申請進度支付，最高達美金 8,500 仟元，並於未來銷售藥物時，將依合約規定之銷售額一定比例支付價金。截至民國 110 年及 109 年 12 月 31 日止累計已支付之合約價金分別為美金 5,000 仟元及 2,500 仟元；於民國 110 年 12 月 31 日其餘對價(美金 2,066 仟元)表列「其他非流動負債」\$57,196。

十、重大之災害損失

無此情形。

十一、重大之期後事項

(一)本公司民國 110 年度盈餘分派案請詳附註六(二十)6. 說明。

(二)本公司民國 111 年 3 月 10 日經董事會通過擬以新台幣 2,000 萬元為上限，參與心誠鎂行動醫電股份有限公司現金增資案。

(三)子公司台新藥股份有限公司為充實營運資金，於民國 111 年 3 月 9 日董事會通過辦理本現金增資案，本公司另經民國 111 年 3 月 10 日董事會通過以不低於持股比例 46.16%之原則參與其未來一年內之現金增資相關事宜。

(四)子公司台新藥民國 110 年 12 月 28 日向金融監督管理委員會(以下稱「金管會」)申報之一一〇年第二次員工認股權憑證案業經金管會於民國 111 年 1 月 7 日同意生效，並於民國 111 年 3 月 9 日董事會通過擬發行該員工認股權憑證予全職員工。

(五)子公司台新藥為強化合作機制及降低研發風險，於民國 111 年 3 月 9 日經董事會通過與台康生技股份有限公司 TSY-0110 開發與製造相關合作事宜契約之修訂案。

十二、其他

(一)資本管理

本集團之資本管理目標，係為保障公司能維持最佳資本結構以降低資金成本，並為股東提供報酬。為維持最佳資本結構，本集團可能會調整支付予股東之股利金額、發行新股或可轉換公司債。本集團利用負債資本比率以監控其資本，該比率係按債務淨額除以資本總額計算。債務淨額之計算為總借款(包括短期借款、應付短期票券、應付公司債及長期借款(含一年內到期部分)扣除現金及約當現金。資本總額之計算為合併資產負債表所列報之「權益」加上債務淨額。

本集團於民國 110 年之策略維持與民國 109 年相同，均係致力將負債資本比率維持於一定比率之間。於民國 110 年及 109 年 12 月 31 日，本公司之負債資本比率如下：

	<u>110年12月31日</u>	<u>109年12月31日</u>
總借款	\$ 3,369,180	\$ 4,123,754
減：現金及約當現金	(729,535)	(581,009)
債務淨額	2,639,645	3,542,745
總權益	<u>7,602,165</u>	<u>5,285,717</u>
總資本	<u>\$ 10,241,810</u>	<u>\$ 8,828,462</u>
負債資本比率	<u>25.77%</u>	<u>40.13%</u>

(二) 金融工具

1. 金融工具之種類

	110年12月31日	109年12月31日
<u>金融資產</u>		
透過損益按公允價值衡量之 金融資產		
強制透過損益按公允價值 衡量之金融資產	\$ 2,324,329	\$ 997,351
透過其他綜合損益按公允價 值衡量之金融資產		
選擇指定之權益工具投資	\$ 114,962	\$ 58,990
按攤銷後成本衡量之金融資產		
現金及約當現金	\$ 729,535	\$ 581,009
按攤銷後成本衡量之金融資產	-	20,000
應收票據及帳款(含關係人)	773,773	759,226
其他應收款(含關係人)	29,420	21,572
存出保證金(表列「其他非 流動資產」)	5,286	13,331
	<u>\$ 1,538,014</u>	<u>\$ 1,395,138</u>
<u>金融負債</u>		
按攤銷後成本衡量之金融負債		
短期借款	\$ 1,017,388	\$ 1,098,068
應付短期票券	159,939	169,897
應付票據及帳款	204,054	208,138
其他應付款(含關係人)	538,483	409,784
應付公司債(包含一年或一 營業週期內到期)	-	694,099
長期借款(包含一年或一營 業週期內到期)	2,191,853	2,161,690
應付或有對價(表列其他流 動/非流動負債)	57,196	91,120
	<u>\$ 4,168,913</u>	<u>\$ 4,832,796</u>
租賃負債(包含一年或一 營業週期內到期)	\$ 51,239	\$ 49,348

2. 風險管理政策

本集團日常營運受多項財務風險之影響，包含市場風險(包括匯率風險、利率風險及價格風險)、信用風險及流動性風險。本集團整體風險管理政策著重於金融市場的不可預測事項，並尋求可降低對本公司財務狀況及財務績效之潛在不利影響。

3. 重大財務風險之性質及程度

(1) 市場風險

匯率風險

- A. 本集團係跨國營運，因此受相對與本公司及各子公司功能性貨幣不同的交易所產生之匯率風險，主要為美金、日幣及歐元。相關匯率風險來自未來之商業交易及已認列之資產與負債。
- B. 本集團管理階層已訂定政策，規定集團內各公司管理相對其功能性貨幣之匯率風險。集團內各公司應透過集團財務部就其整體匯率風險進行避險。匯率風險的衡量是透過高度很有可能產生之美元及歐元支出的預期交易，採用遠期外匯合約以減少匯率波動對於預期購買存貨成本之影響。
- C. 本集團從事之業務涉及若干非功能性貨幣(本公司及部分子公司之功能性貨幣為台幣、部分子公司之功能性貨幣為人民幣及日幣)，故受匯率波動之影響，具重大匯率波動影響之外幣資產及負債資訊如下：

	110年12月31日		
	<u>外幣(仟元)</u>	<u>匯率</u>	<u>帳面金額 新台幣</u>
(外幣:功能性貨幣)			
<u>金融資產</u>			
<u>貨幣性項目</u>			
美金：新台幣	\$ 27,485	27.68	\$ 760,785
美金：日幣	3,400	115.09	94,112
<u>非貨幣性項目</u>			
日幣：新台幣	422,568	0.24	102,912
美金：新台幣	3,065	27.68	84,850
歐元：新台幣	3,671	31.32	114,962
<u>金融負債</u>			
<u>貨幣性項目</u>			
美金：新台幣	22,574	27.68	624,841

109年12月31日

(外幣:功能性貨幣)			帳面金額
	外幣(仟元)	匯率	新台幣
<u>金融資產</u>			
<u>貨幣性項目</u>			
美金：新台幣	\$ 30,271	28.48	\$ 862,118
美金：日幣	3,400	103.08	97,249
<u>非貨幣性項目</u>			
日幣：新台幣	365,618	0.28	101,020
美金：新台幣	4,089	28.48	116,441
歐元：新台幣	1,684	35.02	58,990
<u>金融負債</u>			
<u>貨幣性項目</u>			
美金：新台幣	18,698	28.48	532,513

D. 本集團貨幣性項目因匯率波動具重大影響於民國110年及109年度認列之外幣兌換損失彙總金額分別為\$6,860及\$34,788。

E. 本集團因重大匯率波動影響之外幣市場風險分析如下：

(外幣:功能性貨幣)	110年度		
	敏感度分析		
	變動幅度	影響損益	影響其他綜合損益
<u>金融資產</u>			
<u>貨幣性項目</u>			
美金：新台幣	1%	\$ 7,608	\$ -
美金：日幣	1%	941	-
<u>金融負債</u>			
<u>貨幣性項目</u>			
美金：新台幣	1%	6,248	-
(外幣:功能性貨幣)	109年度		
	敏感度分析		
	變動幅度	影響損益	影響其他綜合損益
<u>金融資產</u>			
<u>貨幣性項目</u>			
美金：新台幣	1%	\$ 8,621	\$ -
美金：日幣	1%	972	-
<u>金融負債</u>			
<u>貨幣性項目</u>			
美金：新台幣	1%	5,325	-

價格風險

- A. 本集團暴露於價格風險的權益工具，係所持有帳列於透過損益按公允價值衡量之金融資產及透過其他綜合損益按公允價值衡量之金融資產。為管理權益工具投資之價格風險，本集團將其投資組合分散，其分散之方式係根據本集團設定之限額進行。
- B. 本集團主要投資於國內外公司發行之權益工具，此等權益工具之價格會因該投資標的未來價值之不確定性而受影響。若該等權益工具價格上升或下跌 1%，而其他所有因素維持不變之情況下，對民國 110 年及 109 年度之稅後淨利因來自透過損益按公允價值衡量之權益工具之利益或損失將分別增加或減少 \$23,221 及 \$9,974；對其他綜合損益因分類為透過其他綜合損益按公允價值衡量之權益投資之利益或損失分別增加或減少 \$1,150 及 \$590。

現金流量及公允價值利率風險

- A. 本集團之利率風險來自應付短期票券、短期借款及長期借款。按浮動利率發行之借款使本集團承受現金流量利率風險，部分風險被按浮動利率持有之現金及約當現金抵銷。按固定利率發行之借款則使本集團承受公允價值利率風險。於民國 110 年及 109 年度，本集團按浮動利率計算之借款係以新台幣及美元計價。
- B. 於民國 110 年及 109 年度，若借款利率增加 0.1% (如自 1% 增為 1.1%)，在所有其他因素維持不變之情況下，民國 110 年及 109 年度之稅後淨利將分別減少 \$1,753 及 \$1,729，主要係因浮動利率借款導致利息費用增加。

(2) 信用風險

- A. 本集團之信用風險係因客戶或金融工具之交易對手無法履行合約義務而導致本集團財務損失之風險，主要來自交易對手無法清償按收款條件支付之應收帳款，及按攤銷後成本衡量之金融資產。
- B. 本集團係以集團角度建立信用風險之管理。依內部明定之授信政策，集團內各營運個體與每一新客戶於訂定付款及提出交貨之條款與條件前，須對其進行管理及信用風險分析。內部風險控管係透過考慮其財務狀況、過往經驗及其他因素，以評估客戶之信用品質。個別風險之限額係董事會依內部或外部之評等而制訂，並定期監控信用額度之使用。
- C. 本集團採用 IFRS 9 提供前提假設，當合約款項按約定之支付條款逾期超過 90 天，視為已發生違約。
- D. 本集團採用 IFRS 9 提供以下前提假設，作為判斷自原始認列後

金融工具之信用風險是否有顯著增加之依據：

當合約款項按約定之支付條款逾期超過 30 天，視為金融資產自原始認列後信用風險已顯著增加。

- E. 本集團按客戶評等之特性將對客戶之應收帳款分組，採用簡化作法以準備矩陣滾動率法及損失率法為基礎估計預期信用損失。
- F. 本集團經追索程序後，對無法合理預期可回收金融資產之金額予以沖銷，惟本集團仍會持續進行追索之法律程序以保全債權之權利。
- G. 本集團納入台灣經濟研究院景氣觀測報告對未來前瞻性的考量調整按特定期間歷史及現時資訊所建立之損失率，以估計應收帳款的備抵損失。本集團按客戶評等劃分為優良客戶及非優良客戶，相關資訊如下：
- (A) 優良客戶之帳款依預期損失率法 0.03%估計備抵損失，民國 110 年及 109 年 12 月 31 日備抵損失分別為\$192 及\$187。
- (B) 非優良客戶之帳款依準備矩陣滾動率法估計備抵損失，民國 110 年及 109 年 12 月 31 日資訊如下：

	<u>預期損失率</u>	<u>帳面價值總額</u>	<u>備抵損失</u>
<u>110年12月31日</u>			
未逾期	0.19%	\$ 106,136	\$ 200
逾期30天	20.22%	12,354	2,498
逾期31-90天	46.35%~65.39%	57	27
逾期91-180天	22.77%~45.38%	5,482	2,488
逾期181天以上	22.77%	13,173	25
合計		<u>\$ 137,202</u>	<u>\$ 5,238</u>
	<u>預期損失率</u>	<u>帳面價值總額</u>	<u>備抵損失</u>
<u>109年12月31日</u>			
未逾期	0.56%	\$ 157,949	\$ 1,832
逾期30天	3.19%	4,422	311
逾期31-90天	20.85%~54.30%	-	-
逾期91-180天	91.52%~99.96%	-	-
逾期181天以上	100%	16,972	16,972
合計		<u>\$ 179,343</u>	<u>\$ 19,115</u>

H. 本集團採簡化作法之應收帳款備抵損失變動表如下：

	110年		
	非關係人	關係人	合計
1月1日	\$ 19,297	\$ 5	\$ 19,302
減損損失迴轉	(13,871)	(1)	(13,872)
12月31日	<u>\$ 5,426</u>	<u>\$ 4</u>	<u>\$ 5,430</u>
	109年		
	非關係人	關係人	合計
1月1日	\$ 11,280	\$ 3	\$ 11,283
減損損失提列	30,726	2	30,728
因無法收回而沖銷之款項	(22,709)	-	(22,709)
12月31日	<u>\$ 19,297</u>	<u>\$ 5</u>	<u>\$ 19,302</u>

民國 110 年及 109 年度提列之損失中，由客戶合約產生之應收款所認列之減損(迴轉)損失分別為(\$13,872)及\$30,728。

(3) 流動性風險

- A. 現金流量預測是由集團內各營運個體執行，並由本集團財務部予以彙總。集團財務部監控集團流動資金需求之預測，確保其有足夠資金得以支應營運需要。
- B. 下表係本集團之非衍生金融負債，按相關到期日予以分組，非衍生金融負債係依據資產負債表日至合約到期日之剩餘期間進行分析。下表所揭露之合約現金流量係未折現之金額。

非衍生金融負債：

110年12月31日	短於1年	1至2年	2至3年	3年以上
短期借款	\$ 1,018,486	\$ -	\$ -	\$ -
應付短期票券	159,939	-	-	-
應付票據	1,636	-	-	-
應付帳款	202,418	-	-	-
其他應付款(含關係人)	538,483	-	-	-
租賃負債(含一年內到期部分)	28,268	14,621	7,893	1,297
長期借款(含一年內到期部分)	313,290	1,251,412	432,775	250,855
其他非流動負債	-	57,196	-	-
	<u>\$ 2,262,520</u>	<u>\$ 1,323,229</u>	<u>\$ 440,668</u>	<u>\$ 252,152</u>

非衍生金融負債：

109年12月31日	<u>短於1年</u>	<u>1至2年</u>	<u>2至3年</u>	<u>3年以上</u>
短期借款	\$ 1,099,514	\$ -	\$ -	\$ -
應付短期票券	169,897	-	-	-
應付帳款	208,138	-	-	-
其他應付款	409,784	-	-	-
租賃負債(含一年內到期部分)	26,906	14,966	5,249	3,173
應付公司債(含一年內到期部分)	694,099	-	-	-
長期借款(含一年內到期部分)	342,969	825,846	618,027	439,004
其他非流動負債(含一年內到期部分)	32,271	-	58,849	-
	<u>\$ 2,983,578</u>	<u>\$ 840,812</u>	<u>\$ 682,125</u>	<u>\$ 442,177</u>

(三)公允價值資訊

1. 為衡量金融及非金融工具之公允價值所採用評價技術的各等級定義如下：

第一等級：企業於衡量日可取得之相同資產或負債於活絡市場之報價(未經調整)。活絡市場係指有充分頻率及數量之資產或負債交易發生，以在持續基礎上提供定價資訊之市場。

第二等級：資產或負債直接或間接之可觀察輸入值，但包括於第一等級之報價者除外。

第三等級：資產或負債之不可觀察輸入值。

2. 本集團非以公允價值衡量之金融工具包括現金及約當現金、合約資產、應收票據、應收帳款(含關係人)、其他應收款(含關係人)、短期借款、應付短期票券、應付票據、應付帳款、其他應付款、應付公司債及長期借款(含一年內到期部分)的帳面金額係公允價值之合理近似值。

3. 以公允價值衡量之金融及非金融工具，本集團依資產及負債之性質、特性及風險及公允價值等級之基礎分類，相關資訊如下：

(1) 本集團依資產及負債之性質分類，相關資訊如下：

110年12月31日	第一等級	第二等級	第三等級	合計
資產				
重複性公允價值				
透過損益按公允價值				
衡量之金融資產				
權益證券	\$ 2,322,091	\$ -	\$ -	\$ 2,322,091
可轉換公司債	2,238	-	-	2,238
透過其他綜合損益按公允				
價值衡量之金融資產				
權益證券	-	-	114,962	114,962
合計	<u>\$ 2,324,329</u>	<u>\$ -</u>	<u>\$ 114,962</u>	<u>\$ 2,439,291</u>
109年12月31日	第一等級	第二等級	第三等級	合計
資產				
重複性公允價值				
透過損益按公允價值				
衡量之金融資產				
權益證券	\$ 849,340	\$ 142,390	\$ 5,131	\$ 996,861
可轉換公司債之贖回權	-	-	490	490
透過其他綜合損益按公允				
價值衡量之金融資產				
權益證券	-	-	58,990	58,990
合計	<u>\$ 849,340</u>	<u>\$ 142,390</u>	<u>\$ 64,611</u>	<u>\$ 1,056,341</u>

(2) 本集團用以衡量公允價值所使用之方法及假設說明如下：

A. 本集團採用市場報價作為公允價輸入值(即第一等級)者，上市/上櫃/興櫃公司股票及轉換公司債係依據市場報價之收盤價評估。

B. 除上述有活絡市場之金融工具外，其餘金融工具之公允價值係以評價技術取得。本集團所投資之部分上市櫃股票因受閉鎖期限限制，其公允價值係基於相同但未受限商品之活絡市場公開報價，再適當調整受限影響，並以合併資產負債表日可取得之市場資訊運用模型計算而得。

4. 民國 109 年度，本集團所投資之部分上市櫃股票因受閉鎖期限限制，因此本集團於該事件發生當月底將所採用之公允價值自第一等級移轉至第二等級；截至民國 110 年 12 月 31 日，前述受閉鎖期限限制之股票因閉鎖期已屆滿，故自第二等級移轉至第一等級。

5. 下表列示民國 110 年及 109 年度第三等級之變動：

	權益證券及衍生工具及混合工具	
	110年	109年
1月1日	\$ 64,611	\$ 33,250
認列於當期損益	(5,621)	(7,985)
認列於其他綜合損益之利益或損失	55,972	3,456
本期取得	-	41,977
本期處分	-	(6,087)
12月31日	<u>\$ 114,962</u>	<u>\$ 64,611</u>

6. 本集團對於公允價值歸類於第三等級之評價流程係由財務部門負責進行金融工具之獨立公允價值驗證，藉獨立來源資料使評價結果貼近市場狀態，並定期覆核，以確保評價結果係屬合理。

7. 有關第三等級公允價值衡量項目所使用評價模型之重大不可觀察輸入值之量化資訊如下：

	110年12月31日 公允價值	評價技術	重大不可觀察輸入值	區間 (加權平均)	輸入值與 公允價值關係
非衍生權益工具：					
非上市上櫃 公司股票	<u>\$ 114,962</u>	最近一次非活 絡市場之交易 價格	不適用	-	不適用
109年12月31日					
	公允價值	評價技術	重大不可觀察輸入值	區間 (加權平均)	輸入值與 公允價值關係
非衍生權益工具：					
非上市上櫃 公司股票	<u>\$ 64,121</u>	可類比上市 上櫃公司法	股價淨值比	2.13~9.09 (5.25)	乘數越高， 公允價值越高
衍生工具：					
可轉換公司債之 贖回權	<u>\$ 490</u>	二元樹評價 模型	股價波動率	55.54% (55.54%)	股價波動率越高， 公允價值越高

8. 本集團經審慎評估選擇採用之評價模型及評價參數，惟當使用不同之評價模型或評價參數可能導致評價之結果不同。針對分類為第三等級之金融資產及金融負債，若評價參數變動，則對本期損益或其他綜合損益之影響如下：

110 年 12 月 31 日：無此情形。

109年12月31日

	輸入值	變動	認列於損益		認列於其他綜合損益	
			有利變動	不利變動	有利變動	不利變動
			金融資產			
權益工具 股價淨值比		± 1%	\$ 51	(\$ 51)	\$ 590	(\$ 590)
衍生工具 股價波動率		± 1%	5	(5)	-	-
合計			\$ 56	(\$ 56)	\$ 590	(\$ 590)

十三、附註揭露事項

下列與子公司間交易事項，於編製合併財務報告時業已沖銷。

(一) 重大交易事項相關資訊

1. 資金貸與他人：請詳附表一。
2. 為他人背書保證：無。
3. 期末持有有價證券情形（不包含投資子公司、關聯企業及合資控制部分）：請詳附表二。
4. 累積買進或賣出同一有價證券之金額達新台幣三億元或實收資本額百分之二十以上：無。
5. 取得不動產之金額達新台幣三億元或實收資本額百分之二十以上：無。
6. 處分不動產之金額達新台幣三億元或實收資本額百分之二十以上：無。
7. 與關係人進、銷貨之金額達新台幣一億元或實收資本額百分之二十以上：無。
8. 應收關係人款項達新台幣一億元或實收資本額百分之二十以上：無。
9. 從事衍生工具交易：請詳附註六(二)。
10. 母公司與子公司及各子公司間之業務關係及重要交易往來情形及金額：請詳附表三。

(二) 轉投資事業相關資訊

被投資公司名稱、所在地區等相關資訊（不包含大陸被投資公司）：請詳附表四。

(三) 大陸投資資訊

1. 基本資料：請詳附表五。
2. 直接或間接經由第三地區事業與轉投資大陸之被投資公司所發生之重大交易事項：無。

(四) 主要股東資訊

主要股東資訊：請詳附表六。

十四、部門資訊

(一)一般性資訊

本集團以產品別之角度經營業務，並區分為原料藥部門及其他部門。

(二)部門資訊之衡量

本集團係以繼續營業部門稅後損益衡量營運部門表現，且營運部門之會計政策皆與附註四所述之重要會計政策彙總相同。

(三)部門資訊

提供予主要營運決策者之應報導部門資訊如下：

110年度

	原料藥	其他營運部門	合併沖銷	合計
外部收入	\$ 3,113,877	\$ 28,529	\$ -	\$ 3,142,406
內部部門收入	55,146	-	(55,146)	-
部門收入	\$ 3,169,023	\$ 28,529	(\$ 55,146)	\$ 3,142,406
部門損益	\$ 1,249,096	(\$ 397,969)	\$ 192,391	\$ 1,043,518
部門損益包含：				
折舊及攤銷	(\$ 452,708)	(\$ 22,291)	\$ -	(\$ 474,999)
所得稅費用	(\$ 41,611)	(\$ 2,397)	\$ -	(\$ 44,008)
採用權益法之關聯企業損益之份額	\$ 9,172	\$ -	\$ -	\$ 9,172

109年度

	原料藥	其他營運部門	合併沖銷	合計
外部收入	\$ 3,075,457	\$ -	\$ -	\$ 3,075,457
內部部門收入	32,626	-	(32,626)	-
部門收入	\$ 3,108,083	\$ -	(\$ 32,626)	\$ 3,075,457
部門損益	\$ 400,034	(\$ 219,957)	\$ 149,101	\$ 329,178
部門損益包含：				
折舊及攤銷	(\$ 427,422)	(\$ 22,389)	\$ -	(\$ 449,811)
所得稅(費用)利益	(\$ 32,410)	\$ 420	\$ -	(\$ 31,990)
採用權益法之關聯企業損益之份額	\$ 278	\$ -	\$ -	\$ 278

(四) 部門損益之調節資訊

本公司及子公司向主要營運決策者呈現之繼續營業部門稅後損益，與損益表內之收入、費用等係採用一致之衡量方式。本公司並未提供營運決策者總資產金額及總負債金額進行經營決策，因提供予營運決策者進行部門經營決策之報表與部門損益表並無差異，故無須予以調節。

(五) 產品別及勞務別之資訊

	110年度	109年度
膽固醇磷酸鹽結合劑	\$ 1,203,766	\$ 1,199,617
維他命D衍生物	605,813	590,128
消炎止痛劑	226,058	204,775
呼吸系統用藥	198,846	236,409
紫外線吸收劑	151,994	171,764
勞務收入	139,559	151,011
其他	616,370	521,753
合計	<u>\$ 3,142,406</u>	<u>\$ 3,075,457</u>

(六) 地區別資訊

本集團民國 110 年及 109 年度地區別資訊如下：

	110年度		109年度	
	收入	非流動資產	收入	非流動資產
印度	\$ 751,375	\$ -	\$ 631,397	\$ -
瑞士	333,461	-	231,730	-
臺灣	306,381	6,236,431	234,697	6,186,257
西班牙	290,044	-	82,898	-
加拿大	269,292	-	365,151	-
日本	253,814	-	253,235	2,209
德國	247,221	-	165,234	-
美國	116,200	-	222,768	-
荷蘭	88,441	-	361,460	-
其他	486,177	-	526,887	-
合計	<u>\$ 3,142,406</u>	<u>\$ 6,236,431</u>	<u>\$ 3,075,457</u>	<u>\$ 6,188,466</u>

(七) 重要客戶資訊

本集團民國 110 年無對單一客戶收入達合併損益表上營業收入金額 10% 以上之情事；民國 109 年度之明細如下：

	109年度	
	金額	部門
甲公司	\$ 354,120	原料藥
乙公司	343,779	原料藥

台耀化學股份有限公司及子公司

資金貸與他人

民國110年1月1日至12月31日

附表一

單位：新台幣仟元
(除特別註明者外)

編號	貸出資金之公司	貸與對象	往來項目	是否為關係人	本期最高金額	期末餘額	實際動支金額	利率區間	資金貸與性質(註1)	往來金額	有短期融通資金必要之原因	提列備抵呆帳金額	擔保品名稱	擔保品價值	對個別對象資金貸與限額	資金貸與總限額	備註
0	台耀化學股份有限公司	Formosa Laboratories Japan 株式會社	其他應收款-關係人	是	\$ 2,786	\$ -	\$ -	1.5%	2	\$ -	營運周轉	\$ -	無	\$ -	739,523	\$ 1,479,046	註2

註1：資金貸與性質應填列屬1. 業務往來或屬2. 有短期融通資金之必要者。

註2：本公司對外資金貸與：

(1) 個別對象資金貸與(短期融通)限額以不超過貸出資金公司最近期財務報表淨值之10%為限

(2) 資金貸與(短期融通)總限額以不超過貸出資金公司最近期財務報表淨值之20%為限

台耀化學股份有限公司及子公司
 期末持有有價證券情形（不包含投資子公司、關聯企業及合資控制部分）

民國110年12月31日

附表二

單位：新台幣千元
 （除特別註明者外）

持有之公司	有價證券種類及名稱	與有價證券發行人之關係	帳列科目	期 末				
				股 數	帳面金額	持股比例	公允價值	備註
台耀化學股份有限公司	台康生技股份有限公司普通股	無	透過損益按公允價值衡量之金融資產—非流動	18,855,818	\$ 2,102,424	6.28	\$ 2,102,424	無
台耀化學股份有限公司	東曜藥業股份有限公司普通股	無	透過損益按公允價值衡量之金融資產—流動	5,299,100	80,334	0.86	80,334	無
台耀化學股份有限公司	台睿生物科技股份有限公司普通股	無	透過損益按公允價值衡量之金融資產—流動	2,622,000	139,333	2.94	139,333	無
台耀化學股份有限公司	AG Global Inc特別股	無	透過損益按公允價值衡量之金融資產—非流動	1,041,666	-	1.84	-	無
台耀化學股份有限公司	Oncomatryx Biopharma, S. L. 普通股	無	透過其他綜合損益按公允價值衡量之金融資產—非流動	303,713	114,962	3.69	114,962	無
台昂生技股份有限公司	中租-KV可轉換公司債	無	透過損益按公允價值衡量之金融資產—流動	20,000	2,238	-	2,238	無

台耀化學股份有限公司及子公司
 母公司與子公司及各子公司間之業務關係及重要交易往來情形及金額

民國110年1月1日至12月31日

附表三

單位：新台幣千元
 (除特別註明者外)

編號 (註1)	交易人名稱	交易往來對象	與交易人之關係 (註2)		科目	金額(註4)	交易條件	佔合併總營收或總資產 之比率 (註3)
0	台耀化學股份有限公司	台新藥股份有限公司	1		營業收入	41,121	註5	1.31
1	Activus Pharma. Co., Ltd.	台新藥股份有限公司	3		其他應收款	94,112	註6	0.78

註1：母公司及子公司相互間之業務往來資訊應分別於編號欄註明，編號之填寫方法如下：

(1). 母公司填0。

(2). 子公司依公司別由阿拉伯數字1開始依序編號。

註2：與交易人之關係有以下三種，標示種類即可(若係母子公司間或各子公司間之同一筆交易，則無須重複揭露。如：母公司對子公司之交易，若母公司已揭露，則子公司部分無須重複揭露；子公司對子公司之交易，若其一子公司已揭露，則另一子公司無須重複揭露)：

(1). 母公司對子公司。

(2). 子公司對母公司。

(3). 子公司對子公司。

註3：交易往來金額佔合併總營收或總資產比率之計算，若屬資產負債項目者，以期末餘額佔合併總資產之方式計算；若屬損益項目者，以期中累積金額佔合併總營收之方式計算。

註4：上開揭露標準為達新台幣一千元以上者。惟上述關係人交易於編製合併報表時，業已沖銷。

註5：係提供勞務服務及技術授權，交易條件依雙方約定價格辦理，其中技術授權屬集團內事業之移轉，故未認列損益。

註6：主係民國107年度授權交易之應收款項，由雙方議定之收款條件辦理，交易價款為\$196,928，因屬集團內事業之移轉，故未認列損益。

台耀化學股份有限公司及子公司
被投資公司名稱、所在地區等相關資訊 (不含大陸被投資公司)

民國110年11月1日至12月31日

附表四

單位：新台幣千元
(除特別註明者外)

投資公司名稱	被投資公司名稱	所在地區	主要營業項目	原始投資金額		股數	期末持有 比率	帳面金額	被投資公司本 期損益		本期認列之 投資損益	備註
				本期末	去年年底				(\$)	(\$)		
台耀化學股份有限公司	台新藥股份有限公司	台灣	生技新藥之研究開發	\$ 578,979	\$ 502,947	46,080,763	46.63%	\$ 166,347	(\$ 400,883)	(\$ 199,490)		
台耀化學股份有限公司	台昂生技股份有限公司	台灣	生技新藥之研究開發	40,000	40,000	4,000,000	100.00%	13,457	3,156	3,156		
台耀化學股份有限公司	安而奇股份有限公司	台灣	原材料及中間體之代理買賣	2,716	2,716	271,620	45.00%	794	(988)	(445)		
台耀化學股份有限公司	Formosa Laboratories Japan 株式會社	日本	藥品及中間體之代理買賣	1,105	1,105	400	40.00%	7,319	22,864	9,617		
台耀化學股份有限公司	Epione Investment Cayman Limited	開曼群島	藥品、化學貿易及投資事業	8,172	4,698	284,000	100.00%	4,516	(305)	(305)		
Epione Investment Cayman Limited	Epione Investment HK Limited	香港	藥品、化學貿易及投資事業	6,866	3,587	240,500	100.00%	4,352	(111)	(111)		
台新藥股份有限公司	Activus Pharma. Co., Ltd.	日本	生技新藥之研究開發	274,633	274,633	1,942	99.23%	95,593	8,755	8,332		

台耀化學股份有限公司及子公司

主要股東資訊

民國110年12月31日

附表六

主要股東名稱	股份	
	持有股數	持股比例
程正鳴	7,743,848	6.43%

註1：本表主要股東資訊係由集保公司以每季底最後一個營業日，計算股東持有公司已完成無實體登錄交付(含庫藏股)之普通股及特別股合計達百分之五以上資料。至於公司財務報告所譚載股本與公司實際已完成無實體登錄交付股數，可能因編製計算基礎不同或有差異。

註2：上開資料如屬股東將持股交付信託，係以受託人開立信託專戶之委託人個別分戶揭示。至於股東依據證券交易法令辦理持股超過百分之十之內部人股權申報，其持股包括本人持股加計其交付信託且對信託財產具有運用決定權股份等，有關內部股權申報資料請參閱公開資訊觀測站。

台耀化學股份有限公司 公鑒：

查核意見

台耀化學股份有限公司(以下簡稱「台耀公司」)民國 110 年及 109 年 12 月 31 日之個體資產負債表，暨民國 110 年及 109 年 1 月 1 日至 12 月 31 日之個體綜合損益表、個體權益變動表、個體現金流量表，以及個體財務報表附註(包括重大會計政策彙總)，業經本會計師查核竣事。

依本會計師之意見，上開個體財務報表在所有重大方面係依照證券發行人財務報告編製準則編製，足以允當表達台耀公司民國 110 年及 109 年 12 月 31 日之個體財務狀況，暨民國 110 年及 109 年 1 月 1 日至 12 月 31 日之個體財務績效及個體現金流量。

查核意見之基礎

本會計師係依照會計師查核簽證財務報表規則及中華民國一般公認審計準則執行查核工作。本會計師於該等準則下之責任將於會計師查核個體財務報表之責任段進一步說明。本會計師所隸屬事務所受獨立性規範之人員已依中華民國會計師職業道德規範，與台耀公司保持超然獨立，並履行該規範之其他責任。本會計師相信已取得足夠及適切之查核證據，以作為表示查核意見之基礎。

關鍵查核事項

關鍵查核事項係指依本會計師之專業判斷，對台耀公司民國 110 年度個體財務報表之查核最為重要之事項。該等事項已於查核個體財務報表整體及形成查核意見之過程中予以因應，本會計師並不對該等事項單獨表示意見。

台耀公司民國 110 年度個體財務報表之關鍵查核事項如下：

關鍵查核事項-存貨評價

事項說明

存貨評價之會計政策，請詳個體財務報告附註四(十一)；存貨會計科目說明，請詳個體財務報告附註六(六)；存貨評價之會計估計及假設不確定性，請詳個體財務報告附註五(一)。

台耀公司經營原料藥之製造及銷售，原料藥之市場競爭激烈及具有效期之限制，逾期或過時陳舊之存貨產生跌價損失風險較高。由於存貨減損評價程序涉及主觀判斷而具估計不確定性，且台耀公司存貨金額重大，因此本會計師將存貨評價列為查核重要事項之一。

因應之查核程序

本會計師已執行之查核程序彙列如下：

1. 依對公司營運及產業性質之瞭解，評估其存貨備抵跌價損失所採用提列政策之合理性，比較財務報表期間係一採用。
2. 取得存貨淨變現價值報表，抽查其計算邏輯並測試相關參數，包含：銷貨及採購資料檔等之來源資料。
3. 取得各項存貨有效期限之資訊並抽查相關佐證文件，評估提列備抵跌價損失之合理性。
4. 核對存貨盤點過程取得的相關資訊，並詢問管理階層及與存貨攸關的相關人員，確認無重大存貨呆滯、剩餘、貨齡較久、過時或毀損項目漏列於存貨明細之情形。

關鍵查核事項-採用權益法之投資減損評估

事項說明

截至民國 110 年 12 月 31 日止，台耀公司轉投資之台新藥股份有限公司金額重大且投資時產生商譽。相關會計政策說明請詳個體財務報告附註四(十二)及(十六)；採用權益法之投資減損評估之會計估計與假設不確定性及投資資訊請詳個體財務報告附註五(二)及六(七)。

台耀公司係以相關研發專案之未來估計現金流量加以折現衡量現金產生單位之可回收金額作為評估是否減損之依據。由於上述採用權益法之投資金額重大且減損評估過程中所採用之評價模式有關預期可回收金額屬於重大會計估計事項，可回收金額中之現金流量涉及以未來年度之現金流量預測，故本會計師將採用權益法之投資減損評估列為查核重要事項之一。

因應之查核程序

本會計師已執行之查核程序彙列如下：

1. 了解管理階層對未來現金流量之估計流程，與該被投資公司未來年度預算一致。
2. 取得管理階層委任專家所出具之鑑價報告並執行下列查核程序：
 - (1) 評估所使用之評價模型與其所屬產業、環境及受評資產係屬合理。
 - (2) 預計未來現金流量中所使用之預期成長率及營業淨利率與歷史結果及經濟文獻

等外部資料比較。

(3)評估所使用折現率，與現金產生單位資本成本假設及類似資產報酬率比較。

3. 確認未來估計現金流量加以折現衡量現金產生單位可回收金額超過帳面價值而不致產生減損情形。

管理階層與治理單位對個體財務報表之責任

管理階層之責任係依照證券發行人財務報告編製準則編製允當表達之個體財務報表，且維持與個體財務報表編製有關之必要內部控制，以確保個體財務報表未存有導因於舞弊或錯誤之重大不實表達。

於編製個體財務報表時，管理階層之責任亦包括評估台耀公司繼續經營之能力、相關事項之揭露，以及繼續經營會計基礎之採用，除非管理階層意圖清算台耀公司或停止營業，或除清算或停業外別無實際可行之其他方案。

台耀公司之治理單位（含監察人）負有監督財務報導流程之責任。

會計師查核個體財務報表之責任

本會計師查核個體財務報表之目的，係對個體財務報表整體是否存有導因於舞弊或錯誤之重大不實表達取得合理確信，並出具查核報告。合理確信係高度確信，惟依照中華民國一般公認審計準則執行之查核工作無法保證必能偵出個體財務報表存有之重大不實表達。不實表達可能導因於舞弊或錯誤。如不實表達之個別金額或彙總數可合理預期將影響個體財務報表使用者所作之經濟決策，則被認為具有重大性。

本會計師依照中華民國一般公認審計準則查核時，運用專業判斷並保持專業上之懷疑。本會計師亦執行下列工作：

1. 辨認並評估個體財務報表導因於舞弊或錯誤之重大不實表達風險；對所評估之風險設計及執行適當之因應對策；並取得足夠及適切之查核證據以作為查核意見之基礎。因舞弊可能涉及共謀、偽造、故意遺漏、不實聲明或踰越內部控制，故未偵出導因於舞弊之重大不實表達之風險高於導因於錯誤者。
2. 對與查核攸關之內部控制取得必要之瞭解，以設計當時情況下適當之查核程序，惟其目的非對台耀公司內部控制之有效性表示意見。
3. 評估管理階層所採用會計政策之適當性，及其所作會計估計與相關揭露之合理性。
4. 依據所取得之查核證據，對管理階層採用繼續經營會計基礎之適當性，以及使台耀

公司繼續經營之能力可能產生重大疑慮之事件或情況是否存在重大不確定性，作出結論。本會計師若認為該等事件或情況存在重大不確定性，則須於查核報告中提醒個體財務報表使用者注意個體財務報表之相關揭露，或於該等揭露係屬不適當時修正查核意見。本會計師之結論係以截至查核報告日所取得之查核證據為基礎。惟未來事件或情況可能導致台耀公司不再具有繼續經營之能力。

5. 評估個體財務報表（包括相關附註）之整體表達、結構及內容，以及個體財務報表是否允當表達相關交易及事件。
6. 對於台耀公司內組成個體之財務資訊取得足夠及適切之查核證據，以對個體財務報表表示意見。本會計師負責個體查核案件之指導、監督及執行，並負責形成個體財務報表之查核意見。

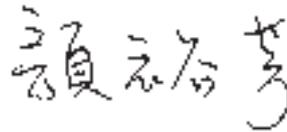
本會計師與治理單位溝通之事項，包括所規劃之查核範圍及時間，以及重大查核發現（包括於查核過程中所辨認之內部控制顯著缺失）。

本會計師亦向治理單位提供本會計師所隸屬事務所受獨立性規範之人員已遵循中華民國會計師職業道德規範中有關獨立性之聲明，並與治理單位溝通所有可能被認為會影響會計師獨立性之關係及其他事項（包括相關防護措施）。

本會計師從與治理單位溝通之事項中，決定對台耀公司民國 110 年度個體財務報表查核之關鍵查核事項。本會計師於查核報告中敘明該等事項，除非法令不允許公開揭露特定事項，或在極罕見情況下，本會計師決定不於查核報告中溝通特定事項，因可合理預期此溝通所產生之負面影響大於所增進之公眾利益。

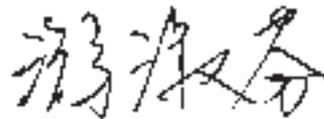
資 誠 聯 合 會 計 師 事 務 所

顏裕芳



會計師

游淑芬



金融監督管理委員會

核准簽證文號：金管證審字第 1080323093 號

金管證審字第 1030027246 號

中 華 民 國 1 1 1 年 3 月 1 0 日

台耀化學股份有限公司
個體資產負債表
民國110年及109年12月31日



單位：新台幣仟元

資	產	附註	110年12月31日			109年12月31日		
			金	額	%	金	額	%
流動資產								
1100	現金及約當現金	六(一)	\$	505,438	4	\$	527,285	5
1110	透過損益按公允價值衡量之金融資產—流動	六(二)		361,708	3		211,224	2
1136	按攤銷後成本衡量之金融資產—流動	六(四)		-	-		20,000	-
1140	合約資產—流動	六(二十一)		-	-		275	-
1150	應收票據淨額	六(五)		2,586	-		-	-
1170	應收帳款淨額	六(五)		758,855	7		744,746	8
1180	應收帳款—關係人淨額	七		18,986	-		18,074	-
1200	其他應收款			28,634	-		18,798	-
1210	其他應收款—關係人	七		675	-		2,969	-
1220	本期所得稅資產			-	-		3,729	-
130X	存貨	六(六)		1,639,197	14		1,451,051	15
1410	預付款項			63,765	1		81,446	1
1470	其他流動資產			3,792	-		5,014	-
11XX	流動資產合計			3,383,636	29		3,084,611	31
非流動資產								
1510	透過損益按公允價值衡量之金融資產—非流動	六(二)		1,960,383	17		786,127	8
1517	透過其他綜合損益按公允價值衡量之金融資產—非流動	六(三)		114,962	1		58,990	1
1550	採用權益法之投資	六(七)		192,433	2		127,782	1
1600	不動產、廠房及設備	六(八)及八		5,844,675	50		5,743,770	57
1755	使用權資產			47,822	-		42,738	-
1780	無形資產			35,139	-		39,906	-
1840	遞延所得稅資產	六(二十八)		72,302	-		89,367	1
1900	其他非流動資產	六(八)(九)		92,777	1		132,263	1
15XX	非流動資產合計			8,360,493	71		7,020,943	69
1XXX	資產總計		\$	11,744,129	100	\$	10,105,554	100

(續次頁)

台耀化學股份有限公司
個體資產負債表
民國110年及109年12月31日



單位：新台幣仟元

負債及權益		附註	110年12月31日	109年12月31日
			金 額 %	金 額 %
流動負債				
2100	短期借款	六(十一)及八	\$ 1,017,388	9
2110	應付短期票券	六(十)	159,939	1
2130	合約負債—流動	六(二十一)	120,220	1
2150	應付票據		1,636	-
2170	應付帳款		202,418	2
2200	其他應付款	六(十二)	528,374	5
2230	本期所得稅負債		22,891	-
2280	租賃負債—流動		24,979	-
2320	一年或一營業週期內到期長期負債	六(十三)(十四)及八	284,861	2
2399	其他流動負債—其他		20,233	-
21XX	流動負債合計		<u>2,382,939</u>	<u>20</u>
非流動負債				
2540	長期借款	六(十四)及八	1,906,992	17
2570	遞延所得稅負債	六(二十八)	18,512	-
2580	租賃負債—非流動		23,080	-
2600	其他非流動負債	六(七)(十五)	17,376	-
25XX	非流動負債合計		<u>1,965,960</u>	<u>17</u>
2XXX	負債總計		<u>4,348,899</u>	<u>37</u>
權益				
股本				
3110	普通股股本		1,202,560	10
資本公積				
3200	資本公積	六(十三)(十八)	3,503,382	30
保留盈餘				
3310	法定盈餘公積	六(十九)	319,935	3
3320	特別盈餘公積		20	-
3350	未分配盈餘		2,320,072	20
其他權益				
3400	其他權益	六(二十)	49,261	-
3XXX	權益總計		<u>7,395,230</u>	<u>63</u>
重大或有負債及未認列之合約承諾 九				
重大之期後事項 十一				
3X2X	負債及權益總計		<u>\$ 11,744,129</u>	<u>100</u>
			<u>\$ 10,105,554</u>	<u>100</u>

後附個體財務報表附註為本個體財務報告之一部分，請併同參閱。

董事長：程正禹



經理人：程正禹



會計主管：羅玉貞




 台耀化學股份有限公司
 個體綜合損益表
 民國110年及109年1月1日至12月31日

單位：新台幣仟元
 (除每股盈餘為新台幣元外)

項目	附註	110 年 度		109 年 度	
		金 額	%	金 額	%
4000 營業收入	六(二十一)及七	\$ 3,169,023	100	\$ 3,108,083	100
5000 營業成本	六(六)(二十六)				
	(二十七)	(2,189,585)	(69)	(2,154,938)	(69)
5900 營業毛利		979,438	31	953,145	31
5910 未實現銷貨利益		(14,025)	(1)	-	-
5920 已實現銷貨利益		2,693	-	2,401	-
5950 營業毛利淨額		968,106	30	955,546	31
營業費用	六(二十六)				
	(二十七)				
6100 推銷費用		(170,921)	(5)	(135,204)	(4)
6200 管理費用		(261,684)	(8)	(185,782)	(6)
6300 研究發展費用		(351,326)	(11)	(354,070)	(12)
6450 預期信用減損利益(損失)	十二(二)	13,872	-	(30,728)	(1)
6000 營業費用合計		(770,059)	(24)	(705,784)	(23)
6900 營業利益		198,047	6	249,762	8
營業外收入及支出					
7100 利息收入	六(二十二)及七	298	-	584	-
7010 其他收入	六(二十三)及七	25,277	1	27,150	1
7020 其他利益及損失	六(二)(二十四)	1,280,396	41	320,906	10
7050 財務成本	六(二十五)	(25,844)	(1)	(28,418)	(1)
7070 採用權益法認列之子公司、關聯企業及合資損益之份額	六(七)	(187,467)	(6)	(137,540)	(4)
7000 營業外收入及支出合計		1,092,660	35	182,682	6
7900 稅前淨利		1,290,707	41	432,444	14
7950 所得稅費用	六(二十八)	(41,611)	(2)	(32,410)	(1)
8200 本期淨利		\$ 1,249,096	39	\$ 400,034	13

(續次頁)

台耀化學股份有限公司
個體綜合損益表
民國110年及109年1月1日至12月31日



單位：新台幣仟元
(除每股盈餘為新台幣元外)

項目	附註	110 年 度			109 年 度		
		金 額	%		金 額	%	
其他綜合損益(淨額)							
不重分類至損益之項目							
8311	確定福利計畫之再衡量數	六(十五)	\$ 1,682	-	(\$ 2,648)	-	
8316	透過其他綜合損益按公允價值 衡量之權益工具投資未實現評 價損益	六(三)	55,972	2	3,456	-	
8349	與不重分類之項目相關之所得 稅	六(二十八)	(336)	-	529	-	
8310	不重分類至損益之項目總額		57,318	2	1,337	-	
後續可能重分類至損益之項目							
8361	國外營運機構財務報表換算之 兌換差額		(8,054)	-	177	-	
8399	與可能重分類之項目相關之所 得稅	六(二十八)	1,611	-	(35)	-	
8360	後續可能重分類至損益之項 目總額		(6,443)	-	142	-	
8300	其他綜合損益(淨額)		\$ 50,875	2	\$ 1,479	-	
8500	本期綜合損益總額		\$ 1,299,971	41	\$ 401,513	13	
基本每股盈餘							
9750	基本每股盈餘	六(二十九)	\$ 10.92		\$ 3.78		
稀釋每股盈餘							
9850	稀釋每股盈餘	六(二十九)	\$ 10.32		\$ 3.46		

後附個體財務報表附註為本個體財務報告之一部分，請併同參閱。

董事長：程正禹



經理人：程正禹



會計主管：羅玉貞




 台耀化學股份有限公司
 個體現金流量表
 民國110年及109年1月1日至12月31日

單位：新台幣仟元

	附註	110 年度	109 年度
營業活動之現金流量			
本期稅前淨利		\$ 1,290,707	\$ 432,444
調整項目			
收益費損項目			
折舊費用	六(二十六)	439,938	415,649
攤銷費用	六(二十六)	12,770	11,773
預期信用減損(利益)損失	十二(二)	(13,872)	30,728
透過損益按公允價值衡量之金融資產淨利益	六(二十四)	(1,292,184)	(375,725)
利息費用	六(二十五)	25,844	28,418
利息收入	六(二十二)	(298)	(584)
採用權益法認列之子公司、關聯企業及合資損失之份額	六(七)	187,467	137,540
聯屬公司間未(已)實現銷貨利益		11,332	(2,401)
處分不動產、廠房及設備(利益)損失	六(二十四)	(310)	626
租賃修改利益	六(二十四)	(139)	(215)
預付設備款(表列其他非流動資產)轉列費用數		8,041	4,618
員工認股權酬勞成本	六(十六)	-	127
與營業活動相關之資產/負債變動數			
與營業活動相關之資產之淨變動			
合約資產		275	9,188
應收票據		(2,586)	1,882
應收帳款		(238)	47,220
應收帳款－關係人		(911)	(1,166)
其他應收款		(9,836)	(1,959)
其他應收款－關係人		2,294	290
存貨		(188,146)	(203,871)
預付款項		17,681	20,431
其他流動資產		1,222	(2,088)
其他非流動資產		(1,955)	(1,675)
與營業活動相關之負債之淨變動			
合約負債－流動		78,165	32,229
應付票據		1,636	-
應付帳款		(5,720)	42,157
其他應付款		141,816	56,641
其他流動負債		14,439	4,494
營運產生之現金流入		717,432	686,771
收取之利息		298	584
支付之利息(不含利息資本化)		(19,710)	(18,173)
支付之所得稅		(33,030)	(27)
營業活動之淨現金流入		664,990	669,155

(續次頁)

台耀化學股份有限公司
個體現金流量表
民國110年及109年1月1日至12月31日



單位：新台幣仟元

	附註	110 年度	109 年度
<u>投資活動之現金流量</u>			
按攤銷後成本衡量之金融資產減少		\$ 20,000	\$ -
取得透過損益按公允價值衡量之金融資產		(200,440)	(73,976)
處分透過損益按公允價值衡量之金融資產		167,394	216,850
取得採用權益法之投資		(79,506)	(297)
取得採用權益法之投資現金股利		51	-
取得不動產、廠房及設備(含資本化利息)	六(三十一)	(383,162)	(757,904)
處分不動產、廠房及設備		310	228
取得無形資產		(4,216)	(3,625)
存出保證金減少		8,045	331
預付設備款(表列其他非流動資產)增加	六(八)	(125,395)	(245,013)
投資活動之淨現金流出		(596,919)	(863,406)
<u>籌資活動之現金流量</u>			
短期借款(減少)增加		(80,680)	205,702
應付短期票券(減少)增加		(9,958)	49,946
舉借長期借款		3,450,203	4,754,080
償還長期借款(含一年內到期部分)		(3,420,040)	(4,967,236)
租賃本金償還		(26,943)	(28,041)
現金增資		-	343,240
公司債到期清償	六(十三)	(2,500)	-
籌資活動之淨現金(流出)流入		(89,918)	357,691
本期現金及約當現金(減少)增加數		(21,847)	163,440
期初現金及約當現金餘額		527,285	363,845
期末現金及約當現金餘額		\$ 505,438	\$ 527,285

後附個體財務報表附註為本個體財務報告之一部分，請併同參閱。

董事長：程正禹



經理人：程正禹



會計主管：羅玉貞



台耀化學股份有限公司
個體財務報表附註
民國110年度及109年度

單位：新台幣仟元
(除特別註明者外)

一、公司沿革

台耀化學股份有限公司(以下簡稱台耀公司)設立於民國84年12月，並於同年開始營業，主要係從事原料藥等批發及製造。

為加強營運能力、擴大經營規模及節約管理成本，於民國97年6月6日經股東會決議與聯僑生物科技股份有限公司(以下簡稱聯僑公司)進行合併，合併基準日為民國97年7月1日，以台耀公司為存續公司。聯僑公司於民國73年7月成立於桃園縣蘆竹鄉，主要業務為紫外線吸收劑之製造及銷售。

台耀公司與聯僑公司合併後(以下簡稱「本公司」)主要業務為原料藥之製造及銷售，其原料藥主要區分為醫療用原料藥及紫外線吸收劑，並自民國100年3月1日起在臺灣證券交易所掛牌買賣。截至民國110年12月31日止，本公司之額定及實收資本總額分別為\$1,600,000及\$1,202,560，每股面額10元。

二、通過財務報告之日期及程序

本個體財務報告已於民國111年3月10日經董事會通過發布。

三、新發布及修訂準則及解釋之適用

(一)已採用金融監督管理委員會(以下簡稱「金管會」)認可之新發布、修正後國際財務報導準則之影響

下表彙列金管會認可之民國110年適用之國際財務報導準則之新發布、修正及修訂之準則及解釋：

<u>新發布/修正/修訂準則及解釋</u>	<u>國際會計準則理事會 發布之生效日</u>
國際財務報導準則第4號之修正「暫時豁免適用國際財務報導準則第9號之延長」	民國110年1月1日
國際財務報導準則第9號、國際會計準則第39號、國際財務報導準則第7號、國際財務報導準則第4號及國際財務報導準則第16號之第二階段修正「利率指標變革」	民國110年1月1日
國際財務報導準則第16號之修正「2021年6月30日後之新型冠狀病毒肺炎相關租金減讓」	民國110年4月1日(註)

註：金管會允許提前於民國110年1月1日適用。

本公司經評估上述準則及解釋對本公司財務狀況與財務績效並無重大影響。

(二) 尚未採用金管會認可之新發布、修正後國際財務報導準則之影響

下表彙列金管會認可之民國 111 年適用之國際財務報導準則之新發布、修正及修訂之準則及解釋：

<u>新發布/修正/修訂準則及解釋</u>	<u>國際會計準則理事會 發布之生效日</u>
國際財務報導準則第3號之修正「對觀念架構之索引」	民國111年1月1日
國際會計準則第16號之修正「不動產、廠房及設備：達到預定使用狀態前之價款」	民國111年1月1日
國際會計準則第37號之修正「虧損性合約—履行合約之成本」	民國111年1月1日
2018-2020週期之年度改善	民國111年1月1日

本公司經評估上述準則及解釋對本公司財務狀況與財務績效並無重大影響。

(三) 國際會計準則理事會已發布但尚未經金管會認可之國際財務報導準則之影響

下表彙列國際會計準則理事會已發布但尚未納入金管會認可之國際財務報導準則之新發布、修正及修訂之準則及解釋：

<u>新發布/修正/修訂準則及解釋</u>	<u>國際會計準則理事會 發布之生效日</u>
國際財務報導準則第10號及國際會計準則第28號之修正「投資者與其關聯企業或合資間之資產出售或投入」	待國際會計準則理事會決定
國際財務報導準則第17號「保險合約」	民國112年1月1日
國際財務報導準則第17號「保險合約」之修正	民國112年1月1日
國際財務報導準則第17號之修正「初次適用國際財務報導準則第17號及國際財務報導準則第9號—比較資訊」	民國112年1月1日
國際會計準則第1號之修正「負債之流動或非流動分類」	民國112年1月1日
國際會計準則第1號之修正「會計政策之揭露」	民國112年1月1日
國際會計準則第8號之修正「會計估計之定義」	民國112年1月1日
國際會計準則第12號之修正「與單一交易所產生之資產及負債有關之遞延所得稅」	民國112年1月1日

本公司經評估上述準則及解釋對本公司財務狀況與財務績效並無重大影響。

四、重大會計政策之彙總說明

編製本個體財務報告所採用之主要會計政策說明如下。除另有說明外，此等政策在所有報導期間一致地適用。

(一) 遵循聲明

本個體財務報告係依據證券發行人財務報告編製準則編製。

(二) 編製基礎

1. 除下列重要項目外，本個體財務報告係按歷史成本編製：

- (1) 按公允價值衡量之透過損益按公允價值衡量之金融資產及負債(包括衍生工具)。
- (2) 按公允價值衡量之透過其他綜合損益按公允價值衡量之金融資產。
- (3) 按退休基金資產減除確定福利義務現值之淨額認列之確定福利負債。

2. 編製符合金管會認可之國際財務報導準則、國際會計準則、解釋及解釋公告(以下簡稱 IFRSs)之財務報告需要使用一些重要會計估計，在應用本公司的會計政策過程中亦需要管理階層運用其判斷，涉及高度判斷或複雜性之項目，或涉及個體財務報告之重大假設及估計之項目，請詳附註五說明。

(三) 外幣換算

本公司之財務報告所列之項目係以營運所處主要經濟環境之貨幣(即功能性貨幣)衡量。本個體財務報告係以本公司之功能性貨幣「新台幣」作為表達貨幣列報。

1. 外幣交易及餘額

- (1) 外幣交易採用交易日或衡量日之即期匯率換算為功能性貨幣，換算此等交易產生之換算差額認列為當期損益。
- (2) 外幣貨幣性資產及負債餘額，按資產負債表日之即期匯率評價調整，因調整而產生之換算差額認列為當期損益。
- (3) 外幣非貨幣性資產及負債餘額之換算差額為公允價值損益之一部份。屬透過損益按公允價值衡量者，按資產負債表日之即期匯率評價調整，因調整而產生之兌換差額認列為當期損益；屬透過其他綜合損益按公允價值衡量者，按資產負債表日之即期匯率評價調整，因調整而產生之兌換差額認列於其他綜合損益項目；屬非按公允價值衡量者，則按初始交易日之歷史匯率衡量。
- (4) 所有兌換損益於損益表之其他利益及損失列報。

2. 國外營運機構之換算

功能性貨幣與表達貨幣不同之所有集團個體及關聯企業，其經營結果和財務狀況以下列方式換算為表達貨幣：

- (1) 表達於每一資產負債表之資產及負債係以該資產負債表日之收盤匯率換算；
- (2) 表達於每一綜合損益表之收益及費損係以當期平均匯率換算；及
- (3) 所有因換算而產生之兌換差額認列為其他綜合損益。

(四) 資產負債區分流動及非流動之分類標準

1. 資產符合下列條件之一者，分類為流動資產：

- (1) 預期將於正常營業週期中實現該資產，或意圖將其出售或消耗者。
- (2) 主要為交易目的而持有者。
- (3) 預期於資產負債表日後十二個月內實現者。
- (4) 現金或約當現金，但於資產負債表日後至少十二個月交換或用以清償負債受到限制者除外。

本公司將所有不符合上述條件之資產分類為非流動。

2. 負債符合下列條件之一者，分類為流動負債：

- (1) 預期將於正常營業週期中清償者。
- (2) 主要為交易目的而持有者。
- (3) 預期於資產負債表日後十二個月內到期清償者。
- (4) 不能無條件將清償期限遞延至資產負債表日後至少十二個月者。負債之條款，可能依交易對方之選擇，以發行權益工具而導致清償者，不影響其分類。

本公司將所有不符合上述條件之負債分類為非流動。

(五) 透過損益按公允價值衡量之金融資產

1. 係指非屬按攤銷後成本衡量或透過其他綜合損益按公允價值衡量之金融資產。屬按攤銷後成本衡量或透過其他綜合損益按公允價值衡量之金融資產，當可消除或重大減少衡量或認列不一致時，本公司於原始認列時指定為透過損益按公允價值衡量之金融資產。
2. 本公司對於符合慣例交易之透過損益按公允價值衡量之金融資產係採用交易日會計。
3. 本公司於原始認列時按公允價值衡量，相關交易成本認列於損益，後續按公允價值衡量，其利益或損失認列於損益。
4. 當收取股利之權利確立，與股利有關之經濟效益很有可能流入，及股利金額能可靠衡量時，本公司於損益認列股利收入。

(六) 透過其他綜合損益按公允價值衡量之金融資產

1. 係指原始認列時作一不可撤銷之選擇，將非持有供交易之權益工具投資的公允價值變動列報於其他綜合損益。
2. 本公司對於符合交易慣例之透過其他綜合損益按公允價值衡量之金融資產係採用交易日會計。
3. 本公司於原始認列時按其公允價值加計交易成本衡量，後續按公允價值衡量，屬權益工具之公允價值變動認列於其他綜合損益，於除列時，先前

認列於其他綜合損益之累積利益或損失後續不得重分類至損益，轉列至保留盈餘項下。當收取股利之權利確立，與股利有關之經濟效益很有可能流入，及股利金額能可靠衡量時，本公司於損益認列股利收入。

(七) 按攤銷後成本衡量之金融資產

本公司持有不符合約當現金之定期存款，因持有期間短，折現之影響不重大，係以投資金額衡量。

(八) 應收帳款及票據

1. 係指依合約約定，已具無條件收取因移轉商品或勞務所換得對價金額權利之帳款及票據。
2. 屬未付息之短期應收帳款及票據，因折現之影響不大，本公司係以原始發票金額衡量。

(九) 金融資產減損

本公司於每一資產負債表日，就按攤銷後成本衡量之金融資產，考量所有合理且可佐證之資訊(包括前瞻性者)後，對自原始認列後信用風險並未顯著增加者，按 12 個月預期信用損失金額衡量備抵損失；對自原始認列後信用風險已顯著增加者，按存續期間預期信用損失金額衡量備抵損失；就不包含重大財務組成部分之應收帳款或合約資產，按存續期間預期信用損失金額衡量備抵損失。

(十) 金融資產之除列

當本公司對收取來自金融資產現金流量之合約權利失效時，將除列金融資產。

(十一) 存貨

存貨按成本與淨變現價值孰低者衡量，成本依加權平均法決定。製成品及在製品之成本包括原料、直接人工、其他直接成本及生產相關之製造費用(按正常產能分攤)，惟不包括借款成本。比較成本與淨變現價值孰低時，採逐項比較法，淨變現價值係指在正常營業過程中之估計售價減除至完工尚須投入之估計成本及相關變動銷售費用後之餘額。

(十二) 採用權益法之投資/子公司及關聯企業

1. 子公司指受本公司控制之個體(包括結構型個體)，當本公司暴露於來自對該個體之參與之變動報酬或對該等變動報酬享有權利，且透過對該個體之權力有能力影響該等報酬時，本公司即控制該個體。
2. 本公司與子公司間交易所產生之重大未實現損益業已銷除。子公司之會計政策與本公司採用之政策一致。
3. 本公司對子公司取得後之損益份額認列為當期損益，對其取得後之其

他綜合損益份額則認列為其他綜合損益。如本公司對子公司所認列之損失份額等於或超過在該子公司之權益時，本公司繼續按持股比例認列損失。

4. 對子公司持股之變動若未導致喪失控制(與非控制權益之交易)，係作為權益交易處理，亦即視為與業主間進行之交易。非控制權益之調整金額與所支付或收取對價之公允價值間之差額係直接認列為權益。
5. 關聯企業指所有本公司對其重大影響而無控制之個體，一般係直接或間接持有其 20%以上表決權之股份。本公司對關聯企業之投資採用權益法處理，取得時依成本認列。
6. 本公司對關聯企業取得後之損益份額認列為當期損益，對其取得後之其他綜合損益份額則認列為其他綜合損益。如本公司對任一關聯企業之損失份額等於或超過其在該關聯企業之權益(包括任何其他無擔保之應收款)，本公司不認列進一步之損失，除非本公司對該關聯企業有背書保證、資金貸與或意圖繼續支持該被投資公司則按持股比例繼續認列投資損失。
7. 依「證券發行人財務報告編製準則」規定，個體財務報告當期損益及其他綜合損益應與合併基礎編製之財務報告中當期損益及其他綜合損益歸屬於母公司業主之分攤數相同，個體財務報告業主權益應與合併基礎編製之財務報告中歸屬於母公司業主之權益相同。

(十三) 不動產、廠房及設備

1. 不動產、廠房及設備係以取得成本為入帳基礎，並將購建期間之有關利息資本化。
2. 後續成本只有在與該項目有關之未來經濟效益很有可能流入本公司，且該項目之成本能可靠衡量時，才包括在資產之帳面金額或認列為一項單獨資產。被重置部分之帳面金額應除列。所有其他維修費用於發生時認列為當期損益。
3. 不動產、廠房及設備之後續衡量採成本模式，除土地不提折舊外，其他按估計耐用年限以直線法計提折舊。不動產、廠房及設備各項組成若屬重大則單獨提列折舊。
4. 本公司於每一財務年度結束日對各項資產之殘值、耐用年限及折舊方法進行檢視，若殘值及耐用年限之預期值與先前之估計不同時，或資產所含之未來經濟效益之預期消耗型態已有重大變動，則自變動發生日起依國際會計準則第 8 號「會計政策、會計估計變動及錯誤」之會計估計變動規定處理。各項資產之耐用年限如下：

房屋及建築	2~50年
機器設備	2~15年
水電設備	7~20年
試驗設備	2~13年
污染防治設備	5~15年
辦公設備	2~10年
租賃改良	5~15年
其他設備	2~20年

(十四) 承租人之租賃交易－使用權資產/租賃負債

1. 租賃資產於可供本公司使用之日認列為使用權資產及租賃負債。當租賃合約係屬短期租賃或低價值標的資產之租賃時，將租賃給付採直線法於租賃期間認列為費用。
2. 租賃負債於租賃開始日將尚未支付之租賃給付按本公司增額借款利率折現後之現值認列，租賃給付包括固定給付減除可收取之任何租賃誘因及取決於某項指數或費率之變動租賃給付；後續採利息法按攤銷後成本法衡量，於租賃期間提列利息費用。當非屬合約修改造造成租賃期間或租賃給付變動時，將重評估租賃負債，並將再衡量數調整使用權資產。
3. 使用權資產於租賃開始日按成本認列，成本包括：
 - (1) 租賃負債之原始衡量金額；
 - (2) 於開始日或之前支付之任何租賃給付；及
 - (3) 發生之任何原始直接成本；
 後續採成本模式衡量，於使用權資產之耐用年限屆滿時或租賃期間屆滿時兩者之較早者，提列折舊費用。當租賃負債重評估時，使用權資產將調整租賃負債之任何再衡量數。

(十五) 無形資產

電腦軟體以取得成本為入帳基礎，按估計經濟耐用年數採直線法攤銷，攤銷年限為 3~10 年。

(十六) 非金融資產減損

本公司於資產負債表日針對有減損跡象之資產，估計其可回收金額，當可回收金額低於其帳面價值時，則認列減損損失。可回收金額係指一項資產之公允價值減處分成本或其使用價值，兩者較高者。當以前年度已認列資產減損之情況不存在或減少時，則迴轉減損損失，惟迴轉減損損失而增加之資產帳面金額，不超過該資產若未認列減損損失情況下減除折舊或攤銷後之帳面金額。

(十七) 借款

係指向銀行借入之長、短期款項。本公司於原始認列時按其公允價值減除交易成本衡量，後續就減除交易成本後之價款與贖回價值之任何差額，採有效利息法按攤銷程序於流通期間內認列利息費用於損益。

(十八) 應付帳款及票據

1. 係指因賒購原物料、商品或勞務所發生之債務及因營業與非因營業而發生之應付票據。
2. 屬未付息之短期應付帳款及票據，因折現之影響不大，本公司係以原始發票金額衡量。

(十九) 應付可轉換公司債

本公司發行之應付可轉換公司債，嵌入有轉換權(即持有人可選擇轉換為本公司普通股之權利，且為固定金額轉換固定數量之股份)及買回權。於初始發行時將發行價格依發行條件區分為金融資產、金融負債或權益，其處理如下：

1. 嵌入之買回權：於原始認列時以其公允價值之淨額帳列「透過損益按公允價值衡量之金融資產」；後續於資產負債表日，按當時之公允價值評價，差額認列「透過損益按公允價值衡量之金融資產利益或損失」。
2. 公司債之主契約：於原始認列時按公允價值衡量，與贖回價值間之差額認列為應付公司債溢折價；後續採有效利息法按攤銷程序於流通期間內認列於損益，作為「財務成本」之調整項目。
3. 嵌入之轉換權(符合權益之定義)：於原始認列時，就發行金額扣除上述「透過損益按公允價值衡量之金融資產」及「應付公司債」後之剩餘價值帳列「資本公積－認股權」，後續不再重新衡量。
4. 發行之任何直接歸屬之交易成本，按上述各項組成之原始帳面金額比例分配至各負債及權益之組成部分。
5. 當持有人轉換時，帳列負債組成部分(包括「應付公司債」及「透過損益按公允價值衡量之金融資產」)按其分類之後續衡量方法處理，再以前述依負債組成部分之帳面價值加計「資本公積－認股權」之帳面價值作為換出普通股之發行成本。

(二十) 金融負債之除列

本公司於合約明定之義務履行、取消或到期時，除列金融負債。

(二十一) 金融資產及負債之互抵

當有法律上可執行之權利將所認列之金融資產及負債金額抵銷，且意圖以淨額基礎交割或同時實現資產及清償負債時，始可將金融資產及

金融負債互抵，並於資產負債表中以淨額表達。

(二十二) 員工福利

1. 短期員工福利

短期員工福利係以預期支付之非折現金額衡量，並於相關服務提供時認列為費用。

2. 退休金

(1) 確定提撥計畫

對於確定提撥計畫，係依權責發生基礎將應提撥之退休基金數額認列為當期之退休金成本。預付提撥金於可退還現金或減少未來給付之範圍內認列為資產。

(2) 確定福利計畫

A. 確定福利計畫下之淨義務係以員工當期或過去服務所賺得之未來福利金額折現計算，並以資產負債表日之確定福利義務現值減除計畫資產之公允價值。確定福利淨義務每年由精算師採用預計單位福利法計算，折現率係使用資產負債表日與確定福利計畫之貨幣及期間一致之政府公債（於資產負債表日）之市場殖利率。

B. 確定福利計畫產生再衡量數於發生當期認列於其他綜合損益，並表達於保留盈餘。

3. 員工酬勞及董監酬勞

員工酬勞及董監事酬勞係於具法律或推定義務且金額可合理估計時，認列為費用及負債。嗣後決議實際配發金額與估列金額有差異時，則按會計估計變動處理。

(二十三) 員工股份基礎給付

以權益交割之股份基礎給付協議係於給與日以所給與權益商品之公允價值衡量所取得之員工勞務，於既得期間認列為酬勞成本，並相對調整權益。權益商品之公允價值應反映市價既得條件及非既得條件之影響。認列之酬勞成本係隨著預期將符合服務條件及非市價既得條件之獎酬數量予以調整，直至最終認列金額係以既得日既得數量認列。前述股份基礎給付協議之給予日係以認購價格及股數均已確定之日。

(二十四) 所得稅

1. 所得稅費用包含當期及遞延所得稅。除與列入其他綜合損益或直接列入權益之項目有關之所得稅分別列入其他綜合損益或直接列入權益外，所得稅係認列於損益。

2. 本公司依據資產負債表日已立法或已實質性立法之稅率計算當期所得稅。管理階層就適用所得稅相關法規定期評估所得稅申報之狀況，並在適用情況下根據預期須向稅捐機關支付之稅款估列所得稅負債。未分配盈餘依所得稅法加徵之所得稅，嗣盈餘產生年度之次年度於股東會通過盈餘分派案後，始就實際盈餘之分派情形，認列未分配盈餘所得稅費用。
3. 遞延所得稅採用資產負債表法，按資產及負債之課稅基礎與其於個體資產負債表之帳面金額所產生之暫時性差異認列。遞延所得稅採用在資產負債表日已立法或已實質性立法，並於有關之遞延所得稅資產實現或遞延所得稅負債清償時預期適用之稅率及稅法為準。
4. 遞延所得稅資產於暫時性差異很有可能用以抵減未來應課稅所得之範圍內認列，並於每一資產負債表日重評估未認列及已認列之遞延所得稅資產。
5. 當有法定執行權將所認列之當期所得稅資產及負債金額互抵且有意圖以淨額基礎清償或同時實現資產及清償負債時，始將當期所得稅資產及當期所得稅負債互抵；當有法定執行權將當期所得稅資產及當期所得稅負債互抵。

(二十五) 股本

普通股分類為權益。直接歸屬於發行新股或認股權之增額成本以扣除所得稅後之淨額於權益中列為價款減項。

(二十六) 股利分配

分派予本公司股東之股利於本公司股東會決議分派股利時於財務報告認列，分派現金股利認列為負債。

(二十七) 收入認列

1. 商品銷售

- (1) 本公司製造並銷售醫療用原料藥及紫外線吸收劑等相關產品，銷貨收入於產品之控制移轉予客戶時認列，即當產品被交付予客戶，客戶對於產品銷售之通路及價格具有裁量權，且本公司並無尚未履行之履約義務可能影響接受該產品時。當產品被運送至指定地點，陳舊過時及滅失之風險已移轉予客戶，且客戶依據銷售合約接受產品，或有客觀證據證明所有接受標準皆已滿足時，商品交付方屬發生。
- (2) 應收帳款於商品交付予客戶時認列，依交易條件之時點，本公司對合約價款具無條件權利，僅須時間經過即可自客戶收取對價。

2. 研究開發收入

本公司提供藥物研究開發等相關服務。勞務收入於服務提供予客戶之財務報導期間內認列為收入。固定價格合約之收入係以資產負債表日止已實際提供之服務占全部應提供服務之比例認列，服務之完工比例係以截至財務報導日止已履行之勞務占應履行總勞務之比例估計。客戶依照所協議之付款時間表支付合約價款，當本公司已提供之服務超過客戶應付款時認列為合約資產，若客戶應付款超過本公司已提供之服務時則認列為合約負債。

五、重大會計判斷、估計及假設不確定性之主要來源

本公司編製本個體財務報告時，管理階層已運用其判斷以決定所採用之會計政策，並依據資產負債表日當時之情況對於未來事件之合理預期以作出會計估計及假設。所作出之重大會計估計與假設可能與實際結果存有差異，將考量歷史經驗及其他因子持續評估及調整。該等估計及假設具有導致資產及負債帳面金額於下個財務年度重大調整之風險。本公司並無會計政策採用之重大會計判斷，另重要會計估計與假設不確定性之說明請詳下：

重要會計估計及假設

(一) 存貨之評價

由於存貨須以成本與淨變現價值孰低者計價，故本公司必須運用判斷及估計決定資產負債表日存貨之淨變現價值。由於原料藥之市場競爭激烈及具有有效期之限制，本公司評估資產負債表日存貨因正常損耗、過時陳舊或無市場銷售價值之金額，並將存貨成本沖減至淨變現價值。此存貨評價主要係依未來特定期間內之產品需求為估計基礎，故可能產生重大變動。

民國 110 年 12 月 31 日，本公司存貨之帳面金額為 \$1,639,197。

(二) 採用權益法之投資減損評估

投資溢價產生之商譽減損評估過程依賴本公司主觀判斷，係依據享有被投資公司預期未來現金流量之折現值評估可回收金額，並分析其相關假設之合理性。

六、重要會計項目之說明

(一) 現金及約當現金

	<u>110年12月31日</u>	<u>109年12月31日</u>
零用金及庫存現金	\$ 521	\$ 634
活期存款	383,379	417,244
外幣活期存款	121,538	109,407
	<u>\$ 505,438</u>	<u>\$ 527,285</u>

1. 本公司往來之金融機構信用品質良好，且本公司與多家金融機構往來以分散信用風險，預期發生違約之可能性甚低。
2. 本公司未有將現金及約當現金提供質押之情形。

(二) 透過損益按公允價值衡量之金融資產

	<u>110年12月31日</u>	<u>109年12月31日</u>
流動項目：		
強制透過損益按公允價值衡量之		
金融資產		
上市櫃公司股票		
台康生技科技股份有限公司	\$ 37,111	\$ 62,456
東曜藥業股份有限公司	52,940	67,901
興櫃公司股票		
台睿生物生技股份有限公司	71,907	-
衍生金融工具		
-可轉換公司債之贖回權	-	490
	<u>161,958</u>	<u>130,847</u>
評價調整	<u>199,750</u>	<u>80,377</u>
	<u>\$ 361,708</u>	<u>\$ 211,224</u>
非流動項目：		
強制透過損益按公允價值衡量之		
金融資產		
上市櫃公司股票		
台康生技科技股份有限公司	\$ 588,756	\$ 388,316
興櫃公司股票		
台睿生物科技股份有限公司	-	87,810
非上市櫃、興櫃股票		
AG Global Inc.	<u>35,340</u>	<u>35,340</u>
	<u>624,096</u>	<u>511,466</u>
評價調整	<u>1,336,287</u>	<u>274,661</u>
	<u>\$ 1,960,383</u>	<u>\$ 786,127</u>

1. 本公司透過損益按公允價值衡量之金融資產於民國 110 年及 109 年度認列之淨利益分別為\$1,292,184 及\$375,725。
2. 本公司將透過損益按公允價值衡量之金融資產提供作為質押擔保之情形，請詳附註八之說明。

(三) 透過其他綜合損益按公允價值衡量之金融資產

項	目	110年12月31日	109年12月31日
非流動項目：			
權益工具			
非上市、上櫃、興櫃股票			
	Oncomatryx Biopharma, S. L.	\$ 57,135	\$ 57,135
	評價調整	57,827	1,855
		<u>\$ 114,962</u>	<u>\$ 58,990</u>

1. 本公司選擇將屬策略性投資之股票投資分類為透過其他綜合損益按公允價值衡量之金融資產，該等投資於民國 110 年及 109 年 12 月 31 日之公允價值分別為\$114,962 及\$58,990。
2. 透過其他綜合損益按公允價值衡量之金融資產認列於綜合損益之之明細如下：

	110年度	109年度
<u>透過其他綜合損益按公允價值</u>		
<u>衡量之權益工具</u>		
認列於其他綜合損益之公		
允價值變動	<u>\$ 55,972</u>	<u>\$ 3,456</u>

3. 在不考慮所持有之擔保品或其他信用增強之情況下，最能代表本公司持有透過其他綜合損益按公允價值衡量之金融資產，於民國 110 年及 109 年 12 月 31 日信用風險最大之暴險金額分別為\$114,962 及\$58,990。
4. 本公司未有將透過其他綜合損益按公允價值衡量之金融資產提供作為質押擔保之情形。

(四) 按攤銷後成本衡量之金融資產

項	目	110年12月31日	109年12月31日
流動項目：			
	超過3個月以上之定期存款	<u>\$ -</u>	<u>\$ 20,000</u>

1. 在不考慮所持有之擔保品或其他信用增強之情況下，最能代表本公司持有按攤銷後成本衡量之金融資產，於民國 110 年及 109 年 12 月 31 日信用風險最大之暴險金額分別為\$0 及\$20,000。
2. 本公司將按攤銷後成本衡量之金融資產提供作為質押擔保之情形，請詳附註八之說明。
3. 相關按攤銷後成本衡量之金融資產信用風險資訊請詳附註十二、(二)。

(五) 應收票據及帳款淨額

	110年12月31日	109年12月31日
應收票據	\$ 2,586	\$ -
應收帳款	\$ 764,281	\$ 764,043
減：備抵損失	(5,426)	(19,297)
	<u>\$ 758,855</u>	<u>\$ 744,746</u>

1. 應收帳款及應收票據之帳齡分析如下：

	110年12月31日		109年12月31日	
	應收帳款	應收票據	應收帳款	應收票據
未逾期	\$ 607,918	\$ 2,586	\$ 605,780	\$ -
逾期30天內	94,066	-	99,459	-
逾期31-90天	36,807	-	41,660	-
逾期91-180天	5,481	-	172	-
逾期181天以上	20,009	-	16,972	-
	<u>\$ 764,281</u>	<u>\$ 2,586</u>	<u>\$ 764,043</u>	<u>\$ -</u>

以上係以逾期天數為基準進行之帳齡分析。

- 民國 110 年及 109 年 12 月 31 日之應收帳款及應收票據餘額均為客戶合約所產生，另於民國 109 年 1 月 1 日客戶合約之應收款餘額為\$877,831。
- 本公司並未持有任何作為應收票據及帳款之擔保品。
- 在不考慮所持有之擔保品或其他信用增強之情況下，最能代表本公司應收票據於民國 110 年及 109 年 12 月 31 日信用風險最大之暴險金額分別為\$2,586 及\$0；最能代表本公司應收帳款於民國 110 年及 109 年 12 月 31 日信用風險最大之暴險金額分別為\$758,855 及\$744,746。
- 相關應收帳款及應收票據信用風險資訊請詳附註十二、(二)。

(六) 存貨

	110年12月31日		
	成本	備抵跌價及呆滯損失	帳面金額
商品	\$ 12,827	(\$ 49)	\$ 12,778
原物料	562,742	(94,764)	467,978
在製品	518,519	(86,738)	431,781
製成品	852,594	(125,934)	726,660
	<u>\$ 1,946,682</u>	<u>(\$ 307,485)</u>	<u>\$ 1,639,197</u>

	109年12月31日		
	成本	備抵跌價及呆滯損失	帳面金額
商品	\$ 18,159	(\$ 2,725)	\$ 15,434
原物料	516,188	(94,835)	421,353
在製品	561,658	(72,751)	488,907
製成品	720,460	(195,103)	525,357
	<u>\$ 1,816,465</u>	<u>(\$ 365,414)</u>	<u>\$ 1,451,051</u>

當期認列之存貨相關費損：

	110年度	109年度
已出售存貨成本	\$ 1,992,824	\$ 1,994,696
存貨跌價及報廢損失	101,018	70,792
勞務成本	97,145	90,416
其他	(1,402)	(966)
	<u>\$ 2,189,585</u>	<u>\$ 2,154,938</u>

(七)採用權益法之投資

帳列資產科目(表列「採用權益法之投資」)	110年12月31日	109年12月31日
台新藥股份有限公司	\$ 166,347	\$ 114,902
Epione Investment Cayman Limited	4,516	1,340
安而奇股份有限公司	794	1,239
台昂生技股份有限公司	13,457	10,301
Formosa Laboratories Japan 株式會社	7,319	-
	<u>\$ 192,433</u>	<u>\$ 127,782</u>
帳列負債科目(表列「其他非流動負債」)	110年12月31日	109年12月31日
Formosa Laboratories Japan 株式會社	\$ -	(\$ 1,431)

1. 有關本公司之子公司資訊，請參見本公司民國 110 年度合併財務報告附註四(三)。
2. 因安而奇股份有限公司及 Formosa Laboratories Japan 株式會社之資產、負債、收入及損益佔本公司比例甚小，非屬重大關聯企業，故不另行揭露。

(八) 不動產、廠房及設備

	土地	房屋及 建築(註3)	機器設備	水電設備	試驗設備	污染 防治設備	辦公設備	租賃改良	其他設備	未完工程及 待驗設備	合計	預付設備款 (註1)
110年1月1日												
成本	\$ 655,950	\$ 1,517,293	\$ 2,773,838	\$ 97,668	\$ 365,547	\$ 206,273	\$ 92,000	\$ 15,243	\$ 239,067	\$ 2,044,326	\$ 8,007,205	\$ 116,352
累計折舊	-	(412,596)	(1,323,728)	(76,152)	(142,268)	(96,156)	(63,233)	(9,370)	(139,932)	-	(2,263,435)	-
	\$ 655,950	\$ 1,104,697	\$ 1,450,110	\$ 21,516	\$ 223,279	\$ 110,117	\$ 28,767	\$ 5,873	\$ 99,135	\$ 2,044,326	\$ 5,743,770	\$ 116,352
110年度												
1月1日	\$ 655,950	\$ 1,104,697	\$ 1,450,110	\$ 21,516	\$ 223,279	\$ 110,117	\$ 28,767	\$ 5,873	\$ 99,135	\$ 2,044,326	\$ 5,743,770	\$ 116,352
增添(註2)	-	8,799	37,365	-	10,647	330	2,573	-	9,449	297,811	366,974	125,395
移轉(註4)	-	64,772	99,170	-	89	-	1,758	-	29,806	(48,632)	146,963	(156,314)
重分類	-	-	7,740	-	(7,740)	-	-	-	-	-	-	-
折舊費用	-	(55,637)	(259,866)	(2,020)	(40,436)	(16,217)	(9,099)	(1,031)	(28,726)	-	(413,032)	-
12月31日	\$ 655,950	\$ 1,122,631	\$ 1,334,519	\$ 19,496	\$ 185,839	\$ 94,230	\$ 23,999	\$ 4,842	\$ 109,664	\$ 2,293,505	\$ 5,844,675	\$ 85,433
110年12月31日												
成本	\$ 655,950	\$ 1,575,057	\$ 2,885,370	\$ 97,668	\$ 368,116	\$ 206,603	\$ 96,261	\$ 15,243	\$ 277,673	\$ 2,293,505	\$ 8,471,446	\$ 85,433
累計折舊	-	(452,426)	(1,550,851)	(78,172)	(182,277)	(112,373)	(72,262)	(10,401)	(168,009)	-	(2,626,771)	-
	\$ 655,950	\$ 1,122,631	\$ 1,334,519	\$ 19,496	\$ 185,839	\$ 94,230	\$ 23,999	\$ 4,842	\$ 109,664	\$ 2,293,505	\$ 5,844,675	\$ 85,433

註1：預付設備款表列「其他非流動資產」。

註2：含資本化利息。

註3：本公司房屋及建築之重大組成部分包括建物及建物附屬工程改良，分別按15-50年及2-15年提列折舊。

註4：本期移轉差異數係預付設備款轉列無形資產及營業費用。

	土地	房屋及 建築(註3)	機器設備	水電設備	試驗設備	污染防治設備	辦公設備	租賃改良	其他設備	未完工程及 待驗設備	合計	預付設備款 (註1)
109年1月1日												
成本	\$ 655,950	\$ 1,112,311	\$ 2,219,584	\$ 97,668	\$ 283,238	\$195,492	\$ 87,007	\$ 15,243	\$ 214,789	\$ 2,409,746	\$ 7,291,028	\$ 145,454
累計折舊	-	(360,104)	(1,087,678)	(72,959)	(104,212)	(80,443)	(53,931)	(8,327)	(113,579)	-	(1,881,233)	-
	<u>\$ 655,950</u>	<u>\$ 752,207</u>	<u>\$ 1,131,906</u>	<u>\$ 24,709</u>	<u>\$ 179,026</u>	<u>\$115,049</u>	<u>\$ 33,076</u>	<u>\$ 6,916</u>	<u>\$ 101,210</u>	<u>\$ 2,409,746</u>	<u>\$ 5,409,795</u>	<u>\$ 145,454</u>
109年度												
1月1日	\$ 655,950	\$ 752,207	\$ 1,131,906	\$ 24,709	\$ 179,026	\$115,049	\$ 33,076	\$ 6,916	\$ 101,210	\$ 2,409,746	\$ 5,409,795	\$ 145,454
增添(註2)	-	6,041	61,023	-	10,517	1,797	1,849	-	11,572	374,739	467,538	245,013
處分	-	(633)	(117)	-	(60)	-	-	-	(44)	-	(854)	-
移轉(註4)	-	400,634	491,284	-	77,858	8,984	3,178	-	12,938	(740,159)	254,717	(274,115)
重分類	-	-	4,183	-	(4,183)	-	-	-	-	-	-	-
折舊費用	-	(53,552)	(238,169)	(3,193)	(39,879)	(15,713)	(9,336)	(1,043)	(26,541)	-	(387,426)	-
12月31日	<u>\$ 655,950</u>	<u>\$ 1,104,697</u>	<u>\$ 1,450,110</u>	<u>\$ 21,516</u>	<u>\$ 223,279</u>	<u>\$110,117</u>	<u>\$ 28,767</u>	<u>\$ 5,873</u>	<u>\$ 99,135</u>	<u>\$ 2,044,326</u>	<u>\$ 5,743,770</u>	<u>\$ 116,352</u>
109年12月31日												
成本	\$ 655,950	\$ 1,517,293	\$ 2,773,838	\$ 97,668	\$ 365,547	\$206,273	\$ 92,000	\$ 15,243	\$ 239,067	\$ 2,044,326	\$ 8,007,205	\$ 116,352
累計折舊	-	(412,596)	(1,323,728)	(76,152)	(142,268)	(96,156)	(63,233)	(9,370)	(139,932)	-	(2,263,435)	-
	<u>\$ 655,950</u>	<u>\$ 1,104,697</u>	<u>\$ 1,450,110</u>	<u>\$ 21,516</u>	<u>\$ 223,279</u>	<u>\$110,117</u>	<u>\$ 28,767</u>	<u>\$ 5,873</u>	<u>\$ 99,135</u>	<u>\$ 2,044,326</u>	<u>\$ 5,743,770</u>	<u>\$ 116,352</u>

註1：預付設備款表列「其他非流動資產」。

註2：含資本化利息。

註3：本公司房屋及建築之重大組成部分包括建物及建物附屬工程改良，分別按15-50年及2-15年提列折舊。

註4：本期移轉差異數係預付設備款轉列無形資產及營業費用。

1. 不動產、廠房及設備借款成本資本化金額及利率區間：

	110年度	109年度
資本化金額	\$ 22,949	\$ 28,029
資本化利率區間	0.9200%~0.9450%	0.9450%~1.3345%

2. 以不動產、廠房及設備提供擔保之資訊，請詳附註八之說明。

(九) 其他非流動資產

	110年12月31日	109年12月31日
預付設備款	\$ 85,433	\$ 116,352
存出保證金(註)	4,633	12,678
其他	2,711	3,233
	<u>\$ 92,777</u>	<u>\$ 132,263</u>

註：提供履約保證金情形請詳附註八。

(十) 應付短期票券

	110年12月31日	109年12月31日
應付商業本票	\$ 160,000	\$ 170,000
減：未攤銷折價	(61)	(103)
	<u>\$ 159,939</u>	<u>\$ 169,897</u>
利率區間	<u>1%~1.02%</u>	<u>0.992%~1.05%</u>

(十一) 短期借款

	110年12月31日	利率區間	擔保品
銀行借款			
信用借款	\$ 820,000	1.04%~1.15%	無
進出口融資	197,388	1.00%~1.19%	"
	<u>\$ 1,017,388</u>		
	109年12月31日	利率區間	擔保品
銀行借款			
擔保借款	\$ 76,000	1.15%	請詳附註八
信用借款	790,000	1.02%~1.15%	無
進出口融資	232,068	1.01%~1.21%	"
	<u>\$ 1,098,068</u>		

註：依合約規定，若於起息日前還款，即無須支付利息。

本公司於民國110年及109年度認列於損益之利息費用分別為\$12,915及\$13,787。

(十二) 其他應付款

	110年12月31日	109年12月31日
應付薪資及獎金	\$ 178,063	\$ 111,804
應付設備款	65,947	82,135
應付消耗品	51,182	50,747
應付佣金	30,576	35,930
應付修繕費	39,501	27,318
應付員工及董監酬勞	73,800	23,500
應付水電瓦斯費	14,475	13,743
其他	74,830	57,046
	<u>\$ 528,374</u>	<u>\$ 402,223</u>

(十三) 應付公司債

	110年12月31日	109年12月31日
國內第三次無擔保轉換公司債	\$ -	\$ 700,000
減：應付公司債折價	-	(5,901)
	-	694,099
減：一年或一營業週期內到期公司債	-	(694,099)
	<u>\$ -</u>	<u>\$ -</u>

1. 本公司國內第三次無擔保轉換公司債之發行條件如下：

- (1) 本公司經主管機關核准募集及發行國內第三次無擔保轉換公司債，發行總額計\$703,500，票面利率0%，發行期間3年，流動期間自民國107年7月20日至110年7月20日。於民國107年7月20日於財團法人中華民國證券櫃檯買賣中心掛牌交易。本轉換公司債到期時按債券面額以現金一次償還。
- (2) 本轉換公司債持有人自本債券發行日後屆滿三個月翌日起，至到期日止，除依辦法或法令規定須暫停過戶期間外，得隨時向本公司請求轉換為本公司普通股，轉換後普通股之權利義務與原已發行之普通股相同。
- (3) 本轉換公司債之轉換價格係依轉換辦法規定之訂價模式予以訂定（轉換價格每股\$60元），續後轉換價格遇有本公司因反稀釋條款之情況，將依轉換辦法規定之訂價模式予以調整。
- (4) 依轉換辦法規定，所有本公司償還或已轉換之本轉換公司債將註銷，且所有尚隨附於公司債之權利義務亦將併同消滅，不再發行。

2. 本公司民國107年7月20日發行國內第一次可轉換公司債時，依據國際會計準則第32號規定，將屬權益性質之轉換權與各負債組成要素分離，帳列「資本公積－認股權」計\$33,387。另嵌入買回權，依據國際財務報導準則第9號規定，因其與主契約債務商品之經濟特性及風險非緊密關聯，故予以分離處理，並以其淨額帳列「透過損益按公允價值

衡量之金融資產」。經分離後主契約債務之有效利為 1.5921%。截至民國 110 年 12 月 31 日資本公積-認股權餘額為\$0。

3. 本公司因分別於民國 107 年 7 月及 109 年 3 月辦理現金增資，依國內第三次無擔保轉換公司債發行及轉換辦法第 11 條規定，轉換價格應予以調整，本公司於民國 107 年 7 月 20 日及 109 年 4 月 13 日調整轉換價格分別為每股新台幣 59.9 元及新台幣 58.4 元。
4. 本公司民國 110 年及 109 年度應付公司債折價攤提分別為\$5,597 及 \$10,956。
5. 前述國內第三次無擔保轉換公司債於民國 110 年 7 月 20 日到期時共計面額\$697,500 申請轉換為普通股 11,943,413 股，並於民國 110 年 9 月 7 日辦理變更登記完竣，餘面額計\$2,500 則由本公司按債券面額以現金清償。
6. 本公司另經民國 110 年 3 月 4 日董事會通過之發行國內第四次無擔保轉換公司債案，業經金融監督管理委員會民國 110 年 6 月 10 日金管證發第 1100339347 號函申報生效。惟後續考量資金運用效益及營運需求，已於民國 110 年 11 月 11 日經董事會決議通過申請廢止該募集資金案。

(十四) 長期借款

借款性質	借款期間及還款方式	利率區間	擔保品	110年12月31日
中長期銀行借款				
兆豐銀行(註1)	109.4.1~112.2.24 到期還本	1.35%	註2	\$ 250,000
	110.5.3~115.5.3 自110年8月起,每季平均償還	1.35%	"	70,595
上海儲蓄銀行	108.12.19~112.12.19 自110年3月起,每季平均償還	1.25%	"	65,333
	109.9.15~113.9.15 自110年12月起,每季平均償還	1.25%	"	56,833
	110.3.30~114.3.30 自110年6月起,每季平均償還	1.50%	"	79,625
元大銀行(註1)	110.10.28~112.10.27 到期還本	1.40%	無	150,000
安泰銀行(註1)	110.3.16~112.3.16 到期還本	1.45%	"	100,000
台中銀行	110.9.17~113.9.17 自110年12月起,每季平均償還	1.40%	"	91,667
日盛銀行(註1)	110.8.20~113.8.12 到期還本	1.33%	"	100,000
星展銀行(註1)	110.6.30~112.6.30 到期還本	1.33%	"	50,000
彰化銀行	110.7.9~113.7.9 自111年12月起,每季平均償還	1.28%	"	100,000
陽信銀行	109.5.20~114.5.20 自111年5月起,每季平均償還	1.36%	註2	500,000
	109.5.20~116.5.20 自111年5月起,每季平均償還	1.36%	無	280,000
	110.12.28~112.12.28(註1) 到期還本	1.36%	"	<u>297,800</u>
				2,191,853
減：一年內到期部分(表列其他流動負債)				<u>(284,861)</u>
				<u>\$ 1,906,992</u>

借款性質	借款期間及還款方式	利率區間	擔保品	109年12月31日
中長期銀行借款				
王道銀行(註1)	109.7.3~111.7.2 到期還本	1.13%	無	\$ 100,000
兆豐銀行(註1)	109.4.1~112.2.24 到期還本	1.35%	註2	250,000
上海儲蓄銀行	108.12.19~112.12.19 自110年3月起，每季平均償還	1.25%	"	98,000
	109.9.15~113.9.15 自110年12月起，每季平均償還	1.25%	"	62,000
元大銀行(註1)	109.10.29~111.10.28 到期還本	1.40%	無	100,000
玉山銀行	107.6.29~110.6.29 自108年9月起，每季平均償還	1.45%	"	25,000
安泰銀行(註1)	109.2.20~111.2.20 到期還本	1.55%	"	100,000
台中銀行	109.8.21~110.9.21 到期還本	1.50%	"	100,000
日盛銀行(註1)	109.1.16~112.1.16 到期還本	1.33%	"	100,000
華南銀行	107.4.3~110.4.3 自107年5月起，每月平均償還	1.27%	"	5,556
星展銀行	107.3.27~110.3.26 自108年3月起，每半年平均償還	1.48%	"	40,000
彰化銀行	107.12.27~110.12.27 自109年3月起，每季平均償還	1.28%	"	50,000
	107.12.27~110.12.27 自109年6月起，每季平均償還	1.28%	"	57,143
陽信銀行	109.5.20~114.5.20 自111年5月起，每季平均償還	1.36%	註2	500,000
	109.5.20~116.5.20 自111年5月起，每季平均償還	1.36%	無	276,191
	109.12.28~111.12.28(註1) 到期還本	1.36%	"	<u>297,800</u>
				2,161,690
減：一年內到期部分(表列其他流動負債)				(<u>315,532</u>)
				<u>\$ 1,846,158</u>

註 1：該等借款可於合約期間內循環動用。

註 2：擔保情形請詳附註八。

1. 依據與銀行簽訂之授信合約，部分有要求本公司應依照年度及半年度合併財務報表計算並維持所議定之財務約定事項。於民國 110 年 12 月 31 日及 109 年 12 月 31 日本公司之合併財務報表經計算結果均符合前揭約定事項。
2. 本公司民國 110 年及 109 年 12 月 31 日未動用之總借款額度分別為 \$1,908,773 及 \$1,233,289。

(十五) 退休金

1. 確定福利計畫

(1) 本公司依據「勞動基準法」之規定，訂有確定福利之退休辦法，適用於民國 94 年 7 月 1 日實施「勞工退休金條例」前所有正式員工之服務年資，以及於實施「勞工退休金條例」後選擇繼續適用勞動基準法員工之後續服務年資。員工符合退休條件者，退休金之支付係根據服務年資及退休前 6 個月之平均薪資計算，15 年以內(含)的服務年資每滿一年給予兩個基數，超過 15 年之服務年資每滿一年給予一個基數，惟累積最高以 45 個基數為限。本公司按月就薪資總額 2% 提撥退休基金，以勞工退休準備金監督委員會之名義專戶儲存於台灣銀行。另本公司於每年年度終了前，估算前項勞工退休準備金專戶餘額，若該餘額不足給付次一年度內預估符合退休條件之勞工依前述計算之退休金數額，本公司將於次年度三月底前一次提撥其差額。

(2) 資產負債表認列之金額如下：

	110年12月31日	109年12月31日
確定福利義務現值	\$ 40,932	\$ 44,613
計畫資產公允價值	(23,556)	(25,555)
淨確定福利負債(表列「其他非流動負債」)	<u>\$ 17,376</u>	<u>\$ 19,058</u>

(3) 淨確定福利負債之變動如下：

	確定福利 義務現值	計畫資產 公允價值	淨確定 福利負債
110年度			
1月1日餘額	\$ 44,613	(\$ 25,555)	\$ 19,058
當期服務成本	581	-	581
利息費用(收入)	157	(91)	66
	<u>45,351</u>	<u>(25,646)</u>	<u>19,705</u>
再衡量數：			
財務假設變動影響數	757	-	757
經驗調整	(2,083)	(356)	(2,439)
	<u>(1,326)</u>	<u>(356)</u>	<u>(1,682)</u>
提撥退休基金	-	(647)	(647)
福利支付數	(3,093)	3,093	-
12月31日餘額	<u>\$ 40,932</u>	<u>(\$ 23,556)</u>	<u>\$ 17,376</u>

	確定福利 義務現值	計畫資產 公允價值	淨確定 福利負債
109年度			
1月1日餘額	\$ 40,353	(\$ 23,946)	\$ 16,407
當期服務成本	536	-	536
利息費用(收入)	280	(168)	112
	<u>41,169</u>	<u>(24,114)</u>	<u>17,055</u>
再衡量數：			
財務假設變動影響數	2,131	-	2,131
經驗調整	1,313	(796)	517
	<u>3,444</u>	<u>(796)</u>	<u>2,648</u>
提撥退休基金	-	(645)	(645)
12月31日餘額	<u>\$ 44,613</u>	<u>(\$ 25,555)</u>	<u>\$ 19,058</u>

(4)本公司之確定福利退休計畫基金資產，係由台灣銀行按該基金年度投資運用計畫所定委託經營項目之比例及金額範圍內，依勞工退休基金收支保管及運用辦法第六條之項目（即存放國內外之金融機構，投資國內外上市、上櫃或私募之權益證券及投資國內外不動產之證券化商品等）辦理委託經營，相關運用情形係由勞工退休基金監理會進行監督。該基金之運用，其每年決算分配之最低收益，不得低於依當地銀行二年定期存款利率計算之收益。若有不足，則經主管機關核准後由國庫補足。因本公司無權參與該基金之運作及管理，故無法依國際會計準則第19號第142段規定揭露計畫資產公允價值之分類。民國110年及109年12月31日構成該基金總資產之公允價值，請詳政府公告之各年度之勞工退休基金運用報告。

(5)有關退休金之精算假設彙總如下：

	110年度	109年度
折現率	<u>0.49%</u>	<u>0.35%</u>
未來薪資增加率	<u>1.50%</u>	<u>1.50%</u>

民國110年及109年度對於未來死亡率之假設係採台灣壽險業經驗生命表。

因採用之主要精算假設變動而影響之確定福利義務現值分析如下：

	折現率		未來薪資增加率	
	增加0.25%	減少0.25%	增加0.25%	減少0.25%
110年12月31日				
對確定福利義務現值之影響	<u>(\$ 1,002)</u>	<u>\$ 1,037</u>	<u>\$ 1,009</u>	<u>(\$ 980)</u>

折現率		未來薪資增加率	
增加0.25%	減少0.25%	增加0.25%	減少0.25%

109年12月31日

對確定福利義務現值之影響 (\$ 1,131) \$ 1,171 \$ 1,138 (\$ 1,105)

(6)本公司於民國111年度預計支付予退休計畫之提撥金為\$657。

(7)截至民國110年12月31日，該退休計畫之加權平均存續期間為10年。

2. 確定提撥計畫

(1)本公司依據「勞工退休金條例」，訂有確定提撥之退休辦法，適用於本國籍之員工。本公司就員工選擇適用「勞工退休金條例」所定之勞工退休金制度部分，每月按薪資之6%提繳勞工退休金至勞保局員工個人帳戶，員工退休金之支付依員工個人之退休金專戶及累積收益之金額採月退休金或一次退休金方式領取。

(2)民國110年及109年度，本公司依上開退休金辦法認列之退休金成本分別為\$31,766及\$29,962。

(十六) 股份基礎給付

1. 民國110年度：無此情形。

民國109年度，本公司之股份基礎給付協議如下：

協議之類型	給與日	給與數量	合約期間	既得條件
現金增資保留員工認購	109.3.19	168仟股	不適用	立即既得

2. 本公司給與之股份基礎給付交易使用 Black-Scholes 選擇權評價模式估計認股選擇權之公允價值，相關資訊如下：

協議之類型	給與日	股價 (元)	履約 價格(元)	預期 波動率(註)	預期存 續期間	預期 股利	無風險 利率	每單位 公允價值(元)
現金增資保留員工認購	109.3.19	\$36.45	\$ 37	58.86%	0.01年	0%	0.59%	\$ 0.7592

註：預期波動率係採用本公司最近三個月之每日歷史股價波動資料估計。

3. 股份基礎給付交易產生之費用如下：

	110年度	109年度
權益交割	\$ -	\$ 127

(十七) 股本

1. 民國110年12月31日止，本公司額定資本額為\$1,600,000，分為160,000仟股(含員工認股權憑證可認購股數8,000仟股)，實收資本額為\$1,202,560，每股面額10元。本公司已發行股份之股款均已收訖。

2. 本公司於民國 108 年 12 月 19 日經董事會決議通過辦理現金增資 9,300 仟股，每股面額新台幣 10 元，以每股新台幣 37 元溢價發行，上述現金增資案業經金管會證券期貨局於民國 109 年 1 月 15 日核准申報生效，並以民國 109 年 4 月 13 日為增資基準日，於民國 109 年 5 月 7 日完成變更登記。
3. 本公司普通股期初與期末流通在外股數(仟股)調節如下：

	110年度	109年度
1月1日	108,313	99,013
現金增資	-	9,300
應付公司債轉換(註)	11,943	-
12月31日	120,256	108,313

註：請詳附註六(十三)5.之說明

(十八) 資本公積

1. 依公司法規定，超過票面金額發行股票所得之溢額及受領贈與之所得之資本公積，除得用於彌補虧損外，於公司無累積虧損時，按股東原有股份之比例發給新股或現金。另依證券交易法之相關規定，以上開資本公積撥充資本時，每年以其合計數不超過實收資本額百分之十為限。公司非於盈餘公積填補資本虧損仍有不足時，不得以資本公積補充之。
2. 有關資本公積-認股權請詳附註六(十三)之說明。

(十九) 保留盈餘

1. 依本公司章程規定，每年度總決算如有盈餘，應先提繳稅款及彌補以往年度虧損，次提百分之十為法定盈餘公積(惟法定盈餘公積已達公司資本總額時，不在此限)，並依法令或主管機關規定提撥或迴轉特別盈餘公積。其餘得加計前期末分配盈餘為股東紅利，由董事會擬定盈餘分派議案，提請股東會決議分派或視業務需要酌予保留。
2. 本公司股利政策需視公司財務結構、營運狀況及資本預算等因素，兼顧股東利益及平衡股利等，就可分配盈餘得酌予保留或以股票或以現金或以股票及現金發放，其中現金股利之發放將不少於全部股利發放金額之百分之十，其餘為股票股利。
3. 法定盈餘公積除彌補公司虧損及按股東原有股份之比例發給新股或現金外，不得使用之，惟發給新股或現金者，以該項公積超過實收資本額百分之二十五之部分為限。
4. (1) 本公司分派盈餘時，依法令規定須就當年度資產負債表日之其他權益項目借方餘額提列特別盈餘公積始得分派，嗣後其他權益項目借方餘額迴轉時，迴轉金額得列入可供分派盈餘中。

(2)首次採用 IFRSs 時，民國 101 年 4 月 6 日金管證發字第 1010012865 號函提列之特別盈餘公積，本公司於嗣後使用、處分或重分類相關資產時，就原提列特別盈餘公積之比例予以迴轉，前述相關資產若為投資性不動產時，屬土地部分於處分或重分類時迴轉，屬土地以外之部分，則於使用期間逐期迴轉。

5. 本公司於民國 110 年 8 月 26 日及 109 年 6 月 29 日經股東會決議民國 109 年及 108 年度盈餘分派案如下，前述盈餘分派案均未決議分配股東股利。

	<u>109年度</u>	<u>108年度</u>
法定盈餘公積	\$ 39,791	\$ 982

6. 本公司於民國 111 年 3 月 10 日經董事會提議民國 110 年盈餘分派案，分派案如下：

	<u>110年度</u>	
	<u>金額</u>	<u>每股股利(元)</u>
法定盈餘公積	\$ 125,837	
現金股利	<u>240,512</u>	\$ 2.0
	<u>\$ 366,349</u>	

前述民國 110 年度盈餘分派案，截至民國 111 年 3 月 10 日止，尚未經股東會決議。

(二十) 其他權益項目

	<u>110年度</u>		
	<u>透過其他綜合損益按公允價值衡量之權益工具投資未實現評價損益</u>	<u>國外營運機構財務報表換算之兌換差額</u>	<u>總計</u>
1月1日	\$ 1,855	(\$ 2,123)	(\$ 268)
評價調整	55,972	-	55,972
外幣換算差異數：			
-子公司及關聯企業	-	(8,054)	(8,054)
-子公司及關聯企業之稅額	-	<u>1,611</u>	<u>1,611</u>
12月31日	<u>\$ 57,827</u>	<u>(\$ 8,566)</u>	<u>\$ 49,261</u>

	109年度		
	透過其他綜合損益按公 允價值衡量之權益工具 投資未實現評價損益	國外營運機構 財務報表換算 之兌換差額	總計
	1月1日	(\$ 1,601)	(\$ 2,265)
評價調整	3,456	-	3,456
外幣換算差異數：			
-子公司及關聯企業	-	177	177
-子公司及關聯企業之稅額	-	(35)	(35)
12月31日	<u>\$ 1,855</u>	<u>(\$ 2,123)</u>	<u>(\$ 268)</u>

(二十一) 營業收入

	110年度	109年度
客戶合約收入		
銷貨收入	\$ 2,975,658	\$ 2,926,606
勞務收入	179,340	181,477
其他營業收入	14,025	-
	<u>\$ 3,169,023</u>	<u>\$ 3,108,083</u>

1. 客戶合約收入之細分

本公司之收入源於提供隨時間逐步移轉及於某一時點移轉之商品及勞務，收入可細分為下列地理區域：

	110年度		
	於某一時點認列之收入	隨時間逐步認列之收入	合計
印度	\$ 751,042	\$ 333	\$ 751,375
臺灣	267,981	92,868	360,849
瑞士	333,461	-	333,461
西班牙	244,361	45,683	290,044
加拿大	265,994	3,298	269,292
日本	253,814	-	253,814
德國	247,221	-	247,221
美國	79,465	36,735	116,200
荷蘭	88,441	-	88,441
其他	457,903	423	458,326
	<u>\$ 2,989,683</u>	<u>\$ 179,340</u>	<u>\$ 3,169,023</u>

109年度

	於某一時點認列之收入	隨時間逐步認列之收入	合計
印度	\$ 631,397	\$ -	\$ 631,397
臺灣	195,010	72,313	267,323
瑞士	231,730	-	231,730
西班牙	6,528	76,370	82,898
加拿大	360,812	4,339	365,151
日本	249,992	3,243	253,235
德國	165,234	-	165,234
美國	198,618	24,150	222,768
荷蘭	361,460	-	361,460
其他	525,825	1,062	526,887
	<u>\$ 2,926,606</u>	<u>\$ 181,477</u>	<u>\$ 3,108,083</u>

2. 合約資產及合約負債

本公司認列客戶合約收入相關之合約資產及合約負債如下：

	110年12月31日	109年12月31日	109年1月1日
合約資產	\$ -	\$ 275	\$ 9,463
合約負債	\$ 120,220	\$ 42,055	\$ 9,826

本公司認列客戶合約收入相關之合約資產主要為提供藥物研究開發等相關服務；合約負債主要為預收貨款。

期初合約負債本期認列收入

	110年度	109年度
合約負債期初餘額本期認列收入	\$ 15,846	\$ 8,548

(二十二) 利息收入

	110年度	109年度
銀行存款利息	\$ 136	\$ 399
按攤銷後成本衡量之金融資產		
利息收入	128	153
其他利息收入	34	32
	<u>\$ 298</u>	<u>\$ 584</u>

(二十三) 其他收入

	110年度	109年度
賠償收入	\$ 3	\$ 16,305
補助收入	70	4,847
管理服務收入	1,608	1,590
和解金收入	11,540	-
其他	12,056	4,408
	<u>\$ 25,277</u>	<u>\$ 27,150</u>

(二十四) 其他利益及損失

	<u>110年度</u>	<u>109年度</u>
淨外幣兌換損失	(\$ 10,832)	(\$ 48,828)
透過損益按公允價值衡量之		
金融資產淨利益	1,292,184	375,725
處分不動產、廠房及設備利益(損失)	310	(626)
租賃修改利益	139	215
什項支出	(1,405)	(5,580)
	<u>\$ 1,280,396</u>	<u>\$ 320,906</u>

(二十五) 財務成本

	<u>110年度</u>	<u>109年度</u>
利息費用：		
銀行借款	\$ 42,507	\$ 44,472
可轉換公司債	5,597	10,956
其他	689	1,019
	<u>48,793</u>	<u>56,447</u>
減：符合要件之資產資本化金額	(22,949)	(28,029)
財務成本	<u>\$ 25,844</u>	<u>\$ 28,418</u>

(二十六) 費用性質之額外資訊

	<u>110年度</u>	<u>109年度</u>
員工福利費用	\$ 951,510	\$ 788,645
使用權資產及不動產、廠房 及設備折舊費用	\$ 439,938	\$ 415,649
無形資產及其他非流動資產 攤銷費用	\$ 12,770	\$ 11,773

(二十七) 員工福利費用

	<u>110年度</u>	<u>109年度</u>
薪資費用	\$ 836,781	\$ 682,652
勞健保費用	63,080	56,036
退休金費用	32,413	30,610
其他用人費用	19,236	19,347
	<u>\$ 951,510</u>	<u>\$ 788,645</u>

1. 依本公司章程規定，本公司年度如有獲利，應由董事會決議，提撥不低於百分之五為員工酬勞，不高於百分之二為董事監察人酬勞。
2. 本公司民國 110 年及 109 年度之員工酬勞估列金額分別為 \$68,800 及 \$23,500，董監酬勞估列金額分別為 \$5,000 及 \$0，前述金額帳列薪資費用科目。民國 110 年度係依該年度之獲利狀況，以章程所定之成數為基礎估列。

民國 111 年 3 月 10 日經董事會決議實際配發員工酬勞及董監酬勞金額分別為\$68,800及\$5,000，其中員工酬勞將採現金之方式發放。

3. 民國 110 年 3 月 4 日經董事會決議之民國 109 年度員工酬勞及董監酬勞分別為\$23,500及\$0，與民國 109 年度財務報告認列之金額一致。

4. 本公司董事會通過之員工及董監酬勞相關資訊可至公開資訊觀測站查詢。

(二十八) 所得稅

1. 所得稅費用

(1) 所得稅組成部份：

	<u>110年度</u>	<u>109年度</u>
當期所得稅：		
當期所得產生之所得稅	\$ 22,891	\$ 33,932
未分配盈餘加徵	-	442
以前年度所得稅高估	(603)	(7,616)
當期所得稅總額	22,288	26,758
遞延所得稅：		
暫時性差異之原始產生及迴轉	19,323	5,652
所得稅費用	<u>\$ 41,611</u>	<u>\$ 32,410</u>

(2) 與其他綜合損益相關之所得稅金額：

	<u>110年度</u>	<u>109年度</u>
國外營運機構換算差額	(\$ 1,611)	\$ 35
確定福利義務之再衡量數	336	(529)
	<u>(\$ 1,275)</u>	<u>(\$ 494)</u>

2. 所得稅費用與會計利潤關係：

	<u>110年度</u>	<u>109年度</u>
稅前淨利按法令稅率計算所得稅	\$ 258,141	\$ 86,489
按稅法規定應剔除之費用	(194,100)	(11,773)
按稅法規定免課稅之所得	(21,827)	(29,166)
投資抵減之所得稅影響數	-	(5,966)
以前年度所得稅高估	(603)	(7,616)
未分配盈餘加徵	-	442
所得稅費用	<u>\$ 41,611</u>	<u>\$ 32,410</u>

3. 因暫時性差異而產生之各遞延所得稅資產或負債金額如下：

	110年			
	1月1日	認列於 損益	認列於其他 綜合淨利	12月31日
暫時性差異：				
-遞延所得稅資產：				
未實現存貨跌價損失	\$ 73,083	(\$ 11,586)	\$ -	\$ 61,497
未實現兌換損失	3,654	(3,654)	-	-
備抵呆帳超限數	2,296	(2,296)	-	-
退休金	4,131	-	(336)	3,795
未實現費用	4,469	399	-	4,868
國外投資損失	1,203	(1,203)	-	-
累積換算調整數	531	-	1,611	2,142
小計	<u>89,367</u>	<u>(18,340)</u>	<u>1,275</u>	<u>72,302</u>
-遞延所得稅負債：				
土地重估增值稅	(17,529)	-	-	(17,529)
未實現兌換利益	-	(324)	-	(324)
國外投資收益	-	(659)	-	(659)
小計	<u>(17,529)</u>	<u>(983)</u>	<u>-</u>	<u>(18,512)</u>
合計	<u>\$ 71,838</u>	<u>(\$ 19,323)</u>	<u>\$ 1,275</u>	<u>\$ 53,790</u>

	109年			
	1月1日	認列於 損益	認列於其他 綜合淨利	12月31日
暫時性差異：				
-遞延所得稅資產：				
未實現存貨跌價損失	\$ 78,948	(\$ 5,865)	\$ -	\$ 73,083
未實現兌換損失	6,437	(2,783)	-	3,654
備抵呆帳超限數	-	2,296	-	2,296
退休金	3,602	-	529	4,131
未實現費用	3,846	623	-	4,469
國外投資損失	1,214	(11)	-	1,203
累積換算調整數	566	-	(35)	531
小計	<u>94,613</u>	<u>(5,740)</u>	<u>494</u>	<u>89,367</u>
-遞延所得稅負債：				
土地重估增值稅	(17,529)	-	-	(17,529)
租賃負債	(88)	88	-	-
小計	<u>(17,617)</u>	<u>88</u>	<u>-</u>	<u>(17,529)</u>
合計	<u>\$ 76,996</u>	<u>(\$ 5,652)</u>	<u>\$ 494</u>	<u>\$ 71,838</u>

4. 本公司營利事業所得稅業經稅捐稽徵機關核定至民國 108 年度。

	<u>110年度</u>
現金	\$ 531,968
非控制權益帳面金額增加	(338,488)
資本公積—認列對子公司所有 權益變動數	<u>\$ 193,480</u>

2. 子公司台新藥股份有限公司於民國 109 年 3 月 18 日經董事會決議通過辦理現金增資，股數 7,971 仟股，本公司未依持股比例認購，致對其持股比例自 66.16%下降至 58.92%。該交易增加非控制權益\$66,877，歸屬於母公司業主之權益增加\$92,549。民國 110 年及 109 年度台新藥股份有限公司所有者權益之變動對歸屬於母公司業主權益之影響如下：

	<u>109年度</u>
現金	\$ 159,426
非控制權益帳面金額增加	(66,877)
資本公積—認列對子公司所有 權益變動數	<u>\$ 92,549</u>

(三十一) 現金流量補充資訊

僅有部份現金支付之投資活動

	<u>110年度</u>	<u>109年度</u>
購置不動產、廠房及設備	\$ 366,974	\$ 467,538
加：期初應付設備款	82,135	270,561
期初應付票據	-	101,940
減：期末應付設備款	(65,947)	(82,135)
本期支付現金	<u>\$ 383,162</u>	<u>\$ 757,904</u>

(三十二) 來自籌資活動之負債之變動

	<u>110年</u>				
	<u>短期借款</u>	<u>應付 短期票券</u>	<u>長期借款(含一 年內到期部分)</u>	<u>租賃負債</u>	<u>來自籌資活動 之負債總額</u>
1月1日	\$ 1,098,068	\$ 169,897	\$ 2,161,690	\$ 43,137	\$ 3,472,792
籌資現金流 量之變動	(80,680)	(9,958)	30,163	(26,943)	(87,418)
其他非現金 之變動	-	-	-	31,865	31,865
12月31日	<u>\$ 1,017,388</u>	<u>\$ 159,939</u>	<u>\$ 2,191,853</u>	<u>\$ 48,059</u>	<u>\$ 3,417,239</u>

109年

	短期借款	應付 短期票券	長期借款(含一 年內到期部分)	租賃負債	來自籌資活動 之負債總額
1月1日	\$ 892,366	\$ 119,951	\$ 2,374,846	\$ 72,986	\$ 3,460,149
籌資現金流 量之變動	205,702	49,946	(213,156)	(28,041)	14,451
其他非現金 之變動	-	-	-	(1,808)	(1,808)
12月31日	<u>\$ 1,098,068</u>	<u>\$ 169,897</u>	<u>\$ 2,161,690</u>	<u>\$ 43,137</u>	<u>\$ 3,472,792</u>

七、關係人交易(一)母公司與最終控制者

本公司股份均由大眾持有，並無最終母公司及最終控制者。

(二)關係人之名稱及與本公司之關係

關係人名稱	與本公司之關係
台新藥股份有限公司	子公司
Activus Pharma Co., Ltd.	子公司
台昂生技股份有限公司	子公司
Epione Investment Cayman Limited	子公司
Epione Investment HK Limited	子公司
上海意必昂實業有限公司	子公司
安而奇股份有限公司	關聯企業
Formosa Laboratories Japan 株式會社	關聯企業
台康生技股份有限公司	其他關係人
台睿生物科技股份有限公司	其他關係人

(三)與關係人間之重大交易事項

1. 營業收入

	<u>110年度</u>	<u>109年度</u>
商品銷售：		
子公司	\$ 957	\$ 2,160
關聯企業	45,212	57,095
其他關係人	-	1,998
	<u>\$ 46,169</u>	<u>\$ 61,253</u>

商品銷售之交易價格與收款條件與非關係人並無重大差異。

	<u>110年度</u>	<u>109年度</u>
勞務銷售：		
子公司	\$ 40,164	\$ 30,466
其他關係人	9,019	1,970
	<u>\$ 49,183</u>	<u>\$ 32,436</u>

本公司受託研究開發原料藥之製程及研究方法，無相同類型交易可供參考，故價款無法與一般客戶比較，係由雙方議定之；收款條件與一般交易並無重大差異。

2. 應收帳款

	<u>110年12月31日</u>	<u>109年12月31日</u>
子公司	\$ 6,654	\$ 3,594
關聯企業	11,013	14,128
其他關係人	1,323	357
備抵損失	(4)	(5)
	<u>\$ 18,986</u>	<u>\$ 18,074</u>

應收關係人款項係來自銷售商品及勞務交易，除部分勞務收入係依完工百分比自行認列外，銷貨交易之款項於銷貨日後 30~90 日到期。該應收款項並無抵押及附息。

3. 其他收入及其他應收款

	<u>110年12月31日</u>	<u>109年12月31日</u>
應收資金融通款(註1)	\$ -	\$ 2,763
其他應收款(註2)		
子公司	658	195
關聯企業	17	11
	<u>\$ 675</u>	<u>\$ 2,969</u>

註 1：請詳下述第 4 點說明。

註 2：其他應收款項係提供行政資源管理之服務，收款條件係由雙方協商並按約定期間收款。本公司於民國 110 年及 109 年度認列對子公司

及關聯企業其他收入分別為\$1,555、\$52及\$1,544、\$46。

4. 資金貸與關係人

對關係人放款

	110年度				
	最高餘額	期末餘額	利率	利息收入總額	期末應收利息
Formosa Laboratories					
Japan 株式會社	\$ 2,786	\$ -	1.50%	\$ 34	\$ -
109年度					
	最高餘額	期末餘額	利率	利息收入總額	期末應收利息
Formosa Laboratories					
Japan 株式會社	\$ 2,763	\$ 2,763	1.50%	\$ 37	\$ -

(四) 主要管理階層薪酬資訊

	110年度	109年度
薪資及其他短期員工福利	\$ 67,344	\$ 44,807
退職後福利	1,188	1,062
	\$ 68,532	\$ 45,869

八、質押之資產

本公司之資產提供擔保明細如下：

資產項目	帳面價值		擔保用途
	110年12月31日	109年12月31日	
定期存款(表列「按攤銷後成本 衡量之金融資產—流動」)	\$ -	\$ 20,000	擔保提存款
透過損益按公允價值衡量之金 融	557,500	177,515	短期借款擔保
土地	655,950	655,950	短期借款擔保及 中長期借款額度擔保
房屋及建築	1,024,440	1,000,771	"
機器設備	187,663	205,935	中長期借款額度擔保
污染防治設備	6,414	7,289	"
未完工程及待驗設備	902,694	534,543	"
存出保證金(帳列「其他非流動 資產」)	2,271	10,346	履約保證金
	\$ 3,336,932	\$ 2,612,349	

九、重大或有負債及未認列之合約承諾

承諾事項

已簽約但尚未發生之資本支出

	110年12月31日	109年12月31日
不動產、廠房及設備	\$ 280,414	\$ 269,396

十、重大之災害損失

無此情形。

十一、重大之期後事項

- (一)本公司民國 110 年度盈餘分派案請詳附註六(十九)6.說明。
- (二)本公司經民國 111 年 3 月 10 日董事會通過擬以新台幣 2,000 萬元為上限，參與心誠鎂行動醫電股份有限公司現金增資案。
- (三)子公司台新藥股份有限公司為充實營運資金，於民國 111 年 3 月 9 日董事會通過辦理本現金增資案，本公司另經民國 111 年 3 月 10 日董事會通過以不低於持股比例 46.16%之原則參與其未來一年內之現金增資相關事宜。

十二、其他

(一)資本管理

本公司之資本管理目標，係為保障公司能維持最佳資本結構以降低資金成本，並為股東提供報酬。為維持最佳資本結構，本公司可能會調整支付予股東之股利金額、發行新股或可轉換公司債。本公司利用負債資本比率以監控其資本，該比率係按債務淨額除以資本總額計算。債務淨額之計算為總借款（包括短期借款、應付短期票券、應付公司債及長期借款(含一年內到期部分)扣除現金及約當現金。資本總額之計算為個體資產負債表所列報之「權益」加上債務淨額。

本公司於民國 110 年之策略維持與民國 109 年相同，均係致力將負債資本比率維持於一定比率之間。於民國 110 年及 109 年 12 月 31 日，本公司之負債資本比率如下：

	<u>110年12月31日</u>	<u>109年12月31日</u>
總借款	\$ 3,369,180	\$ 4,123,754
減：現金及約當現金	(505,438)	(527,285)
債務淨額	2,863,742	3,596,469
總權益	7,395,230	5,205,073
總資本	<u>\$ 10,258,972</u>	<u>\$ 8,801,542</u>
負債資本比率	<u>27.91%</u>	<u>40.86%</u>

(二) 金融工具

1. 金融工具之種類

	<u>110年12月31日</u>	<u>109年12月31日</u>
<u>金融資產</u>		
透過損益按公允價值衡量之 金融資產		
強制透過損益按公允價值 衡量之金融資產	\$ 2,322,091	\$ 997,351
透過其他綜合損益按公允價 值衡量之金融資產		
選擇指定之權益工具投資	\$ 114,962	\$ 58,990
按攤銷後成本衡量之金融資產		
現金及約當現金	\$ 505,438	\$ 527,285
攤銷後成本衡量之金融資產	-	20,000
應收票據及帳款(含關係人)	780,427	762,820
其他應收款(含關係人)	29,309	21,767
存出保證金(表列「其他非 流動資產」)	4,633	12,678
	<u>\$ 1,319,807</u>	<u>\$ 1,344,550</u>
<u>金融負債</u>		
按攤銷後成本衡量之金融負債		
短期借款	\$ 1,017,388	\$ 1,098,068
應付短期票券	159,939	169,897
應付票據及帳款	204,054	208,138
其他應付款	528,374	402,223
應付公司債(包含一年或一 營業週期內到期)	-	694,099
長期借款(包含一年或一 營業週期內到期)	2,191,853	2,161,690
	<u>\$ 4,101,608</u>	<u>\$ 4,734,115</u>
租賃負債(包含一年或一 營業週期內到期)	\$ 48,059	\$ 43,137

2. 風險管理政策

本公司日常營運受多項財務風險之影響，包含市場風險(包括匯率風險、利率風險及價格風險)、信用風險及流動性風險。本公司整體風險管理政策著重於金融市場的不可預測事項，並尋求可降低對本公司財務狀況及財務績效之潛在不利影響。

3. 重大財務風險之性質及程度

(1) 市場風險

匯率風險

- A. 本公司係跨國營運，因此受相對與本公司功能性貨幣不同的交易所產生之匯率風險，主要為美元及歐元。相關匯率風險來自未來之商業交易及已認列之資產與負債。
- B. 本公司管理階層已訂定政策，規定公司內各單位管理相對其功能性貨幣之匯率風險。公司內各單位應透過公司財務部就其整體匯率風險進行避險。匯率風險的衡量是透過高度很有可能產生之美元及歐元支出的預期交易，採用遠期外匯合約以減少匯率波動對於預期購買存貨成本之影響。
- C. 本公司從事之業務涉及若干非功能性貨幣，故受匯率波動之影響，具重大匯率波動影響之外幣資產及負債資訊如下：

110年12月31日

	<u>外幣(仟元)</u>	<u>匯率</u>	<u>帳面金額</u> <u>新台幣</u>
(外幣:功能性貨幣)			
<u>金融資產</u>			
<u>貨幣性項目</u>			
美金：新台幣	\$ 27,477	27.68	\$ 760,563
<u>非貨幣性項目</u>			
美金：新台幣	3,065	27.68	84,850
歐元：新台幣	3,671	31.32	114,962
<u>金融負債</u>			
<u>貨幣性項目</u>			
美金：新台幣	9,407	27.68	260,386

109年12月31日

	109年12月31日		帳面金額
	外幣(仟元)	匯率	新台幣
(外幣:功能性貨幣)			
<u>金融資產</u>			
<u>貨幣性項目</u>			
美金:新台幣	\$ 30,266	28.48	\$ 861,976
<u>非貨幣性項目</u>			
美金:新台幣	4,089	28.48	116,441
歐元:新台幣	1,684	35.02	58,990
<u>金融負債</u>			
<u>貨幣性項目</u>			
美金:新台幣	6,898	28.48	196,455

D. 本公司貨幣性項目因匯率波動具重大影響於民國110年及109年度認列之外幣兌換(損)益彙總金額分別為(\$10,832)及(\$48,828)。

E. 本公司因重大匯率波動影響之外幣市場風險分析如下：

	110年度		
	敏感度分析		
	變動幅度	影響損益	影響其他綜合損益
(外幣:功能性貨幣)			
<u>金融資產</u>			
<u>貨幣性項目</u>			
美金:新台幣	1%	\$ 7,606	\$ -
<u>金融負債</u>			
<u>貨幣性項目</u>			
美金:新台幣	1%	2,604	-
109年度			
敏感度分析			
變動幅度	影響損益	影響其他綜合損益	
(外幣:功能性貨幣)			
<u>金融資產</u>			
<u>貨幣性項目</u>			
美金:新台幣	1%	\$ 8,620	\$ -
<u>金融負債</u>			
<u>貨幣性項目</u>			
美金:新台幣	1%	1,965	-

價格風險

A. 本公司暴露於價格風險的權益工具，係所持有帳列於透過損益按公允價值衡量之金融資產及透過其他綜合損益按公允價值衡量之

金融資產。為管理權益工具投資之價格風險，本公司將其投資組合分散，其分散之方式係根據本公司設定之限額進行。

- B. 本公司主要投資於國內外公司發行之權益工具，此等權益工具之價格會因該投資標的未來價值之不確定性而受影響。若該等權益工具價格上升或下跌 1%，而其他所有因素維持不變之情況下，對民國 110 年及 109 年度之稅後淨利因來自透過損益按公允價值衡量之權益工具之利益或損失將分別增加或減少 \$23,221 及 \$9,974；對其他綜合損益因分類為透過其他綜合損益按公允價值衡量之權益投資之利益或損失分別增加 \$1,150 及 \$590。

現金流量及公允價值利率風險

- A. 本公司之利率風險來自應付短期票券、短期借款及長期借款。按浮動利率發行之借款使本公司承受現金流量利率風險，部分風險被按浮動利率持有之現金及約當現金抵銷。按固定利率發行之借款則使本公司承受公允價值利率風險。於民國 110 年及 109 年度，本公司按浮動利率計算之借款係以新台幣及美元計價。
- B. 於民國 110 年及 109 年度，若借款利率增加 0.1% (如自 1% 增為 1.1%)，在所有其他因素維持不變之情況下，民國 110 年及 109 年度之稅後淨利將分別減少 \$1,753 及 \$1,729，主要係因浮動利率借款導致利息費用增加。

(2) 信用風險

- A. 本公司之信用風險係因客戶或金融工具之交易對手無法履行合約義務而導致本公司財務損失之風險，主要來自交易對手無法清償按收款條件支付之應收帳款，及按攤銷後成本衡量之金融資產。
- B. 本公司依內部明定之授信政策，與每一新客戶於訂定付款及提出交貨之條款與條件前，須對其進行管理及信用風險分析。內部風險控管係透過考慮其財務狀況、過往經驗及其他因素，以評估客戶之信用品質。個別風險之限額係董事會依內部或外部之評等而制訂，並定期監控信用額度之使用。
- C. 本公司採用 IFRS 9 提供前提假設，當合約款項按約定之支付條款逾期超過 90 天，視為已發生違約。
- D. 本公司採用 IFRS 9 提供以下前提假設，作為判斷自原始認列後金融工具之信用風險是否有顯著增加之依據：
當合約款項按約定之支付條款逾期超過 30 天，視為金融資產自原始認列後信用風險已顯著增加。

- E. 本公司按客戶評等之特性將對客戶之應收帳款分組，採用簡化作法以準備矩陣滾動率法及損失率法為基礎估計預期信用損失。
- F. 本公司經追索程序後，對無法合理預期可回收金融資產之金額予以沖銷，惟本公司仍會持續進行追索之法律程序以保全債權之權利。
- G. 本公司納入台灣經濟研究院景氣觀測報告對未來前瞻性的考量調整按特定期間歷史及現時資訊所建立之損失率，以估計應收帳款的備抵損失。本公司按客戶評等劃分為優良客戶及非優良客戶，相關資訊如下：
- (A) 優良客戶之帳款依預期損失率法 0.03%估計備抵損失，民國110年12月31日及109年12月31日備抵損失分別為\$192及\$187。
- (B) 非優良客戶之帳款依準備矩陣滾動率法估計備抵損失，民國110年及109年12月31日資訊如下：

	預期損失率	帳面價值總額	備抵損失
<u>110年12月31日</u>			
未逾期	0.19%	\$ 106,136	\$ 200
逾期30天內	20.22%	12,354	2,498
逾期31-90天	46.35%~65.39%	57	27
逾期91-180天	22.77%~45.38%	5,482	2,488
逾期181天以上	22.77%	13,173	25
合計		<u>\$ 137,202</u>	<u>\$ 5,238</u>
<u>109年12月31日</u>			
未逾期	0.56%	\$ 157,949	\$ 1,832
逾期30天內	3.19%	4,422	311
逾期31-90天	20.85%~54.30%	-	-
逾期91-180天	91.52%~99.96%	-	-
逾期181天以上	100.00%	16,972	16,972
合計		<u>\$ 179,343</u>	<u>\$ 19,115</u>

- H. 本公司採簡化作法之應收帳款備抵損失變動表如下：

	110年度		
	非關係人	關係人	合計
1月1日	\$ 19,297	\$ 5	\$ 19,302
減損失迴轉	(13,871)	(1)	(13,872)
12月31日	<u>\$ 5,426</u>	<u>\$ 4</u>	<u>\$ 5,430</u>

	109年度		
	非關係人	關係人	合計
1月1日	\$ 11,280	\$ 3	\$ 11,283
減損損失提列	30,726	2	30,728
因無法收回而沖銷之款項 (22,709)	-	(22,709)
12月31日	\$ 19,297	\$ 5	\$ 19,302

民國 110 年及 109 年 12 月 31 日提列之損失中，由客戶合約產生之應收款所認列之減損損失(迴轉)分別為(\$13,872)及\$30,728。

(3)流動性風險

- A. 本公司財務部監控公司流動資金需求之預測，確保其有足夠資金得以支應營運需要。
- B. 下表係本公司之非衍生金融負債，按相關到期日予以分組，非衍生金融負債係依據資產負債表日至合約到期日之剩餘期間進行分析。下表所揭露之合約現金流量係未折現之金額。

非衍生金融負債：

110年12月31日	短於1年	1至2年	2至3年	3年以上
短期借款	\$ 1,018,486	\$ -	\$ -	\$ -
應付短期票券	159,939	-	-	-
應付票據	1,636	-	-	-
應付帳款	202,418	-	-	-
其他應付款	528,374	-	-	-
租賃負債(含一年內到期部分)	25,484	14,196	7,893	1,297
長期借款(含一年內到期部分)	313,290	1,251,412	432,775	250,855
	<u>\$ 2,249,627</u>	<u>\$ 1,265,608</u>	<u>\$ 440,668</u>	<u>\$ 252,152</u>

非衍生金融負債：

109年12月31日	短於1年	1至2年	2至3年	3年以上
短期借款	\$ 1,099,514	\$ -	\$ -	\$ -
應付短期票券	169,897	-	-	-
應付帳款	208,138	-	-	-
其他應付款	402,223	-	-	-
租賃負債(含一年內到期部分)	23,800	12,181	4,824	3,173
應付公司債(含一年內到期部分)	694,099	-	-	-
長期借款(含一年內到期部分)	342,969	825,846	618,027	439,004
	<u>\$ 2,940,640</u>	<u>\$ 838,027</u>	<u>\$ 622,851</u>	<u>\$ 442,177</u>

(三)公允價值資訊

1. 為衡量金融及非金融工具之公允價值所採用評價技術的各等級定義如下：

第一等級：企業於衡量日可取得之相同資產或負債於活絡市場之報價（未經調整）。活絡市場係指有充分頻率及數量之資產或負債交易發生，以在持續基礎上提供定價資訊之市場。

第二等級：資產或負債直接或間接之可觀察輸入值，但包括於第一等級之報價者除外。

第三等級：資產或負債之不可觀察輸入值。

2. 本公司非以公允價值衡量之金融工具包括現金及約當現金、合約資產、應收票據、應收帳款(含關係人)、其他應收款(含關係人)、短期借款、應付短期票券、應付票據、應付帳款、其他應付款、應付公司債及長期借款(含一年內到期部分)的帳面金額係公允價值之合理近似值。

3. 以公允價值衡量之金融及非金融工具，本公司依資產及負債之性質、特性及風險及公允價值等級之基礎分類，相關資訊如下：

(1)本公司依資產及負債之性質分類，相關資訊如下：

110年12月31日	第一等級	第二等級	第三等級	合計
資產				
<u>重複性公允價值</u>				
透過損益按公允價值				
衡量之金融資產				
權益證券	\$ 2,322,091	\$ -	\$ -	\$ 2,322,091
透過其他綜合損益按公允				
價值衡量之金融資產				
權益證券	-	-	114,962	114,962
合計	<u>\$ 2,322,091</u>	<u>\$ -</u>	<u>\$114,962</u>	<u>\$ 2,437,053</u>
109年12月31日	第一等級	第二等級	第三等級	合計
資產				
<u>重複性公允價值</u>				
透過損益按公允價值				
衡量之金融資產				
權益證券	\$ 849,340	\$142,390	\$ 5,131	\$ 996,861
可轉換公司債之贖回權	-	-	490	490
透過其他綜合損益按公允				
價值衡量之金融資產				
權益證券	-	-	58,990	58,990
合計	<u>\$ 849,340</u>	<u>\$142,390</u>	<u>\$ 64,611</u>	<u>\$1,056,341</u>

(2)本公司用以衡量公允價值所使用之方法及假設說明如下：

A.本公司採用市場報價作為公允價輸入值(即第一等級)者，上市/上櫃/興櫃公司股票係依據市場報價之收盤價評估。

B.除上述有活絡市場之金融工具外，其餘金融工具之公允價值係以評價技術取得。本公司所投資之部分上市櫃股票因受閉鎖期限制，其公允價值係基於相同但未受限商品之活絡市場公開報價，再適當調整受限影響，並以資產負債表日可取得之市場資訊運用模型計算而得。

4.民國109年度，本公司所投資之部分上市櫃股票因受閉鎖期限制，因此本公司於該事件發生當月底將所採用之公允價值自第一等級移轉至第二等級；截至民國110年12月31日，前述受閉鎖期限制之股票因閉鎖期已屆滿，故自第二等級移轉至第一等級。

5.下表列示民國110年及109年度第三等級之變動：

	權益證券及衍生工具	
	110年	109年
1月1日	\$ 64,611	\$ 27,163
認列於當期損益	(5,621)	(7,985)
認列於其他綜合損益之 利益或損失	55,972	3,456
本期取得	-	41,977
12月31日	<u>\$ 114,962</u>	<u>\$ 64,611</u>

6.本公司對於公允價值歸類於第三等級之評價流程係由財務部門負責進行金融工具之獨立公允價值驗證，藉獨立來源資料使評價結果貼近市場狀態，並定期覆核，以確保評價結果係屬合理。

7.有關第三等級公允價值衡量項目所使用評價模型之重大不可觀察輸入值之量化資訊如下：

	110年12月31日	重大不可觀	區間	輸入值與	
	公允價值	察輸入值	(加權平均)	公允價值關係	
非衍生權益工具：					
非上市上櫃公司股票	\$ <u>114,962</u>	最近一次非活絡市場之交易價格	不適用	-	不適用

	109年12月31日		重大不可觀	區間	輸入值與
	公允價值	評價技術	察輸入值	(加權平均)	公允價值關係
非衍生權益工具：					
非上市上櫃公司股票	\$ 64,121	可類比上市 上櫃公司法	股價淨值比	2.13-9.09 (5.25)	乘數越高， 公允價值越高
衍生工具：					
可轉換公司債之 贖回權	\$ 490	二元樹評價 模型	股價波動率	55.54% (55.54%)	股價波動率越高， 公允價值愈高

8. 本公司經審慎評估選擇採用之評價模型及評價參數，惟當使用不同之評價模型或評價參數可能導致評價之結果不同。針對分類為第三等級之金融資產及金融負債，若評價參數變動，則對本期損益或其他綜合損益之影響如下：

110年12月31日：無此情形。

		109年12月31日				
		認列於損益		認列於其他綜合損益		
	輸入值	變動	有利變動	不利變動	有利變動	不利變動
金融資產						
權益工具	股價淨值比	±1%	\$ 51	(\$ 51)	\$ 590	(\$ 590)
衍生工具	股價波動率	±1%	5	(5)	-	-
合計			\$ 56	(\$ 56)	\$ 590	(\$ 590)

十三、附註揭露事項

(一)重大交易事項相關資訊

1. 資金貸與他人：請詳附表一。
2. 為他人背書保證：無。
3. 期末持有有價證券情形（不包含投資子公司、關聯企業及合資控制部分）：請詳附表二。
4. 累積買進或賣出同一有價證券之金額達新台幣三億元或實收資本額百分之二十以上：無。
5. 取得不動產之金額達新台幣三億元或實收資本額百分之二十以上：無此情形。
6. 處分不動產之金額達新台幣三億元或實收資本額百分之二十以上：無。
7. 與關係人進、銷貨之金額達新台幣一億元或實收資本額百分之二十以上：無。
8. 應收關係人款項達新台幣一億元或實收資本額百分之二十以上：無。
9. 從事衍生工具交易：請詳附註六(二)。

10. 母公司與子公司及各子公司間之業務關係及重要交易往來情形及金額：請詳附表三。

(二) 轉投資事業相關資訊

被投資公司名稱、所在地區等相關資訊（不包含大陸被投資公司）：請詳附表四。

(三) 大陸投資資訊

1. 基本資料：請詳附表五。

2. 直接或間接經由第三地區事業與轉投資大陸之被投資公司所發生之重大交易事項：無。

(四) 主要股東資訊

主要股東資訊：請詳附表六。

十四、部門資訊

依證券發行人財務報告編製準則第 22 條規定，個體財務報告得免編製 IFRS8 規範之部門資訊。

台耀化學股份有限公司
現金明細表
民國 110 年 12 月 31 日

單位：新台幣仟元

項 目	摘 要	金 額	備 註
零用金及庫存現金		\$ 521	
活期存款-新台幣		383,379	
活期存款-外幣	美金\$ 4,360,214(註) 匯率27.68	120,691	
	歐元\$ 9,080(註) 匯率31.32	284	
	港幣\$ 158,555(註) 匯率3.55	<u>563</u>	
		<u>\$ 505,438</u>	

註：外幣數額係以單位元列示。

台耀化學股份有限公司
應收帳款明細表
民國 110 年 12 月 31 日

單位：新台幣仟元

<u>客 戶 名 稱</u>	<u>金 額</u>	<u>備 註</u>
甲客戶	\$ 121,336	
乙客戶	94,164	
丙客戶	56,097	
其他	<u>492,684</u>	每一零星客戶餘額均未超過本科目餘額5%
	764,281	
減：備抵呆帳	(<u>5,426</u>)	
	<u>\$ 758,855</u>	

註：因本公司與該客戶有契約約定不得揭露客戶名稱，故以代號為之。

台耀化學股份有限公司
存貨明細表
民國 110 年 12 月 31 日

單位：新台幣仟元

項 目	金 額		備 註
	成 本	市 價	
商品	\$ 12,827	\$ 16,907	淨變現價值
製成品	852,594	1,851,641	"
在製品	518,519	1,619,256	"
原物料	562,742	698,364	重置成本
	1,946,682		
減：備抵跌價及呆滯損失	(307,485)		
	<u>\$ 1,639,197</u>		

台耀化學股份有限公司
透過損益按公允價值衡量之金融資產明細表
民國 110 年 12 月 31 日

單位：新台幣仟元

金融工具名稱	摘要	股數	取得成本	公允價值		備註
				單價(註)	總額	
上市櫃公司股票						
台康生技股份有限公司	普通股	18,855,818	\$ 625,867	111.50	\$ 2,102,424	
東曜藥業股份有限公司	普通股	5,299,100	52,940	15.16	80,334	
興櫃公司股票						
台睿生物科技股份有限公司	普通股	2,622,000	71,907	53.14	139,333	
非上市櫃、興櫃股票						
AG Global Inc.	特別股	1,041,666	35,340	-	-	
			<u>\$ 786,054</u>		<u>\$ 2,322,091</u>	

(註)為新台幣元。

台耀化學股份有限公司

採用權益法之投資變動明細表

民國110年1月1日至12月31日

單位：新台幣仟元

名稱	期初餘額		本期增加		本期減少		期末餘額		市價或股權淨值		提供擔保 或質押情形
	股數 (註1)	金額	股數 (註1)	金額 (註2)	股數	金額 (註3)	股數 (註1)	持 股 比 例 (%)	單 價 (註4)	總 價	
台新藥股份有限公司	42,913	\$ 114,902	3,168	\$ 76,032	-	(\$ 24,587)	46,081	46.63	\$ 3.61	\$ 166,347	無
台昂生技股份有限公司	4,000	10,301	-	3,156	-	-	4,000	100	3.36	13,457	"
安而奇股份有限公司	272	1,239	-	-	-	(445)	272	45	2.92	794	"
Epione Investment	160	1,340	124	3,474	-	(298)	284	100	15.90	4,516	"
Cayman Limited											
Formosa Laboratories Japan株式會社		(1,431)		9,617		(867)	-	40	18,297.18	7,319	"
轉列其他非流動負債		126,351		\$ 92,279		(\$ 26,197)				192,433	
		<u>1,431</u>		<u>92,279</u>		<u>(\$ 26,197)</u>				<u>192,433</u>	
		<u>\$ 127,782</u>								<u>\$ 192,433</u>	

註1：股數為仟股。

註2：本期增加數係本期新增之投資、採權益法評價認列之投資利益及依權益法認列之累積換算調整數。

註3：本期減少數係本期採權益法評價認列之投資損失、認列對子公司所有權益變動、依權益法認列之累積換算調整數、收取現金股利及順流交易已(未)實現損益調整。

註4：新台幣元。

台耀化學股份有限公司
不動產、廠房及設備成本、累計折舊及減損變動明細表
民國110年1月1日至12月31日

單位：新台幣仟元

請詳附註六(八)之揭露。

台耀化學股份有限公司

短期借款明細表

民國 110 年 12 月 31 日

單位：新台幣千元

債權人	摘要	期末餘額	借款期間	利率區間	融資額度	抵押或擔保	備註
板信商業銀行	進出口融資	\$ 16,410	110.12.30~111.03.30	1.05%	\$ 56,000	無	
第一銀行南崁分行	信用借款	300,000	110.12.09~111.01.07	1.10%	300,000	"	
"	進出口融資	109,052	110.09.09~111.06.26	1%~1.15%	188,500	"	
彰化銀行桃園分行	"	62,280	110.10.18~111.02.18	1.12%~1.19%	84,000	"	
華南銀行南崁分行	信用借款	100,000	110.10.29~111.01.27	1.04%	100,000	"	
王道銀行營業部	"	50,000	110.10.28~111.01.26	1.15%	100,000	"	
玉山銀行桃園企金中心	"	60,000	110.12.21~111.01.21	1.05%	100,000	"	
台新銀行建北分行	"	100,000	110.12.09~111.01.07	1.09%	100,000	"	
中國信託桃園分行	"	50,000	110.12.09~111.03.09	1.07%	100,000	"	
星展銀行	進出口融資	9,646	110.11.23~111.03.23	1.00%	120,000	"	
國泰世華新竹分行	信用借款	50,000	110.12.21~111.01.21	1.06%	50,000	"	
遠東銀行	"	60,000	110.11.29~111.02.25	1.12%	150,000	"	
新光銀行桃園分行	"	50,000	110.10.29~111.01.27	1.15%	50,000	"	
		<u>\$ 1,017,388</u>					

台耀化學股份有限公司
長期借款明細表
民國110年12月31日

單位：新台幣仟元

請詳附註六(十四)之揭露。

台耀化學股份有限公司
營業收入明細表
民國110年1月1日至12月31日

單位：新台幣仟元

項 目	金 額	備 註
銷貨收入		
膽固醇磷酸鹽結合劑	\$ 1,208,457	
維他命D衍生物	606,703	
呼吸系統用藥	198,846	
消炎止痛劑	227,123	
紫外線吸收劑	151,994	
其他	<u>589,180</u>	
合計	2,982,303	
減：銷貨退回及折讓	(<u>6,646</u>)	
	2,975,657	
勞務收入	179,341	
其他營業收入	<u>14,025</u>	
	<u>\$ 3,169,023</u>	

台耀化學股份有限公司
營業成本明細表
民國 110 年 1 月 1 日至 12 月 31 日

單位：新台幣仟元

項 目	金 額
期初商品存貨	\$ 18,159
加：本期進貨	45,350
減：期末商品存貨	(12,827)
轉列製造費用	(19)
商品報廢	(2,675)
進銷成本	47,988
期初原物料	516,188
加：本期購進原物料	898,670
部門領出轉回	59,962
減：期末原物料	(562,742)
出售原料	(7,564)
轉列製造費用	(27,425)
轉列營業費用	(11,366)
原料報廢	(7,225)
本期耗用原物料	858,498
直接人工	257,676
製造費用	1,157,108
製造成本	2,273,282
期初在製品	561,658
加：部門領出轉回	7,889
減：期末在製品	(518,520)
轉列製造費用	(3,085)
轉列營業費用	(9,840)
出售在製品	(123)
在製品報廢	(27,064)
製成品成本	2,284,197
期初製成品	720,460
加：部門領出轉回	18,938
減：期末製成品	(852,594)
轉列製造費用	(11,406)
轉列營業費用	(76,574)
製成品換貨轉出	(642)
轉列勞務成本	(23,248)
製成品報廢	(121,982)
產銷成本	1,937,149
出售原料及在製品	7,687
已出售存貨成本	\$ 1,992,824
存貨跌價及報廢損失	101,018
出售下腳收入	(1,402)
勞務成本	97,145
營業成本	\$ 2,189,585

台耀化學股份有限公司
製造費用明細表
民國 110 年 1 月 1 日至 12 月 31 日

單位：新台幣仟元

項	目	金	額	備	註
折舊費用		\$	374,398		
薪資費用			278,456		
水電瓦斯費			147,411		
消耗品			136,002		
修繕費			94,034		
其他			126,807		
			\$ 1,157,108		每一零星科目金額均未超過本科目金額5%

台耀化學股份有限公司
推銷費用明細表
民國 110 年 1 月 1 日至 12 月 31 日

單位：新台幣仟元

<u>項</u>	<u>目</u>	<u>金</u>	<u>額</u>	<u>備</u>	<u>註</u>
出口費用		\$	63,604		
佣金支出			55,049		
薪資費用			25,885		
其他			<u>26,383</u>		每一零星科目金額均未超過本科目金額5%
		\$	<u>170,921</u>		

台耀化學股份有限公司
管理費用明細表
民國 110 年 1 月 1 日至 12 月 31 日

單位：新台幣仟元

<u>項</u>	<u>目</u>	<u>金</u>	<u>額</u>	<u>備</u>	<u>註</u>
薪資費用		\$	154,844		
修繕費			17,242		
水電瓦斯費			13,257		
其他			<u>76,341</u>		每一零星科目金額均未超過本科目金額5%
		\$	<u>261,684</u>		

台耀化學股份有限公司
研究發展費用明細表
民國 110 年 1 月 1 日至 12 月 31 日

單位：新台幣仟元

<u>項</u>	<u>目</u>	<u>金</u>	<u>額</u>	<u>備</u>	<u>註</u>
薪資費用		\$	129,283		
消耗品			102,246		
折舊費用			43,201		
修繕費			23,412		
其他			53,184		每一零星科目金額均未超過本科目金額5%
		<u>\$</u>	<u>351,326</u>		

台耀化學股份有限公司
 資金貸與他人
 民國110年1月1日至12月31日

附表一

單位：新台幣仟元
 (除特別註明者外)

編號	貸出資金 之公司	貸與對象	往來項目	是否 為關 係人	本期 最高金額	期末餘額	實際動支 金額	利率區間	資金貸 與性質 (註1)	往來金額	有短期融通 資金必要之 原因	提列備抵 呆帳金額	擔保品 名稱	擔保品 價值	對個別對象 資金貸與限 額	資金貸與 總限額	備註
0	台耀化學股份有限公司	Formosa Laboratories Japan 株式會社	其他應收款-關係人	是	\$ 2,786	\$ -	\$ -	1.5%	2	\$ -	營運周轉	\$ -	無	\$ -	739,523	\$ 1,479,046	註2

註1：資金貸與性質應填列屬1. 業務往來或屬2. 有短期融通資金之必要者。

註2：本公司對外資金貸與：

- (1) 個別對象資金貸與(短期融通)限額以不超過貸出資金公司最近期財務報表淨值之10%為限
- (2) 資金貸與(短期融通)總限額以不超過貸出資金公司最近期財務報表淨值之20%為限

台耀化學股份有限公司

期末持有有價證券情形（不包含投資子公司、關聯企業及合資控制部分）

民國110年12月31日

附表二

單位：新台幣仟元
(除特別註明者外)

持有之公司	有價證券種類及名稱	與有價證券發行人之關係	帳列科目	期末				備註
				股數	帳面金額	持股比例	公允價值	
台耀化學股份有限公司	台康生技股份有限公司普通股	無	透過損益按公允價值衡量之金融資產—非流動	18,855,818	\$ 2,102,424	6.28	\$ 2,102,424	無
台耀化學股份有限公司	東曜藥業股份有限公司普通股	無	透過損益按公允價值衡量之金融資產—流動	5,299,100	80,334	0.86	80,334	無
台耀化學股份有限公司	台睿生物科技股份有限公司普通股	無	透過損益按公允價值衡量之金融資產—流動	2,622,000	139,333	2.94	139,333	無
台耀化學股份有限公司	AG Global Inc特別股	無	透過損益按公允價值衡量之金融資產—非流動	1,041,666	-	1.84	-	無
台耀化學股份有限公司	Oncometrix Biopharma, S.L. 普通股	無	透過其他綜合損益按公允價值衡量之金融資產—非流動	303,713	114,962	3.69	114,962	無
台昂生技股份有限公司	中租-KY可轉換公司債	無	透過損益按公允價值衡量之金融資產—流動	20,000	2,238	-	2,238	無

台耀化學股份有限公司
 母公司與子公司及各子公司間之業務關係及重要交易往來情形及金額

民國110年1月1日至12月31日

附表三

單位：新台幣千元
 (除特別註明者外)

編號 (註1)	交易人名稱	交易往來對象	與交易人之關係 (註2)	科目	金額(註4)	交易往來情形	
						金額(註4)	佔合併總營收或總資產 之比率 (註3)
0	台耀化學股份有限公司	台新藥股份有限公司	1	營業收入	\$ 41,121		註5 1.31
1	Activus Pharma. Co., Ltd.	台新藥股份有限公司	3	其他應收款	94,112		註6 0.78

註1：母公司及子公司相互間之業務往來資訊應分別於編號欄註明，編號之填寫方法如下：

(1). 母公司填0。
 (2). 子公司依公司別由阿拉伯數字1開始依序編號。

註2：與交易人之關係有以下三種，標示種類即可(若係母子子公司間或各子公司間之同一筆交易，則無須重複揭露。如：母公司對子公司之交易，若母公司已揭露，則子公司部分無須重複揭露)；
 子公司對子公司之交易，若其一子公司已揭露，則另一子公司無須重複揭露)：

(1). 母公司對子公司。
 (2). 子公司對母公司。
 (3). 子公司對子公司。

註3：交易往來金額佔合併總營收或總資產比率之計算，若屬資產負債項目者，以期末餘額佔合併總資產之方式計算；若屬損益項目者，以期中累積金額佔合併總營收之方式計算。

註4：上開揭露標準為達新台幣一千元以上者。惟上述關係人交易於編製合併報表時，業已沖銷。

註5：按約定交易價格及條件辦理。

註6：主係民國107年度授權交易之應收款項，由雙方議定之收款條件辦理，交易價款為\$196,928，因屬集團內事業之移轉，故未認列損益。

台耀化學股份有限公司

被投資公司名稱、所在地區等相關資訊（不包含大陸被投資公司）

民國110年11月1日至12月31日

附表四

單位：新台幣千元
(除特別註明者外)

投資公司名稱	被投資公司名稱	所在地區	主要營業項目	原始投資金額		期末持有		被投資公司本		本期認列之 投資損益	備註
				本期末	去年年底	股數	比率	帳面金額	期損益		
台耀化學股份有限公司	台新藥股份有限公司	台灣	生技新藥之研究開發	\$ 578,979	\$ 502,947	46,080,763	46.63%	\$ 166,347	(\$ 400,883)	(\$ 199,490)	
台耀化學股份有限公司	台昂生技股份有限公司	台灣	生技新藥之研究開發	40,000	40,000	4,000,000	100.00%	13,457	3,156	3,156	
台耀化學股份有限公司	安而奇股份有限公司	台灣	原材料及中間體之代理買賣	2,716	2,716	271,620	45.00%	794	(988)	(445)	
台耀化學股份有限公司	Formosa Laboratories Japan 株式會社	日本	藥品及中間體之代理買賣	1,105	1,105	400	40.00%	7,319	22,864	9,617	
台耀化學股份有限公司	Epione Investment Cayman Limited	開曼群島	藥品、化學貿易及投資事業	8,172	4,698	284,000	100.00%	4,516	(305)	(305)	
Epione Investment Cayman Limited	Epione Investment HK Limited	香港	藥品、化學貿易及投資事業	6,866	3,587	240,500	100.00%	4,352	(111)	(111)	
台新藥股份有限公司	Activus Pharma. Co., Ltd.	日本	生技新藥之研究開發	274,633	274,633	1,942	99.23%	95,593	8,755	8,332	

台耀化學股份有限公司

主要股東資訊

民國110年12月31日

附表六

主要股東名稱	股份	
	持有股數	持股比例
程正鳴	7,743,848	6.43%

註1：本表主要股東資訊係由集保公司以每季底最後一個營業日，計算股東持有公司已完成無實體登錄交付(含庫藏股)之普通股及特別股合計達百分之五以上資斗。至於公司財務報告所譚載股本與公司實際已完成無實體登錄交付股數，可能因編製計算基礎不同或有差異。

註2：上開資料如屬股東將持股交付信託，係以受託人開立信託專戶之委託人個別分戶揭示。至於股東依據證券交易法令辦理持股超過百分之十之內部人股權申報，其持股包括本人持股加計其交付信託且對信託財產具有運用決定權股份等，有關內部股權申報資料請參閱公開資訊觀測站。

台耀化學股份有限公司



董事長：程正禹



